

2021.10 – 2022.3
コースフロー / コースカリキュラム

日立製品

日立製作所のオープンミドルウェア、
プラットフォームソフトウェアなどを
扱うために必要な技術が修得できます。

<https://www.hitachi-ac.co.jp/>
日立アカデミーWebサイト

※本ガイドは2021年6月時点の内容で記載しています。最新の情報については、当社Webサイトでご確認ください。

※一部のコースは、オンライン配信での提供へ変更する場合があります。また同時に、集合研修は中止となる場合があります。

※オンライン研修または集合研修の開催時間については、当社Webサイトでご確認ください。

JP1

統合システム運用管理ソフトウェア JP1を扱うために必要となる機能や操作、設定方法等の技術が修得できます。

● JP1 製品の導入を検討する方



● JP1 統合管理製品を使用したシステムを構築・運用する方



音声有+説明文有 : 説明画面と説明文(音声あり)で学習するタイプのeラーニングです。(説明文を音声で聞くことも可能です)

音声有+説明文なし : 収録した講義画面と講師の音声で、集合研修に参加しているような臨場感ある受講ができるタイプのeラーニングです。(音声再生環境が必須です)

音声なし+説明文有 : 説明画面と説明文(音声なし)で学習するタイプのeラーニングです。(音声再生環境は不要です)

初心者におすすめ : コンピュータ未経験の方が前提知識なく学習できる当該分野の最初のコースです。



マシン実習
マシンを使用しながらの研修



グループ演習
グループ演習を中心とした研修



レクチャ
座学による研修



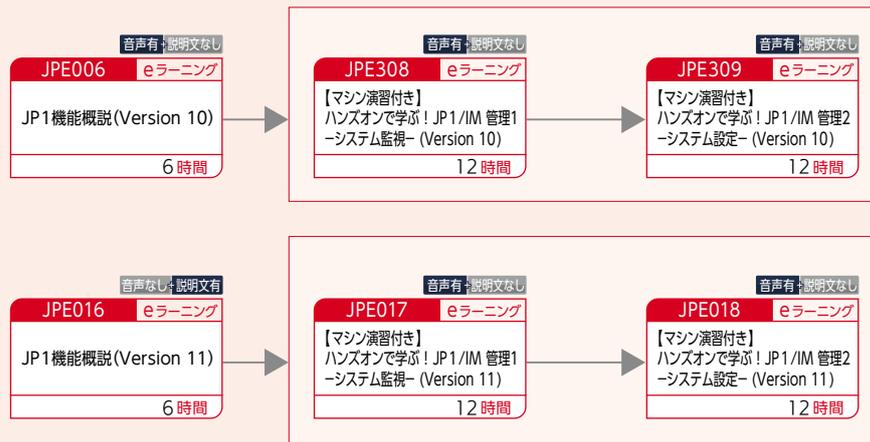
eラーニング
インターネット接続による自己学習



その他



バーチャルクラスルーム
インターネット接続によるオンライン研修



● JP1 IT運用自動化製品を使用したシステムを構築・運用する方

JPV286	マシン実習
JP1プロフェッショナル IT運用自動化	
オンライン	2日間

※ 集合研修での開催をご希望の場合はお問い合わせください。

音声有・説明文有：説明画面と説明文（音声あり）で学習するタイプのeラーニングです。（説明文を音声で聞くことも可能です）

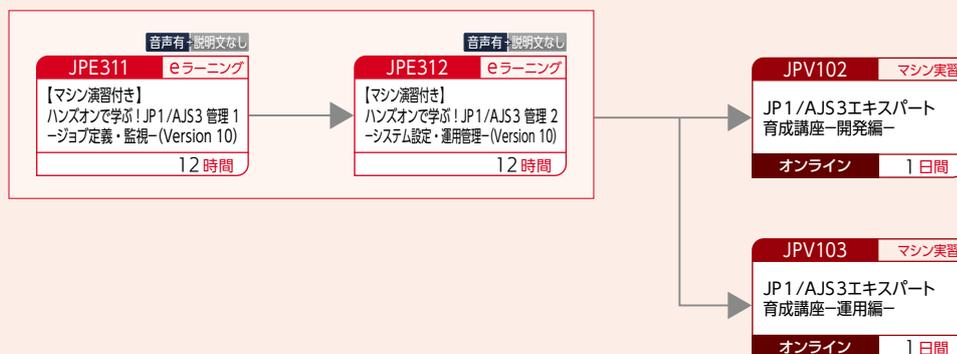
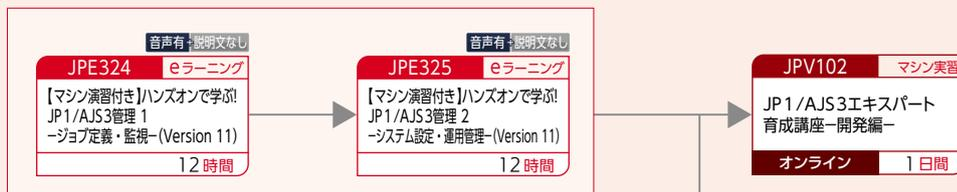
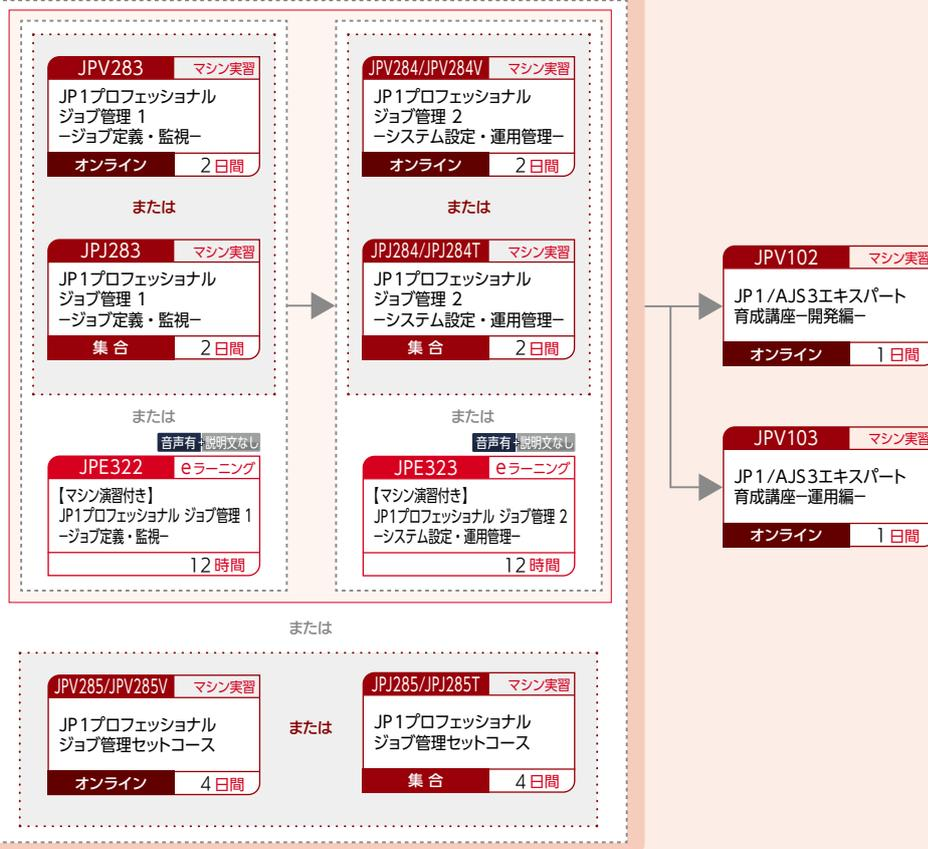
音声有・説明文なし：収録した講義画面と講師の音声で、集合研修に参加しているような臨場感ある受講ができるタイプのeラーニングです。（音声再生環境が必須です）

音声なし・説明文有：説明画面と説明文（音声なし）で学習するタイプのeラーニングです。（音声再生環境は不要です）

初心者におすすめ：コンピュータ未経験の方が前提知識なく学習できる当該分野の最初のコースです。

● JP1ジョブ管理製品を使用したシステムを構築・運用する方

JP1認定プロフェッショナル(ジョブ管理)資格対応



※ 集合研修での開催をご希望の場合はお問い合わせください。

- 音声有・説明文有** : 説明画面と説明文(音声あり)で学習するタイプのeラーニングです。(説明文を音声で聞くことも可能です)
- 音声有・説明文なし** : 収録した講義画面と講師の音声で、集合研修に参加しているような臨場感ある受講ができるタイプのeラーニングです。(音声再生環境が必須です)
- 音声なし・説明文有** : 説明画面と説明文(音声なし)で学習するタイプのeラーニングです。(音声再生環境は不要です)

初心者におすすめ : コンピュータ未経験の方が前提知識なく学習できる当該分野の最初のコースです。



マシン実習
マシンを使用しながらの
研修



グループ演習
グループ演習を中心と
した研修



レクチャ
座学による研修



eラーニング
インターネット接続による
自己学習



その他

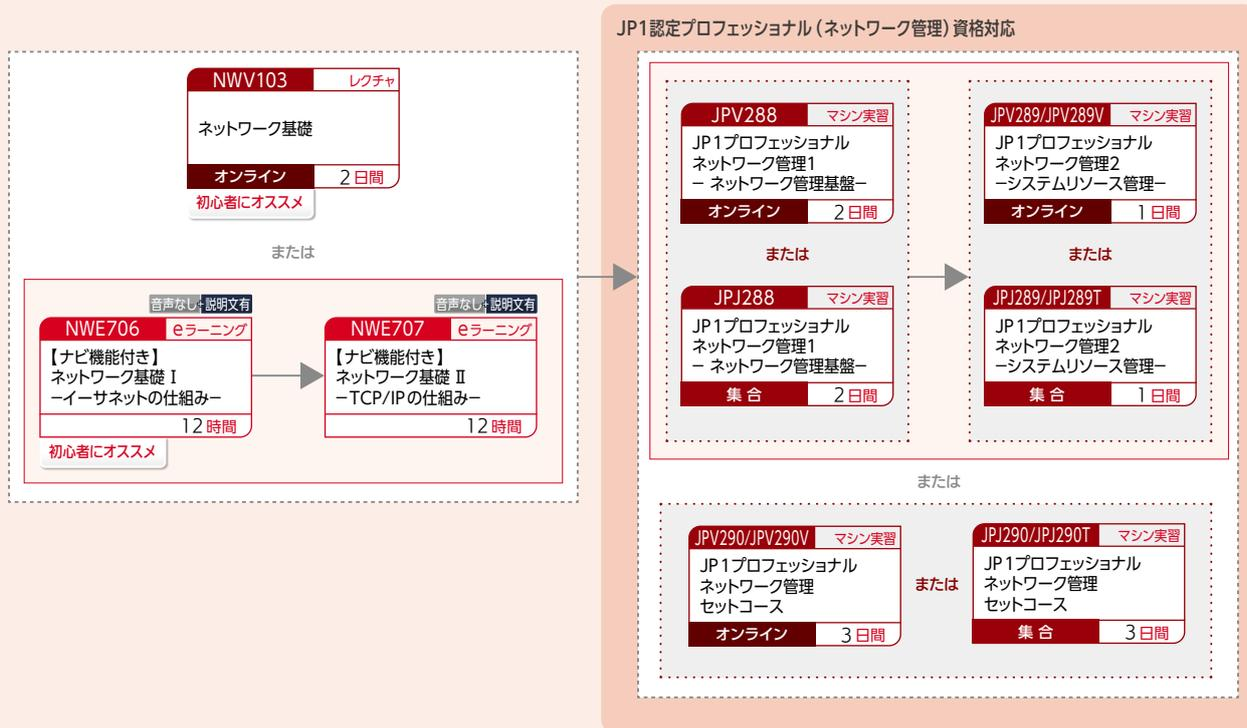


バーチャル・クラスルーム
インターネット接続による
オンライン研修

● JP1クライアント業務自動化製品を使用したシステムを構築・運用する方

JPV303	マシン実習
JP1プロフェッショナル ジョブ管理 -クライアント業務自動化-	
オンライン	1日間

● JP1ネットワーク管理製品を使用したシステムを構築・運用する方






※ 集合研修での開催をご希望の場合はお問い合わせください。

音声有+説明文有 : 説明画面と説明文(音声あり)で学習するタイプのeラーニングです。(説明文を音声で聞くことも可能です)

音声有+説明文なし : 収録した講義画面と講師の音声で、集合研修に参加しているような臨場感ある受講ができるタイプのeラーニングです。(音声再生環境が必須です)

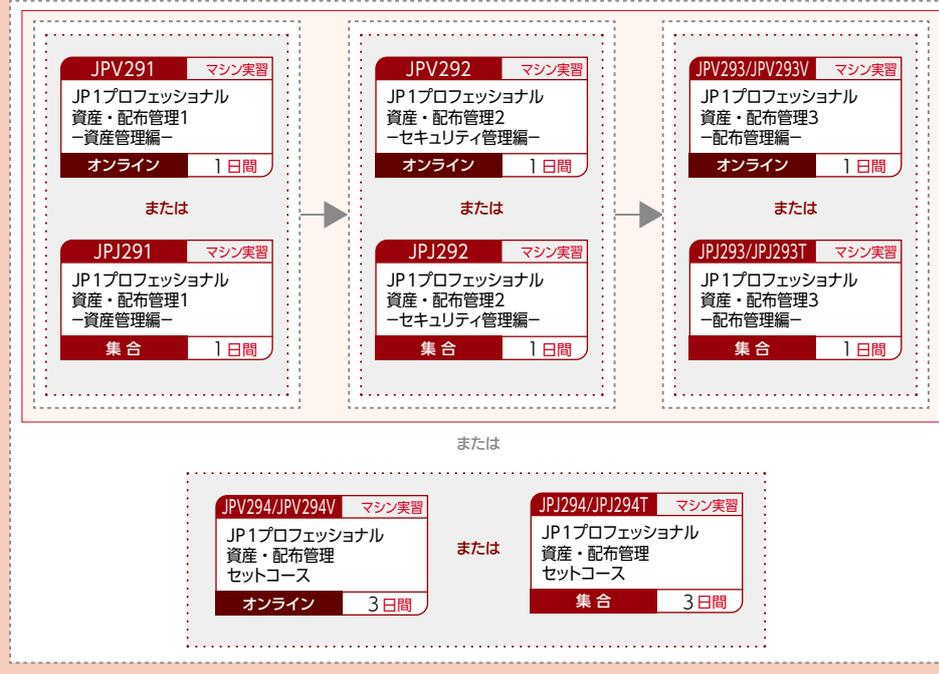
音声なし+説明文有 : 説明画面と説明文(音声なし)で学習するタイプのeラーニングです。(音声再生環境は不要です)

初心者におすすめ : コンピュータ未経験の方が前提知識なく学習できる当該分野の最初のコースです。



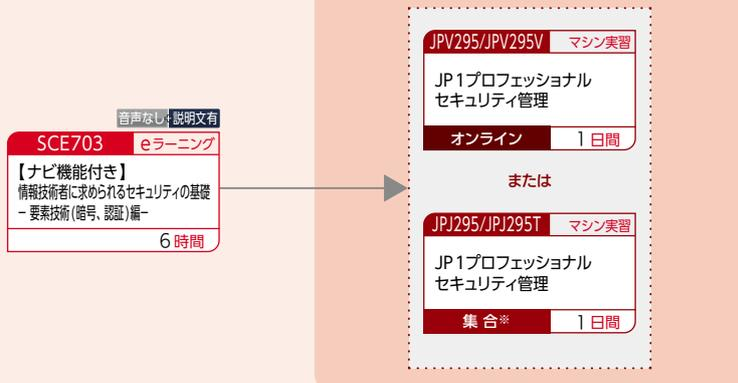
● JP1 資産・配布管理製品を使用したシステムを構築・運用する方

JP1認定プロフェッショナル(資産・配布管理) 資格対応



● JP1 セキュリティ管理製品を使用したシステムを構築・運用する方

JP1認定プロフェッショナル(セキュリティ管理) 資格対応



※ 集合研修での開催をご希望の場合はお問い合わせください。

音声有; 説明文有 : 説明画面と説明文(音声あり)で学習するタイプのeラーニングです。(説明文を音声で聞くことも可能です)

音声有; 説明文なし : 収録した講義画面と講師の音声で、集合研修に参加しているような臨場感ある受講ができるタイプのeラーニングです。(音声再生環境が必須です)

音声なし; 説明文有 : 説明画面と説明文(音声なし)で学習するタイプのeラーニングです。(音声再生環境は不要です)

初心者におすすめ : コンピュータ未経験の方が前提知識なく学習できる当該分野の最初のコースです。

● JP1パフォーマンス管理製品を使用したシステムを構築・運用する方

JP1認定プロフェッショナル(パフォーマンス管理)資格対応

JPV282/JPV282V	マシン実習
JP1プロフェッショナル パフォーマンス管理	
オンライン	2日間
または	
JPJ282/JPJ282T	マシン実習
JP1プロフェッショナル パフォーマンス管理	
集合	2日間
または	
JPE328	eラーニング
【マシン演習付き】 JP1プロフェッショナル パフォーマンス管理	
12時間	

JPE310	eラーニング
【マシン演習付き】 ハンズオンで学ぶ！ JP1/PFM (Version 10)	
12時間	

JPE019	eラーニング
【マシン演習付き】 ハンズオンで学ぶ！ JP1/PFM (Version 11)	
12時間	

● JP1バックアップ管理製品を使用したシステムを構築・運用する方

JP1認定プロフェッショナル(バックアップ管理)資格対応

JPV287/JPV287V	マシン実習
JP1プロフェッショナル バックアップ管理	
オンライン	1日間
または	
JPJ287/JPJ287T	マシン実習
JP1プロフェッショナル バックアップ管理	
集合*	1日間

● JP1の販売に携わる方

JPV302	レクチャ
【日立パートナー様 限定コース】 JP1セールスコーディネーター	
オンライン	1日間

※ 集合研修での開催をご希望の場合はお問い合わせください。

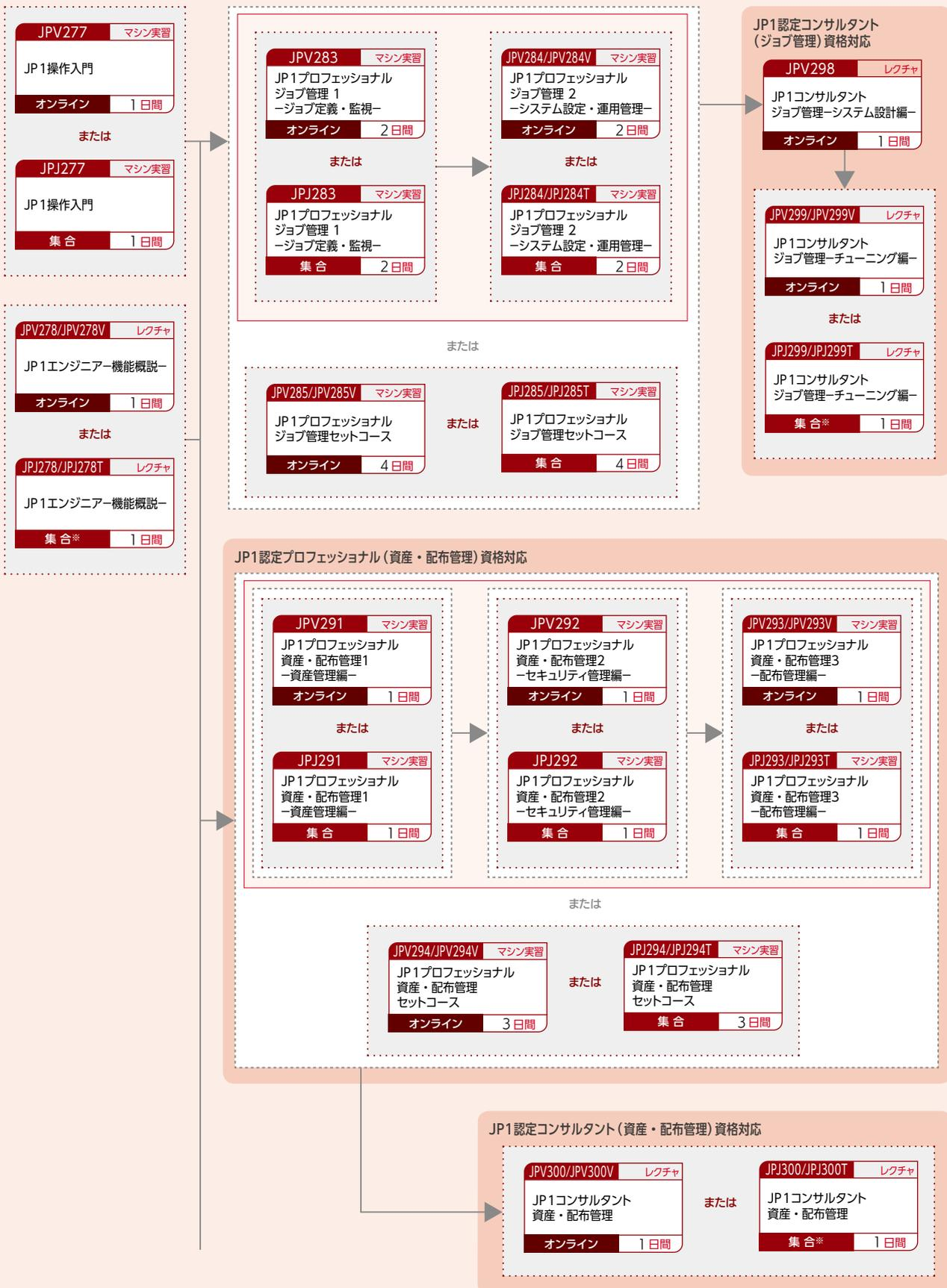
音声有+説明文有：説明画面と説明文（音声あり）で学習するタイプのeラーニングです。（説明文を音声で聞くことも可能です）

音声有+説明文なし：収録した講義画面と講師の音声で、集合研修に参加しているような臨場感ある受講ができるタイプのeラーニングです。（音声再生環境が必須です）

音声なし+説明文有：説明画面と説明文（音声なし）で学習するタイプのeラーニングです。（音声再生環境は不要です）

初心者におすすめ：コンピュータ未経験の方が前提知識なく学習できる当該分野の最初のコースです。

● JP1の各カテゴリ製品のシステム設計をする方



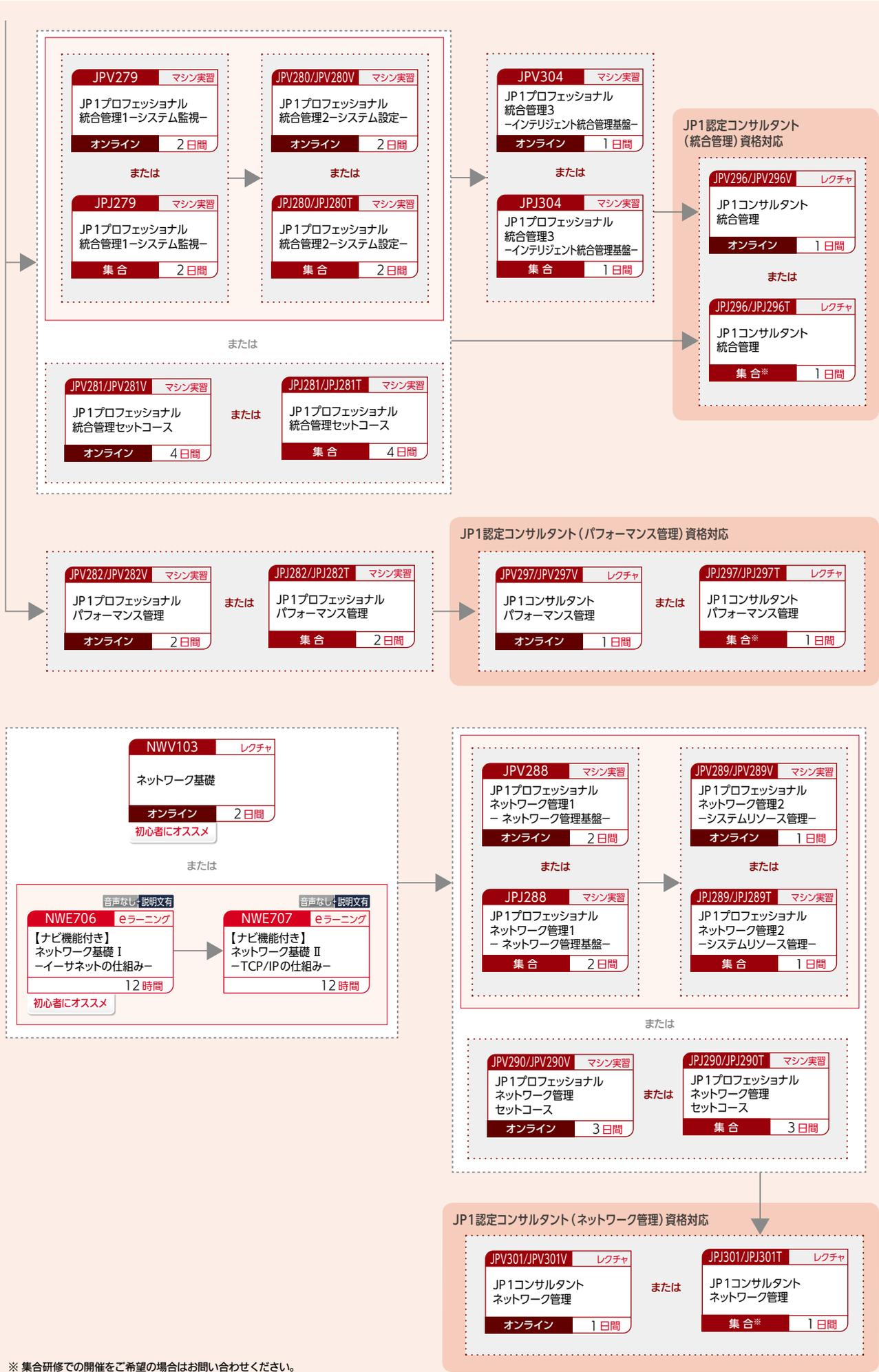
※ 集合研修での開催をご希望の場合はお問い合わせください。

音声有+説明文有：説明画面と説明文（音声あり）で学習するタイプのeラーニングです。（説明文を音声で聞くことも可能です）

音声有+説明文なし：収録した講義画面と講師の音声で、集合研修に参加しているような臨場感ある受講ができるタイプのeラーニングです。（音声再生環境が必須です）

音声なし+説明文有：説明画面と説明文（音声なし）で学習するタイプのeラーニングです。（音声再生環境は不要です）

初心者におすすめ：コンピュータ未経験の方が前提知識なく学習できる当該分野の最初のコースです。



※ 集合研修での開催をご希望の場合はお問い合わせください。



マシ実習
マシンを使用しながらの
研修



グループ演習
グループ演習を中心と
した研修



レクチャ
座学による研修



eラーニング
インターネット接続による
自己学習



その他



バーチャルクラスルーム
インターネット接続による
オンライン研修

日立ITプラットフォーム技術者資格認定制度 — オープンミドルウェア編

日立ITプラットフォーム技術者資格認定制度(オープンミドルウェア編)は、JP1製品を対象に、一定以上のスキルを有する技術者を日立が認定する制度です。セールスからシステム構築・運用、アプリケーション開発まで目的ごと、さらにレベルごとに資格を設け、「試験」により、厳格・公正な評価基準でそのスキルレベルを認定します。

資格取得をサポート

試験合格をサポートする学習コース「講座」もご用意しております。講座は、試験に準拠した内容となっており、かつ高度な知識やノウハウを体系的・効率的に学べる、と大変好評をいただいております。

信頼と安心の技術者資格認定

資格取得者は、そのスキルレベルを客観的に示すことができ、日立オープンミドルウェア各製品をご利用いただくお客さま、ソリューションやサービスを提供する方々から高い信頼と評価を得ることができます。また、人材育成や技術者のテクニカルスキルをはかる尺度としても活用できます。

資格取得者の特典

日立ITプラットフォーム技術者資格認定制度では、資格取得者に対して専用のWebサイトをご用意し、資格のバージョンアップや継続してスキルアップを図るための技術情報をご提供しております。(ご希望の方にはメールでもご案内しております。)

また、認定証や名刺に貼ってご利用いただける認定ロゴシールや印刷して使用できるロゴも資格者専用の会員サイトにてご提供しております。

<受験にあたってのお願い>

- ・受験当日は、ご本人を確認できる顔写真付き証明書(免許証、従業員証、パスポートなど)を忘れずにご持参ください。ご持参いただかない場合は、受験が無効になることがありますので、ご注意ください。
- ・認定試験はマークシート方式のため、鉛筆またはシャープペンシル、プラスチック製消しゴムをご持参ください。
- ・試験付コースをお申し込みの場合は、お申し込みの情報を日立オープンミドルウェア技術者認定センターに提供いたします。

JP1 技術者資格認定試験一覧

試験名	試験内容	認定基準	試験時間
JP1認定エンジニア	試験問題20問	70%以上正解	40分
JP1認定プロフェッショナル (各カテゴリ別認定)	試験問題30問	70%以上正解	60分
<ul style="list-style-type: none"> ・統括管理 ・資産・配布管理 ・ネットワーク管理 ・パフォーマンス管理 ・セキュリティ管理 ・バックアップ管理 ・ジョブ管理 			
JP1認定コンサルタント (各カテゴリ別認定)	試験問題30問	70%以上正解	60分
<ul style="list-style-type: none"> ・統括管理 ・資産・配布管理 ・パフォーマンス管理 ・ネットワーク管理 ・ジョブ管理 			
JP1認定セールスコーディネーター [※]	試験問題20問	70%以上正解	30分

CBT CBT試験サービス会社で受験できる試験 **日立** 当社で研修とともに受験できる試験

※日立パートナー様のみ受験可能です。

資格認定試験は、(株)日立製作所が提供するものです。

運営は、(株)日立アカデミーおよびCBT試験サービス会社に委託しています。

※受験可能なCBT試験サービス会社は下記のWebサイトでお確かめください。



日立ITプラットフォーム技術者資格認定制度サイト ▶▶ JP1 <http://www.hitachi.co.jp/Prod/comp/soft1/jp1/event/cert/index.html>

● JP1 技術者資格認定制度の詳細・最新情報について

<http://www.hitachi.co.jp/products/it/cert/middleware/index.html>

● (株)日立製作所 サービスプラットフォーム事業本部 日立オープンミドルウェア技術者認定センター お問い合わせ窓口

https://www.8.hitachi.co.jp/inquiry/it/soft/cert_contact/form.jsp



JP1技術者資格認定制度（Version 12対応）

※ Version 11については日立オープンミドルウェア技術者認定センターまでお問い合わせください。

JP1

JP1技術者資格認定制度は、JP1の一定以上のスキルを有する技術者を日立が認定する制度です。

セールスからシステム構築・運用まで目的ごと、さらにレベルごとに資格を設け、「JP1試験」により、厳格・公正な評価基準でそのスキルレベルを認定します。

JP1 技術者資格認定一覧

資格名	認定スキル
JP1認定エンジニア <Certified JP1 Engineer>	JP1全般の理解、および運用に必要なテクニカルスキルを修得したエンジニアを認定します。
JP1認定プロフェッショナル <Certified JP1 Professional> <ul style="list-style-type: none"> 統合管理 パフォーマンス管理 ジョブ管理 資産・配布管理 セキュリティ管理 ネットワーク管理 バックアップ管理 	JP1各カテゴリ製品の導入とシステム構築ができるテクニカルスキルを修得したエンジニアをカテゴリごとに認定します。
JP1認定コンサルタント <Certified JP1 Consultant> <ul style="list-style-type: none"> 統合管理 パフォーマンス管理 ジョブ管理 資産・配布管理 ネットワーク管理 	JP1各カテゴリ製品について、最適なコンサルテーションができるテクニカルスキルを修得したエンジニアを、カテゴリごとに認定します。
JP1認定セールスコーディネーター <Certified JP1 Sales Coordinator> ※	お客さまに対し最適なJP1の提案・見積もりができるセールススキルを修得したエンジニアを認定します。

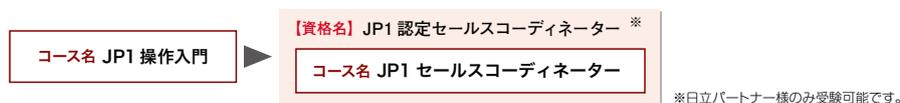
※日立パートナー様のみ受験可能です。

JP1 技術者資格認定制度の体系

構築・運用エンジニア JP1の構築・運用に携わる方



セールスエンジニア JP1の販売に携わる方



JP1 技術者資格認定制度における出題範囲

試験名	試験の出題範囲
JP1認定エンジニア	「JP1エンジニア機能概説」(コースコード:JPV278、JPJ278)のテキスト内容から出題
JP1認定プロフェッショナル 統合管理	「JP1プロフェッショナル 統合管理 1-システム監視」(コースコード:JPV279、JPJ279)、 「JP1プロフェッショナル 統合管理 2-システム設定」(コースコード:JPV280、JPJ280)のテキスト内容から出題
JP1認定プロフェッショナル パフォーマンス管理	「JP1プロフェッショナル パフォーマンス管理」(コースコード:JPV282、JPJ282)のテキスト内容から出題
JP1認定プロフェッショナル ジョブ管理	「JP1プロフェッショナル ジョブ管理 1-ジョブ定義・監視」(コースコード:JPV283、JPJ283)、 「JP1プロフェッショナル ジョブ管理 2-システム設定・運用管理」(コースコード:JPV284、JPJ284)のテキスト内容から出題
JP1認定プロフェッショナル 資産・配布管理	「JP1プロフェッショナル 資産・配布管理 1-資産管理編」(コースコード:JPV291、JPJ291)、 「JP1プロフェッショナル 資産・配布管理 2-セキュリティ管理編」(コースコード:JPV292、JPJ292)、 「JP1プロフェッショナル 資産・配布管理 3-配布管理編」(コースコード:JPV293、JPJ293)のテキスト内容から出題
JP1認定プロフェッショナル ネットワーク管理	「JP1プロフェッショナル ネットワーク管理 1-ネットワーク管理基礎」(コースコード:JPV288、JPJ288)、 「JP1プロフェッショナル ネットワーク管理 2-システムリソース管理」(コースコード:JPV289、JPJ289)のテキスト内容から出題
JP1認定プロフェッショナル バックアップ管理	「JP1プロフェッショナル バックアップ管理」(コースコード:JPV287、JPJ287)のテキスト内容から出題
JP1認定プロフェッショナル セキュリティ管理	「JP1プロフェッショナル セキュリティ管理」(コースコード:JPV295、JPJ295)のテキスト内容から出題
JP1認定コンサルタント 統合管理	「JP1コンサルタント 統合管理」(コースコード:JPV296、JPJ296)、 「JP1プロフェッショナル 統合管理 1-システム監視」(コースコード:JPV279、JPJ279)、 「JP1プロフェッショナル 統合管理 2-システム設定」(コースコード:JPV280、JPJ280)のテキスト内容から出題
JP1認定コンサルタント パフォーマンス管理	「JP1コンサルタント パフォーマンス管理」(コースコード:JPV297、JPJ297)、 「JP1プロフェッショナル パフォーマンス管理」(コースコード:JPV282、JPJ282)のテキスト内容から出題
JP1認定コンサルタント ジョブ管理	「JP1コンサルタント ジョブ管理-システム設計編」(コースコード:JPV298、JPJ298)、 「JP1コンサルタント ジョブ管理-チューニング編」(コースコード:JPV299、JPJ299)、 「JP1プロフェッショナル ジョブ管理 1-ジョブ定義・監視」(コースコード:JPV283、JPJ283)、 「JP1プロフェッショナル ジョブ管理 2-システム設定・運用管理」(コースコード:JPV284、JPJ284)のテキスト内容から出題
JP1認定コンサルタント 資産・配布管理	「JP1コンサルタント 資産・配布管理」(コースコード:JPV300、JPJ300)、 「JP1プロフェッショナル 資産・配布管理 1-資産管理編」(コースコード:JPV291、JPJ291)、 「JP1プロフェッショナル 資産・配布管理 2-セキュリティ管理編」(コースコード:JPV292、JPJ292)、 「JP1プロフェッショナル 資産・配布管理 3-配布管理編」(コースコード:JPV293、JPJ293)のテキスト内容から出題
JP1認定コンサルタント ネットワーク管理	「JP1コンサルタント ネットワーク管理」(コースコード:JPV301、JPJ301)、 「JP1プロフェッショナル ネットワーク管理 1-ネットワーク管理基礎」(コースコード:JPV288、JPJ288)、 「JP1プロフェッショナル ネットワーク管理 2-システムリソース管理」(コースコード:JPV289、JPJ289)のテキスト内容から出題
JP1認定セールスコーディネーター※	「JP1セールスコーディネーター」(コースコード:JPV302)のテキスト内容から出題

※日立パートナー様のみ受験可能です。



マンツーマン
マシンを使用しながらの
研修



グループ演習
グループ演習を中心とした
研修



レクチャ
座学による研修



eラーニング
インターネット接続による
自己学習



その他



バーチャルクラスルーム
インターネット接続による
オンライン研修

コースコード: JPJ277 JP1

マシン実習
1日間

JP1操作入門

JP1の代表的な5製品の基本操作を、マシン実習を通して学習します。

到達目標

- ・JP1の主要5製品の特徴を説明できる。
- ・JP1/Automatic Job Management System3 (ジョブ管理)で業務を自動実行するための基本操作ができる。
- ・JP1/IT Desktop Management2(資産・配布管理)で資産管理をするための基本操作ができる。
- ・JP1/Network NodeManager i(ネットワーク管理)でネットワークの監視をするための基本操作ができる。
- ・JP1/Performance Management(iパフォーマンス管理)で稼働情報を監視するための基本操作ができる。
- ・JP1/Integrated Management 2-Manager(統合管理)でシステム監視するための基本操作ができる。

対象者 JP1を使用してシステム運用管理をする方。JP1の導入を検討する方。

前提知識 オペレーティングシステム、ネットワークなど、ITの基本的な用語をご存知で、かつMicrosoft Windowsの操作経験があること。

内容

1. システム運用管理とJP1
2. ジョブ管理の操作入門
3. 資産・配布管理の操作入門
4. ネットワーク管理の操作入門
5. パフォーマンス管理の操作入門
6. 統合管理の操作入門

受講料 ¥44,000 (税込)

コースコード: JPV277 JP1

マシン実習
1日間

JP1操作入門 【バーチャル・クラスルーム】

JP1の代表的な5製品の基本操作を、マシン実習を通して学習します。

到達目標

- ・JP1の主要5製品の特徴を説明できる。
- ・JP1/Automatic Job Management System3 (ジョブ管理)で業務を自動実行するための基本操作ができる。
- ・JP1/IT Desktop Management2(資産・配布管理)で資産管理をするための基本操作ができる。
- ・JP1/Network NodeManager i(ネットワーク管理)でネットワークの監視をするための基本操作ができる。
- ・JP1/Performance Management(iパフォーマンス管理)で稼働情報を監視するための基本操作ができる。
- ・JP1/Integrated Management 2-Manager(統合管理)でシステム監視するための基本操作ができる。

対象者 JP1を使用してシステム運用管理をする方。JP1の導入を検討する方。

前提知識 オペレーティングシステム、ネットワークなど、ITの基本的な用語をご存知で、かつMicrosoft Windowsの操作経験があること。

内容

1. システム運用管理とJP1
2. ジョブ管理の操作入門
3. 資産・配布管理の操作入門
4. ネットワーク管理の操作入門
5. パフォーマンス管理の操作入門
6. 統合管理の操作入門

受講料 ¥44,000 (税込)

コースコード: JPV278/JPV278V JP1

レクチャ
1日間

JP1エンジニア機能概説 【バーチャル・クラスルーム】

すべての運用管理分野におけるJP1製品の機能を学習します。

到達目標

- ・JP1製品の特徴が説明できる。
- ・各管理製品にどのような製品があるか説明できる。
- ・各管理の主要製品の主な機能を説明できる。

対象者 JP1製品の導入を検討する方、JP1のシステム構築・販売する方、JP1認定エンジニア資格の取得をめざす方。

前提知識 オペレーティングシステム、ネットワークなど、ITの基本的な用語について知識があること。

内容

1. JP1の基礎知識
2. Intelligence
3. Intelligent Monitoring
4. Intelligent Automation
5. Intelligent Governance

受講料 このコースは、「研修のみ」と「受験バウチャー付き」の2種類がありますので、お申し込み時にはお間違えのないようお願いします。
コースコード: JPV278(研修のみ) ¥44,000(税込)
コースコード: JPV278V(受験バウチャー付き) ¥50,600(税込)

コースコード: JPJ279 JP1

マシン実習
2日間

JP1プロフェッショナル 統合管理 1 -システム監視-

JP1/Integrated Management 2(JP1/IM)を利用して、企業情報システムの統合管理を行う方法を、マシン実習を通して学習します。

到達目標

- ・セントラルコンソールとセントラルスコープの概要を説明できる。
- ・セントラルコンソール、セントラルスコープを使って事象監視ができる。
- ・イベント監視ページのカスタマイズができる。
- ・セントラルコンソールに表示するイベントの設定(フィルター設定)ができる。
- ・自動アクションの設定ができる。
- ・重要イベントページのカスタマイズができる。
- ・必要なイベントを検索できる。
- ・他のJP1製品と連携したモニター起動と統合機能メニューを操作できる。
- ・コマンド実行の操作ができる。

対象者 JP1/IMを使用してシステムを監視する方。JP1認定プロフェッショナル資格の取得をめざす方。

前提知識 「JP1エンジニア機能概説」コース、または「JP1操作入門」コースを修了しているか、または同等の知識があること。

内容

1. 統合管理の全体像
2. システム監視
 - (1) システム監視の基本操作
 - (2) 繰り返しイベントの表示抑制
 - (3) フィルターによるJP1イベントの絞り込み
3. システム障害の検知
 - (1) 自動アクション
 - (2) ローカルアクション
 - (3) 重要イベントページ
 - (4) ビジュアル監視
 - (5) 監視ツリー
4. システム障害の調査・対処
 - (1) ガイド情報の表示
 - (2) メモ情報の設定
 - (3) コマンド実行

受講料 ¥110,000 (税込)

コースコード: JPJ280/JPJ280T JP1

マシン実習
2日間

JP1プロフェッショナル 統合管理 2 -システム設定-

JP1/Integrated Management 2(JP1/IM)のインストール、設定に関する知識を、マシン実習を通して学習します。

到達目標

- ・インストールする上で必要な製品構成を説明できる。
- ・認証サーバを構築し、JP1ユーザーを管理できる。
- ・マネージャ・エージェントを構築できる。
- ・ログファイル監視の設定ができる。
- ・監視ツリーの作成やカスタマイズができる。
- ・ビジュアル監視の設定ができる。

対象者 JP1/IMのシステム構築をする方。JP1認定プロフェッショナル資格の取得をめざす方。

前提知識 「JP1プロフェッショナル統合管理1-システム監視」コース/eラーニングコースを修了しているか、または同等の知識があること。

内容

1. 統合管理の概要
2. 統合管理の導入
 - (1) インストール
 - (2) IMデータベースの構築
 - (3) サービスの起動・終了
3. JP1イベントの集中管理設定
 - (1) 構成管理設定
 - (2) JP1イベントの転送設定
 - (3) リモート監視構成管理の設定
4. ユーザー管理機能
 - (1) ユーザー認証の設定
 - (2) 認証サーバの閉塞
 - (3) ユーザーマッピングの設定
5. 監視対象の設定
 - (1) アプリケーションが出力するログの監視
 - (2) Windowsイベントログの監視
 - (3) リモート監視ホストのログ監視
 - (4) イベントストーム発生時のイベント転送抑制設定
6. 監視画面の設定
 - (1) セントラルスコープのセットアップ
 - (2) 監視ツリー画面の設定
 - (3) ビジュアル監視画面の設定

受講料 このコースは、「研修のみ」と「認定試験付」の2種類がありますので、お申し込み時にはお間違えのないようお願いします。
コースコード: JPJ280(研修のみ) ¥110,000(税込)
コースコード: JPJ280T(認定試験付) ¥118,800(税込)

コースコード: JPJ281/JPJ281T JP1

マシン実習
4日間

JP1プロフェッショナル 統合管理 セットコース

JP1/Integrated Management 2 (JP1/IM)を利用して、企業情報システムの統合管理を行う方法を、マシン実習を通して学習します。また、JP1/IMのインストール・設定に関する知識を、マシン実習を通して学習します。

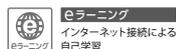
●このコースは、セットコースのご案内となります。各コースの詳細情報をご参照ください。

<JPJ279>
JP1プロフェッショナル 統合管理 1-システム監視-

<JPJ280/JPJ280T>
JP1プロフェッショナル 統合管理 2-システム設定-

受講料 このコースは、「研修のみ」と「認定試験付」の2種類がありますので、お申し込み時にはお間違えのないようお願いします。
コースコード: JPJ281(研修のみ) ¥198,000(税込)
コースコード: JPJ281T(認定試験付) ¥206,800(税込)

各コースの詳細(開催時間や注意事項など)、および最新情報は当社Webサイトに掲載しております。お申し込みの際はご確認ください。https://www.hitachi-ac.co.jp/



コースコード: JPV279 JP1

VCR

JP1プロフェSSIONAL 統合管理 1 —システム監視— 【バーチャル・クラスルーム】

2日間
マシン実習

JP1/Integrated Management 2 (JP1/IM)を利用して、企業情報システムの統合管理を行う方法を、マシン実習を通して学習します。

- 到達目標**
- セントラルコンソールとセントラルスコープの概要を説明できる。
 - セントラルコンソール、セントラルスコープを使って事象監視ができる。
 - イベント監視ページのカスタマイズができる。
 - セントラルコンソールに表示するイベントの設定(フィルター設定)ができる。
 - 自動アクションの設定ができる。
 - 重要イベントページのカスタマイズができる。
 - 必要なイベントを検索できる。
 - 他のJP1製品と連携したモニター起動と統合機能メニューを操作できる。
 - コマンド実行の操作ができる。

対象者 JP1/IMを使用してシステムを監視する方。JP1認定プロフェSSIONAL資格の取得をめざす方。

前提知識 「JP1エンジニア機能概説」コース、または「JP1操作入門」コースを修了しているか、または同等の知識があること。

- 内容**
- 統合管理の全体像
 - システム監視
 - システム監視の基本操作
 - 繰り返しイベントの表示抑止
 - フィルターによるJP1イベントの絞り込み
 - システム障害の検知
 - 自動アクション
 - ローカルアクション
 - 重要イベントページ
 - ビジュアル監視
 - 監視ツリー
 - システム障害の調査・対処
 - ガイド情報の表示
 - メモ情報の設定
 - コマンド実行

受講料 ¥110,000 (税込)

コースコード: JPV280/JPV280V JP1

VCR

JP1プロフェSSIONAL 統合管理 2 —システム設定— 【バーチャル・クラスルーム】

2日間
マシン実習

JP1/Integrated Management 2 (JP1/IM)のインストール、設定に関する知識を、マシン実習を通して学習します。

- 到達目標**
- インストールする上で必要な製品構成を説明できる。
 - 認証サーバを構築し、JP1ユーザーを管理できる。
 - マネージャ・エージェントを構築できる。
 - ログファイル監視の設定ができる。
 - 監視ツリーの作成やカスタマイズができる。
 - ビジュアル監視の設定ができる。

対象者 JP1/IMのシステム構築をする方。JP1認定プロフェSSIONAL資格の取得をめざす方。

前提知識 「JP1プロフェSSIONAL統合管理1—システム監視—」コース/eラーニングコースを修了しているか、または同等の知識があること。

- 内容**
- 統合管理の概要
 - 統合管理の導入
 - インストール
 - IMデータベースの構築
 - サービスの起動・終了
 - JP1イベントの集中管理設定
 - 構成管理設定
 - JP1イベントの転送設定
 - リモート監視構成管理の設定
 - ユーザー管理機能
 - ユーザー認証の設定
 - 認証サーバの閉塞
 - ユーザーマッピングの設定
 - 監視対象の設定
 - アプリケーションが出力するログの監視
 - Windowsイベントログの監視
 - リモート監視ホストのログ監視
 - イベントストーム発生時のイベント転送抑止設定
 - 監視画面の設定
 - セントラルスコープのセットアップ
 - 監視ツリー画面の設定
 - ビジュアル監視画面の設定

受講料 このコースは、「研修のみ」と「受験バウチャー付き」の2種類がありますので、お申し込み時にはお間違えのないようお願いします。
 コースコード: JPV280 (研修のみ) ¥110,000 (税込)
 コースコード: JPV280V (受験バウチャー付き) ¥118,800 (税込)

コースコード: JPV281/JPV281V JP1

VCR

JP1プロフェSSIONAL 統合管理 セットコース 【バーチャル・クラスルーム】

4日間
マシン実習

JP1/Integrated Management 2 (JP1/IM)を利用して、企業情報システムの統合管理を行う方法を、マシン実習を通して学習します。また、JP1/IMのインストール・設定に関する知識を、マシン実習を通して学習します。

- このコースは、セットコースのご案内となります。各コースの詳細情報をご参照ください。

<JPV279>
JP1プロフェSSIONAL 統合管理 1—システム監視—

<JPV280/JPV280V>
JP1プロフェSSIONAL 統合管理 2—システム設定—

受講料 このコースは、「研修のみ」と「受験バウチャー付き」の2種類がありますので、お申し込み時にはお間違えのないようお願いします。
 コースコード: JPV281 (研修のみ) ¥198,000 (税込)
 コースコード: JPV281V (受験バウチャー付き) ¥206,800 (税込)

コースコード: JPV304 JP1

VCR

JP1プロフェSSIONAL 統合管理3 —インテリジェント統合管理基盤—

1日間
マシン実習

このコースでは、JP1/Integrated Management 2 (JP1/IM)のインテリジェント統合管理基盤の設定、およびインテリジェント統合管理基盤を利用したシステムの監視に関する知識を、マシン実習を通して学習します。

- 到達目標**
- インテリジェント統合管理基盤を利用する上で必要な製品構成や前提条件を説明できる。
 - インテリジェント統合管理基盤のセットアップが実施でき、統合オペレーション・ビューアーによる監視ができる。
 - 連携製品から情報を取得し監視するための設定が実施でき、連携製品を含めたシステムの監視ができる。
 - インテリジェント統合管理基盤を利用して、システムの監視をユーザー独自にカスタマイズするための仕組みについて説明できる。

対象者 JP1/IM2のインテリジェント統合管理基盤を利用して監視を行うシステム構築をする方。

前提知識 「JP1プロフェSSIONAL統合管理1—システム監視—」および「JP1プロフェSSIONAL統合管理2—システム設定—」コース/eラーニングコースを修了しているか、または同等の知識があること。

- 内容**
- インテリジェント統合管理基盤の設定方法
 - 連携製品との連携のための設定方法
 - 統合オペレーション・ビューアーの操作とシステム監視の方法
 - ユーザー作成プラグインとREST API

受講料 ¥55,000 (税込)

コースコード: JPV304 JP1

VCR

JP1プロフェSSIONAL 統合管理3 —インテリジェント統合管理基盤— 【バーチャル・クラスルーム】

1日間
マシン実習

このコースでは、JP1/Integrated Management 2 (JP1/IM)のインテリジェント統合管理基盤の設定、およびインテリジェント統合管理基盤を利用したシステムの監視に関する知識を、マシン実習を通して学習します。

- 到達目標**
- インテリジェント統合管理基盤を利用する上で必要な製品構成や前提条件を説明できる。
 - インテリジェント統合管理基盤のセットアップが実施でき、統合オペレーション・ビューアーによる監視ができる。
 - 連携製品から情報を取得し監視するための設定が実施でき、連携製品を含めたシステムの監視ができる。
 - インテリジェント統合管理基盤を利用して、システムの監視をユーザー独自にカスタマイズするための仕組みについて説明できる。

対象者 JP1/IM2のインテリジェント統合管理基盤を利用して監視を行うシステム構築をする方。

前提知識 「JP1プロフェSSIONAL統合管理1—システム監視—」および「JP1プロフェSSIONAL統合管理2—システム設定—」コース/eラーニングコースを修了しているか、または同等の知識があること。

- 内容**
- インテリジェント統合管理基盤の設定方法
 - 連携製品との連携のための設定方法
 - 統合オペレーション・ビューアーの操作とシステム監視の方法
 - ユーザー作成プラグインとREST API

受講料 ¥55,000 (税込)

コースコード: JPE326 JP1

<eラーニング>【マシン演習付き】 JP1プロフェSSIONAL 統合管理1 —システム監視—

12時間
eラーニング

JP1/Integrated Management 2 (JP1/IM)を利用して、企業情報システムの統合管理を行う方法を、自席PCから演習マシンに接続し、実機演習を通して学習します。

- 到達目標**
- セントラルコンソールとセントラルスコープの概要を説明できる。
 - セントラルコンソール、セントラルスコープを使って事象監視ができる。
 - イベント監視ページのカスタマイズができる。
 - セントラルコンソールに表示するイベントの設定(フィルター設定)ができる。
 - 自動アクションの設定ができる。
 - 重要イベントページのカスタマイズができる。
 - 必要なイベントを検索できる。
 - 他のJP1製品と連携したモニター起動と統合機能メニューを操作できる。
 - コマンド実行の操作ができる。

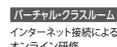
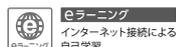
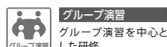
対象者 JP1/IMを使用してシステムを監視する方。JP1認定プロフェSSIONAL資格の取得をめざす方。

前提知識 「JP1エンジニア機能概説」コース、または「JP1操作入門」コースを修了しているか、または同等の知識があること。

- 内容**
- 統合管理の全体像
 - システム監視
 - システム監視の基本操作
 - 繰り返しイベントの表示抑止
 - フィルターによるJP1イベントの絞り込み
 - システム障害の検知
 - 自動アクション
 - ローカルアクション
 - 重要イベントページ
 - ビジュアル監視
 - 監視ツリー
 - システム障害の調査・対処
 - ガイド情報の表示
 - メモ情報の設定
 - コマンド実行

受講料 ¥110,000 (税込)

各コースの詳細(開催時間や注意事項など)、および最新情報は当社Webサイトに掲載しております。お申し込みの際はご確認ください。https://www.hitachi-ac.co.jp/



コースコード: JPE327 JP1

<eラーニング> [マシン演習付き]
JP1プロフェッショナル 統合管理2
-システム設定-

12時間

ITシステムの稼働情報を監視するJP1/Performance Management (JP1/IM)のインストール・設定に関する知識を、マシン実習を通して学習します。

到達目標

- ・インストールする上で必要な製品構成を説明できる。
- ・認証サーバを構築し、JP1ユーザーを管理できる。
- ・マネージャ・エージェントを構築できる。
- ・ログファイル監視の設定ができる。
- ・監視ツリーの作成やカスタマイズができる。
- ・ビジュアル監視の設定ができる。

対象者 JP1/IMのシステム構築をする方。JP1認定プロフェッショナル資格の取得をめざす方。

前提知識 「JP1プロフェッショナル統合管理1-システム監視-」コース/eラーニングコースを修了しているか、または同等の知識があること。

内容

1. 統合管理の概要
2. 統合管理の導入
 - (1) インストール
 - (2) IMデータベースの構築
 - (3) サービスの起動・終了
3. JP1イベントの集中管理設定
 - (1) 構成管理設定
 - (2) JP1イベントの転送設定
 - (3) リモート監視構成管理の設定
4. ユーザー管理機能
 - (1) ユーザー認証の設定
 - (2) 認証サーバの閉塞
 - (3) ユーザーマッピングの設定
5. 監視対象の設定
 - (1) アプリケーションが出力するログの監視
 - (2) Windowsイベントログの監視
 - (3) リモート監視ホストのログ監視
 - (4) イベントストーム発生時のイベント転送抑止設定
6. 監視画面の設定
 - (1) セントラルスコープのセットアップ
 - (2) 監視ツリー画面の設定
 - (3) ビジュアル監視画面の設定

受講料 ¥110,000 (税込)

コースコード: JPJ282/JPJ282T JP1

マシン実習
2日間

JP1プロフェッショナル
パフォーマンス管理

ITシステムの稼働情報を監視するJP1/Performance Management (JP1/PFM) 製品の機能について、マシン実習を通して学習します。

到達目標

- ・JP1/PFMのインストールとセットアップができる。
- ・パフォーマンスデータの収集ができる。
- ・レポート、アラームの作成、操作ができる。
- ・統合コンソールとの連携設定ができる。

対象者 JP1/PFMのシステム構築、稼働情報監視を行う方。JP1認定プロフェッショナル資格の取得をめざす方。

前提知識 オペレーティングシステムや各種サーバの基礎的な知識があること。

内容

1. アベイラビリティ管理の概要
2. JP1/PFMによる稼働情報の監視
 - (1) 監視コンソールサーバへのログイン
 - (2) サーバの稼働監視
 - (3) アラームによる稼働監視
 - (4) レポートによるパフォーマンスデータの参照
3. JP1/PFMのシステム構築
 - (1) JP1/PFMのシステム構成
 - (2) JP1/PFMのインストールとセットアップ
 - (3) JP1/PFM-RMのセットアップ(エージェントレス構成)
 - (4) JP1/PFMの起動と停止
 - (5) ユーザーアカウントの管理
4. 監視エージェントの設定
 - (1) エージェント階層の設定
 - (2) パフォーマンスデータの収集設定
 - (3) レポート定義のカスタマイズ
 - (4) 新規レポートの定義
5. アラーム定義
 - (1) アラームの概要
 - (2) クイックガイドでのアラームの作成
 - (3) アラーム階層でのアラーム作成
 - (4) プロセス・サービスの稼働状況監視
 - (5) 複数アラームテーブルの監視
 - (6) 稼働状況のサマリ表示
6. 統合コンソールとの連携
 - (1) 統合コンソールとの連携の概要
 - (2) サーバ稼働管理と統合コンソールの連携

受講料 このコースは、「研修のみ」と「認定試験付」の2種類がありますので、お申し込み時にはお間違えないようお願いいたします。
 コースコード: JPJ282(研修のみ) ¥110,000 (税込)
 コースコード: JPJ282T(認定試験付) ¥118,800 (税込)

コースコード: JPV282/JPV282V JP1

マシン実習
2日間

JP1プロフェッショナル
パフォーマンス管理
【バーチャル・クラスルーム】

ITシステムの稼働情報を監視するJP1/Performance Management (JP1/PFM) 製品の機能について、マシン実習を通して学習します。

到達目標

- ・JP1/PFMのインストールとセットアップができる。
- ・パフォーマンスデータの収集ができる。
- ・レポート、アラームの作成、操作ができる。
- ・統合コンソールとの連携設定ができる。

対象者 JP1/PFMのシステム構築、稼働情報監視を行う方。JP1認定プロフェッショナル資格の取得をめざす方。

前提知識 オペレーティングシステムや各種サーバの基礎的な知識があること。

内容

1. アベイラビリティ管理の概要
2. JP1/PFMによる稼働情報の監視
 - (1) 監視コンソールサーバへのログイン
 - (2) サーバの稼働監視
 - (3) アラームによる稼働監視
 - (4) レポートによるパフォーマンスデータの参照
3. JP1/PFMのシステム構築
 - (1) JP1/PFMのシステム構成
 - (2) JP1/PFMのインストールとセットアップ
 - (3) JP1/PFM-RMのセットアップ(エージェントレス構成)
 - (4) JP1/PFMの起動と停止
 - (5) ユーザーアカウントの管理
4. 監視エージェントの設定
 - (1) エージェント階層の設定
 - (2) パフォーマンスデータの収集設定
 - (3) レポート定義のカスタマイズ
 - (4) 新規レポートの定義
5. アラーム定義
 - (1) アラームの概要
 - (2) クイックガイドでのアラームの作成
 - (3) アラーム階層でのアラーム作成
 - (4) プロセス・サービスの稼働状況監視
 - (5) 複数アラームテーブルの監視
 - (6) 稼働状況のサマリ表示
6. 統合コンソールとの連携
 - (1) 統合コンソールとの連携の概要
 - (2) サーバ稼働管理と統合コンソールの連携

受講料 このコースは、「研修のみ」と「受験バウチャー付き」の2種類がありますので、お申し込み時にはお間違えないようお願いいたします。
 コースコード: JPV282(研修のみ) ¥110,000 (税込)
 コースコード: JPV282V(受験バウチャー付き) ¥118,800 (税込)

コースコード: JPE328 JP1

<eラーニング> [マシン演習付き]
JP1プロフェッショナル
パフォーマンス管理

12時間

ITシステムの稼働情報を監視するJP1/Performance Management (JP1/PFM) 製品の機能について、自席PCから演習マシンに接続し、実機演習を通して学習します。

到達目標

- ・JP1/PFMのインストールとセットアップができる。
- ・パフォーマンスデータの収集ができる。
- ・レポート、アラームの作成、操作ができる。
- ・統合コンソールとの連携設定ができる。

対象者 JP1/PFMのシステム構築、稼働情報監視を行う方。JP1認定プロフェッショナル資格の取得をめざす方。

前提知識 オペレーティングシステムや各種サーバの基礎的な知識があること。

内容

1. アベイラビリティ管理の概要
2. JP1/PFMによる稼働情報の監視
 - (1) 監視コンソールサーバへのログイン
 - (2) サーバの稼働監視
 - (3) アラームによる稼働監視
 - (4) レポートによるパフォーマンスデータの参照
3. JP1/PFMのシステム構築
 - (1) JP1/PFMのシステム構成
 - (2) JP1/PFMのインストールとセットアップ
 - (3) JP1/PFM-RMのセットアップ(エージェントレス構成)
 - (4) JP1/PFMの起動と停止
 - (5) ユーザーアカウントの管理
4. 監視エージェントの設定
 - (1) エージェント階層の設定
 - (2) パフォーマンスデータの収集設定
 - (3) レポート定義のカスタマイズ
 - (4) 新規レポートの定義
5. アラーム定義
 - (1) アラームの概要
 - (2) クイックガイドでのアラームの作成
 - (3) アラーム階層でのアラーム作成
 - (4) プロセス・サービスの稼働状況監視
 - (5) 複数アラームテーブルの監視
 - (6) 稼働状況のサマリ表示
6. 統合コンソールとの連携
 - (1) 統合コンソールとの連携の概要
 - (2) サーバ稼働管理と統合コンソールの連携

受講料 ¥110,000 (税込)

コースコード: JPJ283 JP1

マシン実習
2日間

JP1プロフェッショナル
ジョブ管理 1
-ジョブ定義・監視-

JP1/Automatic Job Management System 3 (JP1/AJS3) を使用して、業務を自動化するための定義や監視を行う機能を、マシン実習を通して学習します。

到達目標

- ・JP1/AJS3の機能概要が説明できる。
- ・自動化する業務(ジョブグループ、ジョブネット、ジョブ)の定義ができる。
- ・運用スケジュール(運用日・休業日、開始時刻、サイクルなど)の設定ができる。
- ・業務を実行する条件(イベント監視、起動条件)の定義ができる。
- ・ジョブネットの実行(即時、計画、確定)および監視(ジョブネット実行状況・結果、スケジュール運用状況)の操作ができる。

対象者 JP1/AJS3を使用してシステム運用管理をする方。JP1認定プロフェッショナル資格の取得をめざす方。

前提知識 Microsoft Windowsの基本的な操作経験があること。

内容

1. JP1/AJS3の概要
2. 業務の自動化
 - (1) ジョブ定義
 - (2) 即時実行登録
 - (3) ジョブ実行状況の監視
3. スケジュールに基づいた業務の自動運用
 - (1) カレンダー情報の設定
 - (2) スケジュール設定
 - (3) 計画/確定実行登録
 - (4) 実行スケジュールの確認
4. 特定の事象を契機とした業務の自動運用
 - (1) ファイル更新契機のジョブの実行
 - (2) 起動条件の設定
5. 業務の実行監視

受講料 ¥110,000 (税込)

コースコード: JPJ284/JPJ284T JP1

マシン実習
2日間

JP1プロフェッショナル
ジョブ管理 2
-システム設定・運用管理-

JP1/Automatic Job Management System 3 (JP1/AJS3) のインストール、設定、運用に関する知識を、マシン実習を通して学習します。

到達目標

- ・JP1/AJS3製品のインストールができる。
- ・エージェントの追加・変更ができる。
- ・JP1/AJS3を操作するためのユーザー情報の設定ができる。
- ・ジョブネットの定義の退避・回復、運用状況監視の操作ができる。
- ・運用中のジョブネットの変更(ジョブネット変更・リリース管理)ができる。

対象者 JP1/AJS3を使用してシステム構築・運用管理をする方。JP1認定プロフェッショナル資格の取得をめざす方。



前提知識 「JP1プロフェッショナルジョブ管理1-ジョブ定義・監視-」コース/eラーニングコースを修了しているか、または同等の知識があること。

内容

1. JP1/AJS3のインストール
 - (1) JP1/Base、JP1/AJS3-Manager、JP1/AJS3-View
2. ジョブ実行環境の設定
 - (1) エージェント管理機能の設定
3. ユーザー管理機能の設定
 - (1) JP1ユーザー、アクセス権限、ユーザーマッピング
4. JP1/AJS3システムの運用
 - (1) 複数スケジューラサービ
 - (2) スケジューラサービ参照制限
 - (3) 実行エージェントの制限
 - (4) 同時接続数制限
5. ジョブネットの運用
 - (1) ジョブネット定義の退避・回復
 - (2) 運用中のジョブネット変更
 - (3) 運用状況の監視

受講料 このコースは、「研修のみ」と「認定試験付」の2種類がありますので、お申し込み時にはお間違えないようお願いいたします。
 コースコード: JPJ284(研修のみ) ¥110,000 (税込)
 コースコード: JPJ284T(認定試験付) ¥118,800 (税込)

各コースの詳細(開催時間や注意事項など)、および最新情報は当社Webサイトに掲載しております。お申し込みの際はご確認ください。https://www.hitachi-ac.co.jp/



コースコード: JPJ285/JPJ285T JP1

**JP1プロフェッショナル ジョブ管理
セットコース**

4日間

JP1/Automatic Job Management System 3 (JP1/AJS3) を使用して、業務を自動化するための定義や監視を行う機能を、マシン実習を通して学習します。また、JP1/AJS3のインストール・設定・運用に関する知識を、マシン実習を通して学習します。

- このコースは、セットコースのご案内となります。各コースの詳細情報をご参照ください。

<JPJ283>

JP1プロフェッショナル ジョブ管理 1
-ジョブ定義・監視-

<JPJ284/JPJ284T>

JP1プロフェッショナル ジョブ管理 2
-システム設定・運用管理-

受講料 このコースは、「研修のみ」と「認定試験付」の2種類がありますので、お申し込み時にはお間違えないようにお願いいたします。
コースコード: JPJ285 (研修のみ) ¥198,000 (税込)
コースコード: JPJ285T (認定試験付) ¥206,800 (税込)

コースコード: JPV283 JP1

**JP1プロフェッショナル ジョブ管理 1
-ジョブ定義・監視-
【バーチャル・クラスルーム】**

2日間

JP1/Automatic Job Management System 3 (JP1/AJS3) を使用して、業務を自動化するための定義や監視を行う機能を、マシン実習を通して学習します。

- 到達目標**
- ・JP1/AJS3の機能概要が説明できる。
 - ・自動化する業務(ジョブグループ、ジョブネット、ジョブ)の定義ができる。
 - ・運用スケジュール(運用日・休業日、開始時刻、サイクルなど)の設定ができる。
 - ・業務を実行する条件(イベント監視、起動条件)の定義ができる。
 - ・ジョブネットの実行(即時、計画、確定)および監視(ジョブネット実行状況・結果、スケジュール運用状況)の操作ができる。

対象者 JP1/AJS3を使用してシステム運用管理をする方、JP1認定プロフェッショナル資格の取得をめざす方。

前提知識 Microsoft Windowsの基本的な操作経験があること。

- 内容**
1. JP1/AJS3の概要
 2. 業務の自動化
 - (1)ジョブ定義
 - (2)即時実行登録
 - (3)ジョブ実行状況の監視
 3. スケジュールに基づいた業務の自動運用
 - (1)カレンダー情報の設定
 - (2)スケジュール設定
 - (3)計画/確定実行登録
 - (4)実行スケジュールの確認
 4. 特定の事象を契機とした業務の自動運用
 - (1)ファイル更新契機のジョブの実行
 - (2)起動条件の設定
 5. 業務の実行監視

受講料 ¥110,000 (税込)

コースコード: JPV284/JPV284V JP1

**JP1プロフェッショナル ジョブ管理 2
-システム設定・運用管理-
【バーチャル・クラスルーム】**

2日間

JP1/Automatic Job Management System 3 (JP1/AJS3) のインストール、設定、運用に関する知識を、マシン実習を通して学習します。

- 到達目標**
- ・JP1/AJS3製品のインストールができる。
 - ・エージェントの追加・変更ができる。
 - ・JP1/AJS3を操作するためのユーザー情報の設定ができる。
 - ・ジョブネットの定義の退避・回復、運用状況監視の操作ができる。
 - ・運用中のジョブネットの変更(ジョブネット変更・リリース管理)ができる。

対象者 JP1/AJS3を使用してシステム構築・運用管理をする方、JP1認定プロフェッショナル資格の取得をめざす方。

前提知識 「JP1プロフェッショナルジョブ管理1-ジョブ定義・監視-」コース/eラーニングコースを修了しているか、または同等の知識があること。

- 内容**
1. JP1/AJS3のインストール
 - (1)JP1/Base、JP1/AJS3-Manager、JP1/AJS3-View
 2. ジョブ実行環境の設定
 - (1)エージェント管理機能の設定
 3. ユーザー管理機能の設定
 - (1)JP1ユーザー、アクセス権限、ユーザーマッピング
 4. JP1/AJS3システムの運用
 - (1)複数スケジューラサービス
 - (2)スケジューラサービス参照制限
 - (3)実行エージェントの制限
 - (4)同時接続数制限
 5. ジョブネットの運用
 - (1)ジョブネット定義の退避・回復
 - (2)運用中のジョブネット変更
 - (3)運用状況の監視

受講料 このコースは、「研修のみ」と「受験/パウチャー付き」の2種類がありますので、お申し込み時にはお間違えないようにお願いいたします。
コースコード: JPV284 (研修のみ) ¥110,000 (税込)
コースコード: JPV284V (受験/パウチャー付き) ¥118,800 (税込)

コースコード: JPV285/JPV285V JP1

**JP1プロフェッショナル ジョブ管理
セットコース
【バーチャル・クラスルーム】**

4日間

JP1/Automatic Job Management System 3 (JP1/AJS3) を使用して、業務を自動化するための定義や監視を行う機能を、マシン実習を通して学習します。また、JP1/AJS3のインストール・設定・運用に関する知識を、マシン実習を通して学習します。

- このコースは、セットコースのご案内となります。各コースの詳細情報をご参照ください。

<JPV283>

JP1プロフェッショナル ジョブ管理 1
-ジョブ定義・監視-

<JPV284/JPV284V>

JP1プロフェッショナル ジョブ管理 2
-システム設定・運用管理-

受講料 このコースは、「研修のみ」と「受験/パウチャー付き」の2種類がありますので、お申し込み時にはお間違えないようにお願いいたします。
コースコード: JPV285 (研修のみ) ¥198,000 (税込)
コースコード: JPV285V (受験/パウチャー付き) ¥206,800 (税込)

コースコード: JPE322 JP1

**<eラーニング>【マシン演習付き】
JP1プロフェッショナル ジョブ管理 1
-ジョブ定義・監視-**

12時間

JP1/Automatic Job Management System 3 (JP1/AJS3) の業務自動化定義や監視操作を、自席PCから演習マシンに接続し、実機演習を通して学習します。

- 到達目標**
- ・JP1/AJS3の機能概要が説明できる。
 - ・自動化する業務(ジョブグループ、ジョブネット、ジョブ)の定義ができる。
 - ・運用スケジュール(運用日・休業日、開始時刻、サイクルなど)の設定ができる。
 - ・業務を実行する条件(イベント監視、起動条件)の定義ができる。
 - ・ジョブネットの実行(即時、計画、確定)および監視(ジョブネット実行状況・結果、スケジュール運用状況)の操作ができる。

対象者 JP1/AJS3を使用してシステム運用管理をする方、JP1認定プロフェッショナル資格の取得をめざす方。

前提知識 Microsoft Windowsの基本的な操作経験があること。

- 内容**
1. JP1/AJS3の概要
 2. 業務の自動化
 - (1)ジョブ定義
 - (2)即時実行登録
 - (3)ジョブ実行状況の監視
 3. スケジュールに基づいた業務の自動運用
 - (1)カレンダー情報の設定
 - (2)スケジュール設定
 - (3)計画/確定実行登録
 - (4)実行スケジュールの確認
 4. 特定の事象を契機とした業務の自動運用
 - (1)ファイル更新契機のジョブの実行
 - (2)起動条件の設定
 5. 業務の実行監視
 6. 修了試験 (JP1認定資格試験ではありません)

受講料 ¥110,000 (税込)

コースコード: JPE323 JP1

**<eラーニング>【マシン演習付き】
JP1プロフェッショナル ジョブ管理 2
-システム設定・運用管理-**

12時間

JP1/Automatic Job Management System 3 (JP1/AJS3) のインストール・設定・運用に関する知識を、自席PCから演習マシンに接続し、実機演習を通して学習します。

- 到達目標**
- ・JP1/AJS3のインストールができる。
 - ・ジョブ実行環境のセットアップができる。
 - ・JP1/AJS3を操作するユーザー情報の設定ができる。
 - ・JP1/AJS3スケジューラサービスの分割および参照制限ができる。
 - ・実行エージェントや接続元ホストでのジョブ実行の制限ができる。
 - ・JP1ユーザーの同時接続制限ができる。
 - ・ジョブネットの定義の退避・回復、運用状況監視の操作ができる。
 - ・運用中のジョブネットの変更ができる。

対象者 JP1/AJS3を使用してシステム構築・運用管理をする方、JP1認定プロフェッショナル資格の取得をめざす方。

前提知識 「JP1プロフェッショナルジョブ管理1-ジョブ定義・監視-」コース/eラーニングコースを修了しているか、または同等の知識があること。

- 内容**
1. JP1/AJS3のインストール
 - (1)JP1/Base、JP1/AJS3-Manager、JP1/AJS3-View
 2. ジョブ実行環境の設定
 - (1)エージェント管理機能の設定
 3. ユーザー管理機能の設定
 - (1)JP1ユーザー、アクセス権限、ユーザーマッピング
 4. JP1/AJS3システムの運用
 - (1)複数スケジューラサービス
 - (2)スケジューラサービス参照制限
 - (3)実行エージェントの制限
 - (4)同時接続数制限
 5. ジョブネットの運用
 - (1)ジョブネット定義の退避・回復
 - (2)運用中のジョブネット変更
 - (3)運用状況の監視
 6. 修了試験 (JP1認定資格試験ではありません)

受講料 ¥110,000 (税込)

各コースの詳細(開催時間や注意事項など)、および最新情報は当社Webサイトに掲載しております。お申し込みの際はご確認ください。 <https://www.hitachi-ac.co.jp/>

マシン実習
マシンを使用しながらの
研修グループ演習
グループ演習を中心と
した研修レクチャ
座学による研修eラーニング
インターネット接続による
自己学習

その他

バーチャル・クラスルーム
インターネット接続による
オンライン研修

コースコード: JPV303 JP1 **VCR**

**JP1プロフェッショナル ジョブ管理
クライアント業務自動化
【バーチャル・クラスルーム】**

マシン実習
1日間

JP1/Client Process Automation (JP1/CPA)を使用して、クライアント業務を自動化するための定義や実行、状態確認を行う機能を、マシン実習を通して修得できます。

到達目標

- ・JP1/CPAの概要が説明できる。
- ・自動化するクライアント業務(ジョブ、アクションフローなど)の定義ができる。
- ・運用スケジュール(運用日・休業日、開始時刻、サイクルなど)の設定ができる。
- ・業務を実行する条件(日時条件、イベント監視、実行条件など)の定義ができる。
- ・ジョブの実行(即時、日時実行、イベント実行)および状態確認(ジョブの状態確認・再実行、停止)の操作ができる。

対象者 JP1/CPA(ClientProcessAutomation)によるクライアント業務自動化を行う方。

前提知識 Microsoft Windowsの基本的な操作経験があること。

内容

1. JP1/CPAの概要
2. JP1/CPAによるクライアント業務の自動化
3. スケジュールに基づいた業務の自動化
4. 特定の事象を契機とした業務の自動化
5. ジョブの状態確認
6. JP1/Automatic Job Management System 3やRPA製品との連携について

受講料 ¥55,000 (税込)

コースコード: JPV286 JP1 **VCR**

**JP1プロフェッショナル IT運用自動化
【バーチャル・クラスルーム】**

マシン実習
2日間

JP1/Automatic Operation (JP1/AO)を使用してIT運用自動化のための定義や監視を行う機能をマシン実習を通して学習します。

到達目標

- ・JP1/AOの概要が説明できる。
- ・JP1/AOのインストールができる。
- ・サービスの登録、設定、実行の操作ができる。
- ・サービステンプレートの作成、部品の作成、カスタマイズができる。
- ・JP1/Navigation Platform (JP1/NP)と連携した運用ができる。

対象者 JP1/AOを使用してシステム構築・運用管理をする方。

前提知識 Microsoft Windowsの基本的な操作経験があること。

内容

1. JP1/AOの概要
2. 設計と構築
3. JP1/AO運用
4. サービステンプレートの作成
5. JP1/NPとの連携

受講料 ¥110,000 (税込)

コースコード: JPV288 JP1 **VCR**

**JP1プロフェッショナル ネットワーク管理 1
ネットワーク管理基盤**

マシン実習
2日間

ネットワーク接続機器の監視、管理を行うJP1/Network Node Manager i (JP1/NNMi) 製品の機能について、マシン実習を通して学習します。

到達目標

- ・JP1/NNMi のシステム構成と基本機能を説明できる。
- ・JP1/NNMi のインストール後のセットアップができる。
- ・監視環境の構築(検出、ポーリング設定)ができる。
- ・インシデントの管理ができる。

対象者 ・JP1/NNMiを使用したネットワーク管理、システム構築を行う方。
・JP1認定プロフェッショナル資格の取得をめざす方。

前提知識 「ネットワーク基礎」コースを修了しているか、または同等の知識があること。ネットワーク管理プロトコルであるSNMPに関する知識があること。

内容

1. JP1によるネットワーク管理の概要
 - (1) JP1によるネットワーク管理
 - (2) ネットワーク管理オプション製品
 - (3) JP1/NNMiを使ったネットワーク管理の概要
2. セットアップ
 - (1) システム構成
 - (2) ユーザーアカウントの作成
 - (3) 通信の基本設定
3. 監視対象の登録
 - (1) ノードの登録
 - (2) 管理モード
 - (3) ノードグループの作成
4. 障害監視・性能監視
 - (1) 障害監視の動作
 - (2) 監視設定
 - (3) 性能情報の利用
5. インシデント管理
 - (1) インシデントの監視
 - (2) インシデントへの対応
 - (3) インシデント管理の設定

受講料 ¥110,000 (税込)

コースコード: JPJ289/JPJ289T JP1 **VCR**

**JP1プロフェッショナル ネットワーク管理 2
システムリソース管理**

マシン実習
1日間

JP1/SNMP System Observer (JP1/SSO)を使用したサーバのリソース管理、プロセス監視の機能やその設定方法を、マシン実習を通して学習します。

到達目標

- ・JP1/SSOのシステム構成と基本機能を説明できる。
- ・JP1/SSOのインストールができる。
- ・システムリソースの参照、収集設定ができる。
- ・プロセスリソースの状態監視、監視設定ができる。
- ・JP1/NNMiとの連携設定ができる。

対象者 ・JP1/SNMP System Observer (JP1/SSO)を使用してサーバのリソース管理、プロセス管理を行う方。
・JP1認定プロフェッショナル資格の取得をめざす方。

前提知識 「JP1プロフェッショナルネットワーク管理1-ネットワーク管理基盤」コースを修了しているか、または同等の知識があること。

内容

1. JP1によるリソース管理の概要
2. セットアップ
 - (1) システム構成
 - (2) 監視マネージ、監視サーバ、リモート操作端末のセットアップ
 - (3) SSOコンソールのユーザ認証
3. システムリソース管理
 - (1) システムリソースの収集、参照
 - (2) レポート機能
4. プロセスおよびサービス監視
 - (1) 監視設定、状態参照

受講料 このコースは、「研修のみ」と「認定試験付」の2種類がありますので、お申し込み時にはお間違えないようお願いします。
コースコード: JPJ289 (研修のみ) ¥55,000 (税込)
コースコード: JPJ289T (認定試験付) ¥63,800 (税込)

コースコード: JPJ290/JPJ290T JP1 **VCR**

JP1プロフェッショナル ネットワーク管理 セットコース

マシン実習
3日間

ネットワーク接続機器の監視、管理を行うJP1/Network Node Manager i (JP1/NNMi) 製品の機能について、マシン実習を通して学習します。また、JP1/SNMP System Observer (JP1/SSO)を使用したサーバのリソース管理、プロセス監視の機能やその設定方法を、マシン実習を通して学習します。

●このコースは、セットコースのご案内となります。各コースの詳細情報をご参照ください。

<JPJ288>
JP1プロフェッショナル ネットワーク管理 1
ネットワーク管理基盤

<JPJ289/JPJ289T>
JP1プロフェッショナル ネットワーク管理 2
システムリソース管理

受講料 このコースは、「研修のみ」と「認定試験付」の2種類がありますので、お申し込み時にはお間違えないようお願いします。
コースコード: JPJ290 (研修のみ) ¥143,000 (税込)
コースコード: JPJ290T (認定試験付) ¥151,800 (税込)

コースコード: JPV288 JP1 **VCR**

**JP1プロフェッショナル ネットワーク管理 1
ネットワーク管理基盤
【バーチャル・クラスルーム】**

マシン実習
2日間

ネットワーク接続機器の監視、管理を行うJP1/Network Node Manager i (JP1/NNMi) 製品の機能について、マシン実習を通して学習します。

到達目標

- ・JP1/NNMi のシステム構成と基本機能を説明できる。
- ・JP1/NNMi のインストール後のセットアップができる。
- ・監視環境の構築(検出、ポーリング設定)ができる。
- ・インシデントの管理ができる。

対象者 ・JP1/NNMiを使用したネットワーク管理、システム構築を行う方。
・JP1認定プロフェッショナル資格の取得をめざす方。




前提知識 「ネットワーク基礎」コースを修了しているか、または同等の知識があること。ネットワーク管理プロトコルであるSNMPに関する知識があること。

内容

1. JP1によるネットワーク管理の概要
 - (1) JP1によるネットワーク管理
 - (2) ネットワーク管理オプション製品
 - (3) JP1/NNMiを使ったネットワーク管理の概要
2. セットアップ
 - (1) システム構成
 - (2) ユーザーアカウントの作成
 - (3) 通信の基本設定
3. 監視対象の登録
 - (1) ノードの登録
 - (2) 管理モード
 - (3) ノードグループの作成
4. 障害監視・性能監視
 - (1) 障害監視の動作
 - (2) 監視設定
 - (3) 性能情報の利用
5. インシデント管理
 - (1) インシデントの監視
 - (2) インシデントへの対応
 - (3) インシデント管理の設定

受講料 ¥110,000 (税込)

各コースの詳細(開催時間や注意事項など)、および最新情報は当社Webサイトに掲載しております。お申し込みの際はご確認ください。 <https://www.hitachi-ac.co.jp/>



コースコード: JPV289/JPV289V JP1 **VCR**

JP1プロフェッショナル ネットワーク管理 2
システムリソース管理
【バーチャル・クラスルーム】

マシン実習 1日間

JP1/SNMP System Observer (JP1/SSO)を使用したサーバのリソース管理、プロセス監視の機能やその設定方法を、マシン実習を通して学習します。

到達目標

- JP1/SSOのシステム構成と基本機能を説明できる。
- JP1/SSOのインストールができる。
- システムリソースの参照、収集設定ができる。
- プロセスリソースの状態監視、監視設定ができる。
- JP1/NNMiとの連携設定ができる。

対象者

- JP1/SNMP System Observer (JP1/SSO)を使用してサーバのリソース管理、プロセス管理を行う方。
- JP1認定プロフェッショナル資格の取得をめざす方。

前提知識

「JP1プロフェッショナルネットワーク管理1ーネットワーク管理基盤」コースを修了しているか、または同等の知識があること。

内容

- JP1によるリソース管理の概要
- セットアップ
 - システム構成
 - 監視マネージ、監視サーバ、リモート操作端末のセットアップ
 - SSOコンソールのユーザ認証
- システムリソース管理
 - システムリソースの収集、参照
 - レポート機能
- プロセスおよびサービス監視
 - 監視設定、状態参照

受講料

このコースは、「研修のみ」と「受験バウチャー付き」の2種類がありますので、お申し込み時にはお間違えのないようお願いいたします。
 コースコード: JPV289(研修のみ) ¥55,000(税込)
 コースコード: JPV289V(受験バウチャー付き) ¥63,800(税込)

コースコード: JPV290/JPV290V JP1 **VCR**

JP1プロフェッショナル ネットワーク管理 セットコース
【バーチャル・クラスルーム】

マシン実習 3日間

ネットワーク接続管理の監視、管理を行うJP1/Network Node Manager i (JP1/NNMi) 製品の機能について、マシン実習を通して学習します。また、JP1/SNMP System Observer (JP1/SSO)を使用したサーバのリソース管理、プロセス監視の機能やその設定方法を、マシン実習を通して学習します。

●このコースは、セットコースのご案内となります。各コースの詳細情報をご参照ください。

<JPV288>
JP1プロフェッショナル ネットワーク管理 1
ーネットワーク管理基盤ー

<JPV289/JPV289V>
JP1プロフェッショナル ネットワーク管理 2
ーシステムリソース管理ー

受講料

このコースは、「研修のみ」と「受験バウチャー付き」の2種類がありますので、お申し込み時にはお間違えのないようお願いいたします。
 コースコード: JPV290(研修のみ) ¥143,000(税込)
 コースコード: JPV290V(受験バウチャー付き) ¥151,800(税込)

コースコード: JPJ291 JP1

JP1プロフェッショナル 資産・配布管理 1
ー資産管理編ー

マシン実習 1日間

JP1/IT Desktop Management 2 (JP1/ITDM2)を使用した資産管理の機能やその設定方法を、マシン実習を通して学習します。

到達目標

- コンピュータなどの機器の状態を把握してメンテナンスができる。
- ハードウェア資産やソフトウェアのライセンス過不足の状況を把握できる。

対象者

- JP1/IT Desktop Management 2 (JP1/ITDM2)を使用してコンピュータの資産管理を実施する方。
- JP1認定プロフェッショナル資格の取得をめざす方。

前提知識

Microsoft Windowsの基本的な操作経験があること。

内容

- 資産管理の概要
- JP1/ITDM2の導入
- 機器管理
- リモートコントロール
- 資産管理
- Asset Console

受講料

¥55,000(税込)

コースコード: JPJ292 JP1

JP1プロフェッショナル 資産・配布管理 2
ーセキュリティ管理編ー

マシン実習 1日間

JP1/IT Desktop Management 2 (JP1/ITDM2)を使用したセキュリティ管理の機能やその設定方法を、マシン実習を通して学習します。

到達目標

セキュリティ状況の把握と対策を検討できる。

対象者

- JP1/IT Desktop Management 2 (JP1/ITDM2)を使用してコンピュータのセキュリティ管理を実施する方。
- JP1認定プロフェッショナル資格の取得をめざす方。

前提知識

Microsoft Windowsの基本的な操作経験があること。

内容

- セキュリティ管理の概要
- セキュリティポリシーの作成
- セキュリティ状況の確認
- 更新プログラムの管理
- ネットワークの接続制御
- スマートデバイス管理

受講料

¥55,000(税込)

コースコード: JPJ293/JPJ293T JP1

JP1プロフェッショナル 資産・配布管理 3
ー配布管理編ー

マシン実習 1日間

JP1/IT Desktop Management 2 (JP1/ITDM2)を使用した配布管理の機能やその設定方法を、マシン実習を通して学習します。

到達目標

パッチやファイルをコンピュータに配布し、インストールできる。

対象者

- JP1/IT Desktop Management 2 (JP1/ITDM2)を使用してコンピュータの配布管理を実施する方。
- JP1認定プロフェッショナル資格の取得をめざす方。

前提知識

Microsoft Windowsの基本的な操作経験があること。

内容

- 配布管理の概要
- リモートインストールポリシーを利用した配布
- ITDM互換配布

受講料

このコースは、「研修のみ」と「認定試験付」の2種類がありますので、お申し込み時にはお間違えのないようお願いいたします。
 コースコード: JPJ293(研修のみ) ¥55,000(税込)
 コースコード: JPJ293T(認定試験付) ¥63,800(税込)

コースコード: JPJ294/JPJ294T JP1

JP1プロフェッショナル 資産・配布管理 セットコース

マシン実習 3日間

JP1/IT Desktop Management 2 (JP1/ITDM2)を使用した資産管理、セキュリティ管理、配布管理の機能やその設定方法を、マシン実習を通して学習します。

●このコースは、セットコースのご案内となります。各コースの詳細情報をご参照ください。

<JPJ291>
JP1プロフェッショナル 資産・配布管理 1
ー資産管理編ー



<JPJ292>
JP1プロフェッショナル 資産・配布管理 2
ーセキュリティ管理編ー

<JPJ293/JPJ293T>
JP1プロフェッショナル 資産・配布管理 3
ー配布管理編ー

受講料

このコースは、「研修のみ」と「認定試験付」の2種類がありますので、お申し込み時にはお間違えのないようお願いいたします。
 コースコード: JPJ294(研修のみ) ¥143,000(税込)
 コースコード: JPJ294T(認定試験付) ¥151,800(税込)

各コースの詳細(開催時間や注意事項など)、および最新情報は当社Webサイトに掲載しております。お申し込みの際はご確認ください。https://www.hitachi-ac.co.jp/



コースコード: JPV291 JP1 **VCR**

**JP1プロフェッショナル
資産・配布管理 1-資産管理編-
【バーチャル・クラスルーム】**

1日間

JP1/IT Desktop Management 2 (JP1/ITDM2)を使用した資産管理の機能やその設定方法を、マシン実習を通して学習します。

到達目標

- ・コンピュータなどの機器の状態を把握してメンテナンスができる。
- ・ハードウェア資産やソフトウェアのライセンス過不足の状況を把握できる。

対象者

- ・JP1/IT Desktop Management 2 (JP1/ITDM2)を使用してコンピュータの資産管理を実施する方。
- ・JP1認定プロフェッショナル資格の取得をめざす方。

前提知識 Microsoft Windowsの基本的な操作経験があること。

内容

1. 資産管理の概要
2. JP1/ITDM2の導入
3. 機器管理
4. リモートコントロール
5. 資産管理
6. Asset Console

受講料 ¥55,000 (税込)

コースコード: JPV292 JP1 **VCR**

**JP1プロフェッショナル
資産・配布管理 2-セキュリティ管理編-
【バーチャル・クラスルーム】**

1日間

JP1/IT Desktop Management 2 (JP1/ITDM2)を使用したセキュリティ管理の機能やその設定方法を、マシン実習を通して学習します。

到達目標 セキュリティ状況の把握と対策を検討できる。

対象者

- ・JP1/IT Desktop Management 2 (JP1/ITDM2)を使用してコンピュータのセキュリティ管理を実施する方。
- ・JP1認定プロフェッショナル資格の取得をめざす方。

前提知識 Microsoft Windowsの基本的な操作経験があること。

内容

1. セキュリティ管理の概要
2. セキュリティポリシーの作成
3. セキュリティ状況の確認
4. 更新プログラムの管理
5. ネットワークの接続制御
6. スマートデバイス管理

受講料 ¥55,000 (税込)

コースコード: JPV293/JPV293V JP1 **VCR**

**JP1プロフェッショナル
資産・配布管理 3-配布管理編-
【バーチャル・クラスルーム】**

1日間

JP1/IT Desktop Management 2 (JP1/ITDM2)を使用した配布管理の機能やその設定方法を、マシン実習を通して学習します。

到達目標 パッチやファイルをコンピュータに配布し、インストールできる。

対象者

- ・JP1/IT Desktop Management 2 (JP1/ITDM2)を使用してコンピュータの配布管理を実施する方。
- ・JP1認定プロフェッショナル資格の取得をめざす方。

前提知識 Microsoft Windowsの基本的な操作経験があること。

内容

1. 配布管理の概要
2. リモートインストールマネージャを利用した配布
3. ITDM互換配布

受講料 このコースは、「研修のみ」と「受験バウチャー付き」の2種類がありますので、お申し込み時にはお間違えのないようお願いいたします。
 コースコード: JPV293 (研修のみ) ¥55,000 (税込)
 コースコード: JPV293V (受験バウチャー付き) ¥63,800 (税込)

コースコード: JPV294/JPV294V JP1 **VCR**

**JP1プロフェッショナル
資産・配布管理 セットコース
【バーチャル・クラスルーム】**

3日間

JP1/IT Desktop Management 2 (JP1/ITDM2)を使用した資産管理、セキュリティ管理、配布管理の機能やその設定方法を、マシン実習を通して学習します。

●このコースは、セットコースのご案内となります。各コースの詳細情報をご参照ください。

<JPV291>
JP1プロフェッショナル資産・配布管理 1-資産管理編-

<JPV292>
JP1プロフェッショナル資産・配布管理 2-セキュリティ管理編-

<JPV293/JPV293V>
JP1プロフェッショナル資産・配布管理 3-配布管理編-

受講料 このコースは、「研修のみ」と「受験バウチャー付き」の2種類がありますので、お申し込み時にはお間違えのないようお願いいたします。
 コースコード: JPV294 (研修のみ) ¥143,000 (税込)
 コースコード: JPV294V (受験バウチャー付き) ¥151,800 (税込)

コースコード: JPV295/JPV295V JP1 **VCR**

**JP1プロフェッショナル セキュリティ管理
【バーチャル・クラスルーム】**

1日間

JP1/秘文を使用したセキュリティ管理の機能やその設定方法を、マシン実習を通して学習します。

到達目標

- ・JP1/秘文のシステム構成と基本機能を説明できる。
- ・JP1/秘文のインストールとセットアップができる。
- ・秘文DCによる持ち出し/読み込み制御の操作ができる。
- ・秘文DEによるHD、リムーバブルディスク、ファイルの暗号化の操作ができる。
- ・秘文Serverの設定と操作ができる。

対象者

- ・JP1/秘文を使用してセキュリティ管理を行う方。
- ・JP1認定プロフェッショナル資格の取得をめざす方。

前提知識 セキュリティの基礎知識があり、かつMicrosoft Windowsの基本的な操作経験があること。

内容

1. JP1/秘文の概要
2. 秘文DC、秘文Serverの主要機能
3. 秘文DEの主要機能
4. 秘文DE (FS)、秘文Server (ファイルサーバ)の主要機能
5. 秘文Server (秘文LM)
6. 秘文DPの主要機能

受講料 このコースは、「研修のみ」と「受験バウチャー付き」の2種類がありますので、お申し込み時にはお間違えのないようお願いいたします。
 コースコード: JPV295 (研修のみ) ¥55,000 (税込)
 コースコード: JPV295V (受験バウチャー付き) ¥63,800 (税込)

コースコード: JPV287/JPV287V JP1 **VCR**

**JP1プロフェッショナル バックアップ管理
【バーチャル・クラスルーム】**

1日間

JP1/VERITAS NetBackupによるバックアップ管理機能を理解し、その使い方を、マシン実習を通して学習します。

到達目標

- ・JP1/VERITAS NetBackupの主な機能を説明できる。
- ・JP1/VERITAS NetBackupのシステム構成を説明できる。
- ・JP1/VERITAS NetBackupのインストールと環境設定ができる。
- ・バックアップジョブとリストアジョブを作成し実行できる。

対象者

- ・JP1/VERITAS NetBackupを使用してバックアップ管理を行う方。
- ・JP1認定プロフェッショナル資格の取得をめざす方。


前提知識 Microsoft Windowsの基本的な操作経験があること。また、一般的なバックアップの基礎知識があること。

内容

1. JP1/VERITAS NetBackupの概要
 - (1)バックアップとリストアの基礎知識
 - (2)JP1/VERITAS NetBackupの製品概要
 - (3)JP1/VERITAS NetBackupのシステム構成
2. インストールと環境設定
 - (1)JP1/VERITAS NetBackupのインストール
 - (2)JP1/VERITAS NetBackupの環境設定
3. バックアップとリストア
 - (1)JP1/VERITAS NetBackupによるデータバックアップ
 - (2)JP1/VERITAS NetBackupによるデータのリストア
4. 高度なバックアップ

受講料 このコースは、「研修のみ」と「受験バウチャー付き」の2種類がありますので、お申し込み時にはお間違えのないようお願いいたします。
 コースコード: JPV287 (研修のみ) ¥55,000 (税込)
 コースコード: JPV287V (受験バウチャー付き) ¥63,800 (税込)

各コースの詳細 (開催時間や注意事項など)、および最新情報は当社Webサイトに掲載しております。お申し込みの際はご確認ください。https://www.hitachi-ac.co.jp/



コースコード: JPV296/JPV296V JP1 **VCR**

レクチャ
1日間

JP1コンサルタント 統合管理 【バーチャル・クラスルーム】

JP1統合管理製品の構成設計、運用設計に関する知識を学習します。

到達目標 JP1統合管理製品の導入・構築のための設計ができる。

対象者 ・JP1統合管理製品の導入・構築コンサルテーションを行う方。
・JP1認定コンサルタント資格(統合管理)の取得をめざす方。

前提知識 「JP1プロフェッショナル統合管理1-システム監視-」および「JP1プロフェッショナル統合管理2-システム設定-」コース/eラーニングコースを修了しているか、または同等の知識があること。

内容 1. JP1による運用管理システムの構築工程
2. 想定する顧客システムの構成
3. 要件定義
4. 設計
5. 構築作業
6. 運用に向けて
7. 障害事例

受講料 このコースは、「研修のみ」と「受験バウチャー付き」の2種類がありますので、お申し込み時にはお間違えのないようお願いいたします。
コースコード: JPV296(研修のみ) ¥55,000(税込)
コースコード: JPV296V(受験バウチャー付き) ¥66,000(税込)

コースコード: JPV297/JPV297V JP1 **VCR**

レクチャ
1日間

JP1コンサルタント パフォーマンス管理 【バーチャル・クラスルーム】

JP1パフォーマンス管理製品の構成設計、運用設計に関する知識を学習します。

到達目標 JP1パフォーマンス管理製品の構成設計、運用設計に関する知識を修得できる。

対象者 ・JP1パフォーマンス管理製品の導入・構築コンサルテーションを行う方。
・JP1認定コンサルタント(パフォーマンス管理)資格の取得をめざす方。

前提知識 「JP1プロフェッショナルパフォーマンス管理」コースを修了しているか、または同等の知識があること。

内容 1. パフォーマンス管理の導入事例
2. 想定するお客さまシステムの概要
3. 稼働監視システムの運用サイクル
4. 稼働監視システムの設計
5. 環境構築
6. 運用に向けた留意事項
7. 他のJP1製品との連携
8. 障害事例

受講料 このコースは、「研修のみ」と「受験バウチャー付き」の2種類がありますので、お申し込み時にはお間違えのないようお願いいたします。
コースコード: JPV297(研修のみ) ¥55,000(税込)
コースコード: JPV297V(受験バウチャー付き) ¥66,000(税込)

コースコード: JPV298 JP1 **VCR**

レクチャ
1日間

JP1コンサルタント ジョブ管理 -システム設計編- 【バーチャル・クラスルーム】

JP1/AJS3を中心としたジョブ設計、運用設計に関する知識を学習します。要件の確認からシステム設計、ジョブ運用までの一連の流れを学習します。

到達目標 JP1/AJS3を中心としたジョブ設計、運用設計に関する知識を修得できる。

対象者 ・JP1ジョブ管理製品の導入・構築コンサルテーションを行う方。
・JP1コンサルタント資格(ジョブ管理)をめざす方。

前提知識 「JP1プロフェッショナルジョブ管理1-ジョブ定義・監視-」および「JP1プロフェッショナルジョブ管理2-システム設定・運用管理-」コース/eラーニングコースを修了しているか、または同等の知識があること。

内容 1. 顧客要件の確認
2. システム設計
3. JP1設計ポイント
4. トラブルシューティング

受講料 ¥55,000(税込)

コースコード: JPV299/JPV299V JP1 **VCR**

レクチャ
1日間

JP1コンサルタント ジョブ管理 -チューニング編- 【バーチャル・クラスルーム】

JP1/AJS3を中心としたジョブ管理の性能設計・性能対策および移行について学習します。

到達目標 ・性能設計に必要な条件が説明できる。
・性能向上のための性能対策ができる。
・移行の注意事項が説明できる。

対象者 ・JP1ジョブ管理製品の導入・構築・運用において性能設計・性能対策および移行を行う方。
・JP1認定コンサルタント資格(ジョブ管理)の取得をめざす方。

前提知識 「JP1コンサルタントジョブ管理-構築・運用-」コースを修了しているか、または同等の知識があること。

内容 1. 性能に関するチューニング
2. JP1/AJS3への移行
3. JP1/AJS3トラブル事例

受講料 このコースは、「研修のみ」と「受験バウチャー付き」の2種類がありますので、お申し込み時にはお間違えのないようお願いいたします。
コースコード: JPV299(研修のみ) ¥55,000(税込)
コースコード: JPV299V(受験バウチャー付き) ¥66,000(税込)

コースコード: JPV301/JPV301V JP1 **VCR**

レクチャ
1日間

JP1コンサルタント ネットワーク管理 【バーチャル・クラスルーム】

JP1ネットワーク管理製品の構成設計、運用設計に関する知識を学習します。

到達目標 JP1ネットワーク管理製品の導入・構築のための設計ができる。

対象者 ・JP1ネットワーク管理製品の導入・構築コンサルテーションを行う方。
・JP1認定コンサルタント資格(ネットワーク管理)の取得をめざす方。

前提知識 「JP1プロフェッショナルネットワーク管理1-ネットワーク管理基礎-」および「JP1プロフェッショナルネットワーク管理2-システムリソース管理-」コースを修了しているか、または同等の知識があること。

内容 1. 想定するお客さま環境例
2. 監視要件の整理
3. 各種設定の解説

受講料 このコースは、「研修のみ」と「受験バウチャー付き」の2種類がありますので、お申し込み時にはお間違えのないようお願いいたします。
コースコード: JPV301(研修のみ) ¥55,000(税込)
コースコード: JPV301V(受験バウチャー付き) ¥66,000(税込)

コースコード: JPV300/JPV300V JP1 **VCR**

レクチャ
1日間

JP1コンサルタント 資産・配布管理 【バーチャル・クラスルーム】

JP1資産・配布管理製品の構成設計、運用設計に関する知識を学習します。

到達目標 JP1資産・配布管理製品の導入・構築のための設計ができる。




対象者 ・JP1資産・配布管理製品の導入・構築コンサルテーションを行う方。
・JP1認定コンサルタント資格(資産・配布管理)の取得をめざす方。

前提知識 「JP1プロフェッショナル資産・配布管理1、2、3」コースを修了しているか、または同等の知識があること。

内容 1. 設計
2. 構築
3. JP1製品との連携
4. 障害事例

受講料 このコースは、「研修のみ」と「受験バウチャー付き」の2種類がありますので、お申し込み時にはお間違えのないようお願いいたします。
コースコード: JPV300(研修のみ) ¥55,000(税込)
コースコード: JPV300V(受験バウチャー付き) ¥66,000(税込)

各コースの詳細(開催時間や注意事項など)、および最新情報は当社Webサイトに掲載しております。お申し込みの際はご確認ください。 <https://www.hitachi-ac.co.jp/>



コースコード: JPV302 JP1 

 **【日立パートナー様 限定コース】**
JP1セールスコーディネーター
1日間

お客様に対して最適なシステムの提案、および価格の見積りができるセールススキルを学習します。

到達目標

- ・JP1製品概要が説明できる。
- ・お客様の要望に対し製品を提案できる。
- ・JP1製品の価格見積りができる。

対象者

- ・お客様に対して最適なシステムの提案スキルを修得したい営業・SEの方。
- ・JP1認定セールスコーディネーター資格の取得をめざす方。

前提知識 コンピュータの基礎知識があること。

内容

1. JP1の基礎知識 (JP1の特長、製品体系など)
2. JP1の製品概要 (JP1各製品の紹介など)
3. 拡張ツールの紹介 (拡張ツールとその活用場面など)
4. 見積りの基礎知識 (JP1製品の提供形態とライセンス体系など)
5. 提案する製品の特長と見積方法
6. JP1認定セールスコーディネーター資格試験

受講料 ¥25,300 (税込)

コースコード: JPE016 JP1 

<eラーニング>
JP1機能概説 (Version 11)
6時間

すべての運用管理分野におけるJP1製品の機能を学習します。

到達目標

- ・JP1製品の特長が説明できる。
- ・各管理製品にどのような製品があるか説明できる。
- ・各管理の主要製品の主な機能を説明できる。

対象者

- ・JP1製品の導入を検討する方。
- ・JP1のシステム構築・販売をする方。

前提知識 オペレーティングシステム、ネットワークなど、ITの基本的な用語をご存知のこと。

内容

1. JP1の基礎知識
2. オートメーション
3. モニタリング
4. コンプライアンス
5. 修了試験 (JP1認定資格試験ではありません)

受講料 ¥30,800 (税込)

コースコード: JPE017 JP1 

<eラーニング>【マシン演習付き】
ハンズオンで学ぶ! JP1/IM管理1
—システム監視— (Version 11)
12時間

JP1/Integrated Management (JP1/IM)を利用して、企業情報システムの統合管理を行う方法を自席PCから演習マシンに接続し、実機演習を通して学習します。

到達目標

- ・セントラルコンソールとセントラルスコープの概要を説明できる。
- ・セントラルコンソール、セントラルスコープを使って事象監視ができる。
- ・イベント監視ページのカスタマイズができる。
- ・セントラルコンソールに表示するイベントの設定 (フィルター設定) ができる。
- ・自動アクションの設定ができる。
- ・重要イベントページのカスタマイズができる。
- ・必要なイベントを検索できる。
- ・他のJP1製品と連携したモニター起動と統合機能メニューを操作できる。
- ・コマンド実行の操作ができる。

対象者 JP1/IMを使用してシステムを監視する方。

前提知識 「JP1機能概説 (Version 11)」eラーニングコースを修了しているか、または同等の知識があること。

内容

1. 統合管理の全体像
2. システム監視
 - (1) システム監視の基本操作
 - (2) 繰り返しイベントの表示抑止
 - (3) フィルターによるJP1イベントの絞り込み
3. システム障害の検知
 - (1) 自動アクション
 - (2) ローカルアクション
 - (3) 重要イベントページ
 - (4) ビジュアル監視
 - (5) 監視ツリー
4. システム障害の調査・対処
 - (1) ガイド情報の表示
 - (2) メモ情報の設定
 - (3) コマンド実行
5. 修了試験 (JP1認定資格試験ではありません)

受講料 ¥110,000 (税込)

コースコード: JPE018 JP1 

<eラーニング>【マシン演習付き】
ハンズオンで学ぶ! JP1/IM管理2
—システム設定— (Version 11)
12時間

JP1/Integrated Management (JP1/IM)のインストール、設定に関する知識を、自席PCから演習マシンに接続し、実機演習を通して学習します。

到達目標

- ・インストールする上で必要な製品構成を説明できる。
- ・認証サーバを構築し、JP1ユーザーを管理できる。
- ・マネージャ・エージェントを構築できる。
- ・ログファイル監視の設定ができる。
- ・監視ツリーの作成やカスタマイズができる。
- ・ビジュアル監視の設定ができる。

対象者 JP1/IMのシステム構築をする方。

前提知識 「【マシン演習付き】ハンズオンで学ぶ! JP1/IM管理1—システム監視— (Version 11)」eラーニングコースを修了しているか、または同等の知識があること。

内容

1. 統合管理の概要
2. 統合管理の導入
 - (1) インストール
 - (2) IMデータベースの構築
 - (3) サービスの起動・終了
3. JP1イベントの集中管理設定
 - (1) 構成管理設定
 - (2) JP1イベントの転送設定
 - (3) リモート監視構成管理の設定
4. ユーザー管理機能
 - (1) ユーザー認証の設定
 - (2) 認証サーバの閉塞
 - (3) ユーザーマッピングの設定
5. 監視対象の設定
 - (1) アプリケーションが出力するログの監視
 - (2) Windows イベントログの監視
 - (3) リモート監視ホストのログ監視
 - (4) イベントストーム発生時のイベント転送抑止設定
6. 監視画面の設定
 - (1) セントラルスコープのセットアップ
 - (2) 監視ツリー画面の設定
 - (3) ビジュアル監視画面の設定
7. 修了試験 (JP1認定資格試験ではありません)

受講料 ¥110,000 (税込)

コースコード: JPE324 JP1 

<eラーニング>【マシン演習付き】
ハンズオンで学ぶ! JP1/AJS3管理1
—ジョブ定義・監視— (Version 11)
12時間

JP1/Automatic Job Management System 3 (JP1/AJS3)の業務自動化定義や監視操作を、自席PCから演習マシンに接続し、実機演習を通して学習します。

到達目標

- ・JP1/AJS3の機能概要が説明できる。
- ・自動化する業務 (ジョブグループ、ジョブネット、ジョブ) の定義ができる。
- ・運用スケジュール (運用日・休業日、開始時刻、サイクルなど) の設定ができる。
- ・業務を実行する条件 (イベント監視、起動条件) の定義ができる。
- ・ジョブネットの実行 (即時、計画、確定) および監視 (ジョブネット実行状況・結果、スケジュール運用状況) の操作ができる。

対象者

- ・JP1/AJS3を使用してシステム運用管理をする方。
- ・JP1認定プロフェッショナル資格の取得をめざす方。

前提知識 Microsoft Windowsの基本的な操作経験があること。

内容

1. JP1/AJS3の概要
2. 業務の自動化
 - (1) ジョブ定義
 - (2) 即時実行登録
 - (3) ジョブ実行状況の監視
3. スケジュールに基づいた業務の自動運用
 - (1) カレンダー情報の設定
 - (2) スケジュール設定
 - (3) 計画/確定実行登録
 - (4) 実行スケジュールの確認
4. 特定の事象を契機とした業務の自動運用
 - (1) ファイル更新契機のジョブの実行
 - (2) 起動条件の設定
5. 業務の実行監視
6. 修了試験 (JP1認定資格試験ではありません)

受講料 ¥110,000 (税込)

コースコード: JPE325 JP1 

<eラーニング>【マシン演習付き】
ハンズオンで学ぶ! JP1/AJS3管理2
—システム設定・運用管理— (Version 11)
12時間

JP1/Automatic Job Management System 3 (JP1/AJS3)のインストール・設定・運用に関する知識を、自席PCから演習マシンに接続し、実機演習を通して学習します。

到達目標

- ・JP1/AJS3のインストールができる。
- ・ジョブ実行環境のセットアップができる。
- ・JP1/AJS3を操作するユーザー情報の設定ができる。
- ・JP1/AJS3スケジューラサービスの分割および参照制限ができる。
- ・実行エージェントや接続元ホストでのジョブ実行の制限ができる。
- ・JP1ユーザーの同時接続制限ができる。
- ・ジョブネットの定義の回避・回復、運用状況監視の操作ができる。
- ・運用中のジョブネットの変更ができる。

対象者

- ・JP1/AJS3を使用してシステム構築・運用管理をする方。
- ・JP1認定プロフェッショナル資格の取得をめざす方。


前提知識 「JP1プロフェッショナルジョブ管理1—ジョブ定義・監視— (Version 11)」コース/eラーニングコースを修了しているか、または同等の知識があること。

内容

1. JP1/AJS3のインストール
 - (1) JP1/Base、JP1/AJS3-Manager、JP1/AJS3-View
2. ジョブ実行環境の設定
 - (1) エージェント管理機能の設定
3. ユーザー管理機能の設定
 - (1) JP1ユーザー、アクセス権限、ユーザーマッピング
4. JP1/AJS3システムの運用
 - (1) 複数スケジューラサービスの参照制限
 - (2) スケジューラサービス参照制限
 - (3) 実行エージェントの制限
 - (4) 同時接続数制限
5. ジョブネットの運用
 - (1) ジョブネット定義の回避・回復
 - (2) 運用中のジョブネット変更
 - (3) 運用状況の監視
6. 修了試験 (JP1認定資格試験ではありません)

受講料 ¥110,000 (税込)

各コースの詳細 (開催時間や注意事項など)、および最新情報は当社Webサイトに掲載しております。お申し込みの際はご確認ください。 <https://www.hitachi-ac.co.jp/>



コースコード: JPV102 JP1 **VCR**

JP1/AJS3 エキスパート育成講座
一開発編
【バーチャル・クラスルーム】

12時間

マシン実習

ジョブ管理 (JP1/AJS) を使用した業務開発で困っていることを、業務開発のノウハウとお薦め機能を使って解決する方法を学習します。

到達目標

- ・ジョブ管理の業務設計・開発ノウハウを活用できる。
- ・効率的なテスト設計により、短期間でのテストができる。
- ・問題点や注意点を活かした移行ができる。
- ・メンテナンスしやすい業務設計・開発ができる。

対象者 JP1/AJS3 (JP1/AJS2) を使用した業務開発 (ジョブ定義) の課題に対して解決策を検討する方。

前提知識 旧バージョンも含め「JP1プロフェッショナルジョブ管理1ージョブ定義・監視ー」および「JP1プロフェッショナルジョブ管理2ーシステム設定・運用管理ー」コース/eラーニングコースを修了しているか、または同等の知識があること。

内容

1. 業務設計のコツ
2. 業務開発のコツ
3. テスト効率化のコツ
4. 業務移行のコツ

受講料 ¥55,000 (税込)

コースコード: JPV103 JP1 **VCR**

JP1/AJS3 エキスパート育成講座
一運用編
【バーチャル・クラスルーム】

12時間

マシン実習

ジョブ管理 (JP1/AJS) を使用したシステム運用で困っていることを、運用のノウハウとお薦め機能を使って解決する方法を学習します。

到達目標

- ・ジョブ管理の本番適用/リリース時のノウハウを活用できる。
- ・業務運用および監視の便利な機能を活用できる。
- ・コンプライアンスを守るためのオペレータ負荷の軽減や操作ミスの防止ができる。
- ・カレンダー、スケジュールの設定、変更時の注意点を活用できる。

対象者 JP1/AJS3 (JP1/AJS2) を使用したシステム運用 (ジョブ運用) の課題に対して解決策を検討する方。

前提知識 旧バージョンも含め「JP1プロフェッショナルジョブ管理1ージョブ定義・監視ー」および「JP1プロフェッショナルジョブ管理2ーシステム設定・運用管理ー」コース/eラーニングコースを修了しているか、または同等の知識があること。

内容

1. 本番適用/リリースのコツ
2. 業務監視、操作のコツ
3. カレンダー/スケジュール/運用のコツ
4. セキュアな運用設計のコツ

受講料 ¥55,000 (税込)

コースコード: JPE019 JP1

<eラーニング>【マシン演習付き】
ハンズオンで学ぶ! JP1/PFM
(Version 11)

12時間

eラーニング

ITシステムの稼働情報を監視するJP1/Performance Management (JP1/PFM) 製品の機能について、自席PCから演習マシンに接続し、マシン実習を通して学習します。

到達目標

- ・JP1/PFMのインストールとセットアップができる。
- ・パフォーマンスデータの収集ができる。
- ・レポート、アラームの作成、操作ができる。
- ・統合コンソールとの連携設定ができる。

対象者 JP1/PFMのシステム構築、稼働情報監視を行う方。

前提知識 オペレーティングシステムや各種サーバの基礎的な知識があること。

内容

1. アベイラビリティ管理の概要
2. JP1/PFMによる稼働情報の監視
3. JP1/PFMのシステム構築
4. 監視エージェントの設定
5. レポート定義
6. アラーム定義
7. 統合コンソールとの連携
8. 修了試験 (JP1認定資格試験ではありません)

受講料 ¥110,000 (税込)

コースコード: JPE308 JP1

<eラーニング>【マシン演習付き】
ハンズオンで学ぶ! JP1/IM 管理 1
ーシステム監視ー (Version 10)

12時間

eラーニング

JP1/Integrated Management (JP1/IM) を利用して、企業情報システムの統合管理を行う方法を、自席PCから演習マシンに接続し、実機演習を通して学習します。

到達目標

- ・セントラルコンソールとセントラルスコープの概要を説明できる。
- ・セントラルコンソール、セントラルスコープを使って事象監視ができる。
- ・イベント監視ページのカスタマイズができる。
- ・セントラルコンソールに表示するイベントの設定 (フィルター設定) ができる。
- ・自動アクションの設定ができる。
- ・重要イベントページのカスタマイズができる。
- ・必要なイベントを検索できる。
- ・他のJP1製品と連携したモニター起動と統合機能メニューを操作できる。
- ・コマンド実行の操作ができる。

対象者 JP1/IMを使用してシステムを監視する方。

前提知識 「JP1機能概説 (Version 10) eラーニングコース」を修了しているか、または同等の知識があること。

内容

1. 統合管理の概要
2. システム監視
 - (1) イベントコンソール、監視ツリーによる監視
 - (2) フィルター機能
3. システム障害の検知
 - (1) 自動アクション
 - (2) 重要イベント監視
4. システム障害の調査・対処
 - (1) ガイド機能
 - (2) イベント検索
 - (3) モニター起動
 - (4) 統合機能メニュー
 - (5) コマンド実行

受講料 ¥88,000 (税込)

コースコード: JPE309 JP1

<eラーニング>【マシン演習付き】
ハンズオンで学ぶ! JP1/IM 管理 2
ーシステム設定ー (Version 10)

12時間

eラーニング

JP1/Integrated Management (JP1/IM) のインストール、設定に関する知識を、自席PCから演習マシンに接続し、実機演習を通して学習します。

到達目標

- ・インストールする上で必要な製品構成を説明できる。
- ・認証サーバを構築し、JP1ユーザーを管理できる。
- ・マネージャ・エージェントを構築できる。
- ・ログファイル監視の設定ができる。
- ・監視ツリーの作成やカスタマイズができる。
- ・ビジュアル監視の設定ができる。

対象者 JP1/IMのシステム構築をする方。

前提知識 「【マシン演習付き】ハンズオンで学ぶ! JP1/IM管理1ーシステム監視ー (Version 10) eラーニングコース」を修了しているか、または同等の知識があること。

内容

1. 統合管理の導入
 - (1) インストール
 - (2) IMデータベースの構築
2. イベントの集中管理
3. ユーザー管理機能
 - (1) ユーザー認証設定
 - (2) ユーザーマッピング設定
4. 監視対象の設定
 - (1) イベント変換設定
 - (2) リモート監視
5. 監視画面の設定
 - (1) 監視ツリー設定
 - (2) ビジュアル監視画面設定

受講料 ¥88,000 (税込)

コースコード: JPE310 JP1

<eラーニング>【マシン演習付き】
ハンズオンで学ぶ! JP1/PFM
(Version 10)

12時間

eラーニング

ITシステムの稼働情報を監視するJP1/Performance Management (JP1/PFM) 製品の機能について、自席PCから演習マシンに接続し、実機演習を通して学習します。

到達目標

- ・JP1/PFMのインストールとセットアップができる。
- ・パフォーマンスデータの収集ができる。
- ・レポート、アラームの作成、操作ができる。
- ・統合コンソールとの連携設定ができる。

対象者 JP1/PFMのシステム構築、稼働情報監視を行う方。



前提知識 オペレーティングシステムや各種サーバの基礎的な知識があること。

内容

1. アベイラビリティ管理の概要
2. JP1/PFMによる稼働情報の監視
3. JP1/PFMのシステム構築
4. 監視エージェントの設定
5. レポート定義
6. アラーム定義
7. 統合コンソールとの連携
8. 修了試験 (JP1認定資格試験ではありません)

受講料 ¥88,000 (税込)

各コースの詳細 (開催時間や注意事項など)、および最新情報は当社Webサイトに掲載しております。お申し込みの際はご確認ください。 <https://www.hitachi-ac.co.jp/>



コースコード: JPE006 JP1

**<eラーニング>
JP1機能概説 (Version 10)**
6時間

すべての運用管理分野におけるJP1製品の機能を学習します。

到達目標

- ・JP1製品の特徴が説明できる。
- ・各管理製品にどのような製品があるか説明できる。
- ・各管理の主要製品の主な機能を説明できる。

対象者 JP1製品の導入を検討する方、JP1のシステム構築・販売する方。

前提知識 オペレーティングシステム、ネットワークなど、ITの基本的な用語について知識があること。

内容

1. JP1の基礎知識
2. 統合管理
3. サービスレベル管理
4. アベイラビリティ管理
5. IT運用自動化
6. ジョブ管理
7. 資産・配布管理
8. セキュリティ管理
9. ネットワーク管理
10. ストレージ管理
11. 修了試験 (JP1認定資格試験ではありません)

受講料 ¥28,050 (税込)

コースコード: JPE311 JP1

**<eラーニング>【マシン演習付き】
ハンズオンで学ぶ! JP1/AJS3 管理 1
—ジョブ定義・監視— (Version 10)**
12時間

JP1/Automatic Job Management System 3 (JP1/AJS3)の業務自動化定義や監視操作を、自席PCから演習マシンに接続し、実機演習を通して学習します。

到達目標

- ・自動化する業務の定義、実行、監視操作ができる。
- ・運用スケジュールの定義、実行、監視操作ができる。
- ・実行条件の定義、実行、監視操作ができる。

対象者 JP1/AJS3を使用した自動化業務の設定および、運用操作を行う方。

前提知識 Microsoft Windowsの基本的な操作経験があること。

内容

1. JP1/AJS3の概要
2. 業務の自動化
 - (1) ジョブ定義
 - (2) 即時実行登録
 - (3) ジョブ実行状況の監視
3. スケジュールに基づいた業務の自動運用
 - (1) カレンダー情報の設定
 - (2) スケジュール設定
 - (3) 計画/確定実行登録
 - (4) 実行スケジュールの確認
4. 特定の事象を契機とした業務の自動運用
 - (1) ファイル更新契機のジョブの実行
 - (2) 起動条件の設定
5. 修了試験 (JP1認定資格試験ではありません)

受講料 ¥88,000 (税込)

コースコード: JPE312 JP1

**<eラーニング>【マシン演習付き】
ハンズオンで学ぶ! JP1/AJS3 管理 2
—システム設定・運用管理— (Version 10)**
12時間

JP1/Automatic Job Management System 3 (JP1/AJS3)のインストール、設定、運用に関する知識を、自席PCから演習マシンに接続し、実機演習を通して学習します。

到達目標

- ・JP1/AJS3のインストールができる。
- ・エージェントの追加・変更ができる。
- ・JP1/AJS3を操作するためのユーザー情報 (JP1ユーザー、資源グループ別権限レベル、ユーザーマッピング)の設定ができる。
- ・JP1/AJS3のバックアップとリカバリーができる。
- ・ジョブネットの定義の退避・回復、運用状況監視の操作ができる。
- ・運用中のジョブネットの変更 (ジョブネット変更・リリース管理)ができる。

対象者 JP1/AJS3を使用してシステム構築・運用管理をする方。


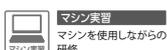
前提知識 「ハンズオンで学ぶ! JP1/AJS3管理1—ジョブ定義・監視— (Version 10)」eラーニングコースを修了しているか、または同等の知識があること。

内容

1. JP1/AJS3のインストール
 - (1) JP1/Base、JP1/AJS3-Manager、JP1/AJS3-View
2. ジョブ実行環境の設定
 - (1) エージェント管理機能の設定
3. ユーザー管理機能の設定
 - (1) JP1ユーザー、アクセス権限、ユーザーマッピング
4. ジョブネットの運用
 - (1) ジョブネット定義の退避・回復
 - (2) 運用状況の監視
 - (3) 運用中のジョブネット変更
5. システムのバックアップとリカバリー
 - (1) JP1/Base、JP1/AJS3のバックアップ、リカバリー
 - (2) JP1/AJS3データベースのバックアップ、リカバリー
6. 修了試験 (JP1認定資格試験ではありません)

受講料 ¥88,000 (税込)

各コースの詳細 (開催時間や注意事項など)、および最新情報は当社Webサイトに掲載しております。お申し込みの際はご確認ください。 <https://www.hitachi-ac.co.jp/>



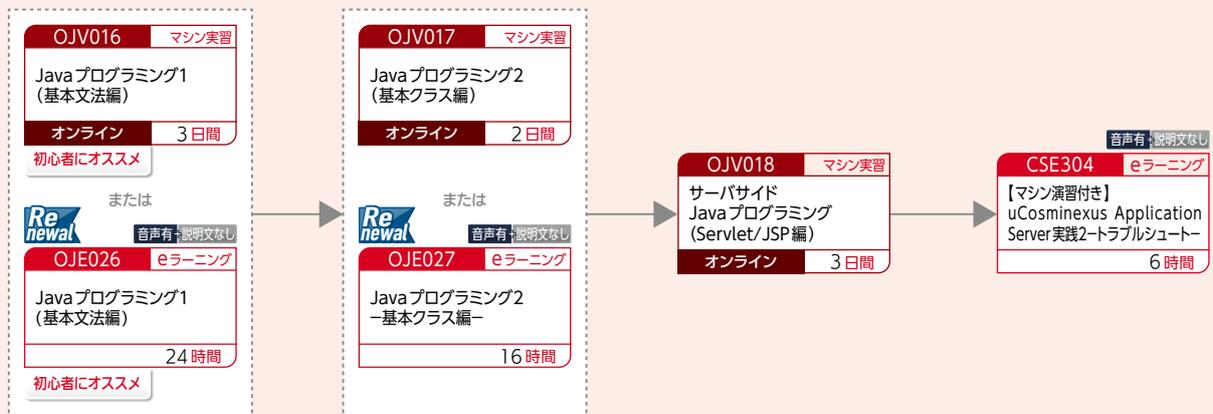
uCosminexus Application Server

uCosminexus Application Serverを使用したアプリケーション開発やシステム構築を行ううえで必要となる知識と技術が修得できます。

• uCosminexus Application Serverの設計・構築・運用をする方



• uCosminexus Application Serverを使用してWebアプリケーションの開発をする方



• uCosminexus Application Serverを使用したWebシステムの性能設計・性能対策をする方



※下記集合研修のコースについてお問い合わせがある場合は、日立オープンミドルウェア技術者認定センターまでご連絡願います。

【CSJ017 uCosminexus Application Server入門-構築基礎-】
【CSJ018 uCosminexus Application Server実践1-設計・構築-】

【日立オープンミドルウェア技術者認定センター問い合わせ窓口】
https://www8.hitachi.co.jp/inquiry/it/soft/cert_contact/form.jsp

音声有・説明文有：説明画面と説明文（音声あり）で学習するタイプのeラーニングです。（説明文を音声で聞くことも可能です）

音声有・説明文なし：収録した講義画面と講師の音声で、集合研修に参加しているような臨場感ある受講ができるタイプのeラーニングです。（音声再生環境が必須です）

音声なし・説明文有：説明画面と説明文（音声なし）で学習するタイプのeラーニングです。（音声再生環境は不要です）

初心者におすすめ：コンピュータ未経験の方が前提知識なく学習できる当該分野の最初のコースです。

コースコード: CSE302 uCosminexus Application Server

**<eラーニング>【マシン演習付き】
uCosminexus Application Server
入門—構築基礎—**

uCosminexus Application Serverを用いたWebシステムの構築手法を学習します。uCosminexus Application ServerのインストールからWebシステムの構築までを扱います。

到達目標

- ・uCosminexus Application Serverの機能概要を説明できる。
- ・uCosminexus Application Serverを用いて基本的な構成のWebシステムを構築できる。

対象者 uCosminexus Application Serverを用いてWebシステムを構築する方、uCosminexus Application Serverの導入を検討している方。

前提知識 Webアプリケーションに関する基礎知識があり、かつMicrosoft Windowsの基本的な操作経験があること。

内容

1. アプリケーションサーバ概要
2. uCosminexus Application Serverシステム構築の流れ
3. uCosminexus Application Serverのインストール
4. セットアップウィザードを用いたシステム構築
5. 運用管理ポータルを用いた操作・設定
6. 修了試験

受講料 ¥33,000 (税込)

コースコード: CSE303 uCosminexus Application Server

**<eラーニング>【マシン演習付き】
uCosminexus Application Server
実践1—設計・構築—**

uCosminexus Application Serverを用いたシステムの設計・構築・運用に必要なノウハウを学習します。

到達目標

- ・要件にあった運用方法や信頼性確保手順を説明できる。
- ・システム構築に使用するパラメータを設計できる。
- ・システムの構築・運用ができる。

対象者 uCosminexus Application Serverを用いたWebシステムの設計・構築をする方。

前提知識 【【マシン演習付き】uCosminexus Application Server入門—構築基礎—】eラーニングコースを修了しているか、または同等の知識があること。さらにWebシステムの構築または運用に携わった経験があること。

内容

1. 作業概要とシステム基本構成
2. システム基本設計
3. システム詳細設計
4. システム構築
5. 修了試験

受講料 ¥88,000 (税込)

コースコード: CSE304 uCosminexus Application Server

**<eラーニング>【マシン演習付き】
uCosminexus Application Server
実践2—トラブルシュート—**

uCosminexus Application Serverを用いたシステムのトラブルシュートについて学習します。トラブルが発生したときの対処方法を理解できます。

到達目標

- ・トラブルシュートの流れを説明できる。
- ・代表的なトラブルについて、原因を切り分けることができる。

対象者 uCosminexus Application Serverを用いたWebシステムの障害対応をする方、JavaEEアプリケーションの開発をする方。

前提知識 【【マシン演習付き】uCosminexus Application Server実践1—設計・構築—】eラーニングコースを修了しているか、または同等の知識があること。さらにJavaEEアプリケーション開発に携わった経験があること。

内容

1. トラブルシュートの概要
2. トラブルシュート手順
3. 代表的なトラブルの原因切り分け方法
4. 修了試験

受講料 ¥44,000 (税込)

コースコード: CSE001 uCosminexus Application Server

**<eラーニング>
uCosminexus Application Server
実践3—性能設計・性能対策—**

uCosminexus Application Serverを用いたWebシステムにおいて、要件を満たす性能設計、性能対策について学習します。

到達目標

- ・性能設計と性能検証の関係について説明できる。
- ・要件を満たす性能設計ができる。
- ・ボトルネックの要因を分析し、性能対策ができる

対象者 uCosminexus Application Serverを用いたWebシステムの性能設計および性能対策をする方。



前提知識 【【マシン演習付き】uCosminexus Application Server実践1—設計・構築—】および【【マシン演習付き】uCosminexus Application Server実践2—トラブルシュート—】eラーニングコースを修了しているか、または同等の知識があること。

内容

1. 性能設計と性能検証
2. 性能設計
3. 性能検証とチューニング
4. 修了試験

受講料 ¥33,550 (税込)

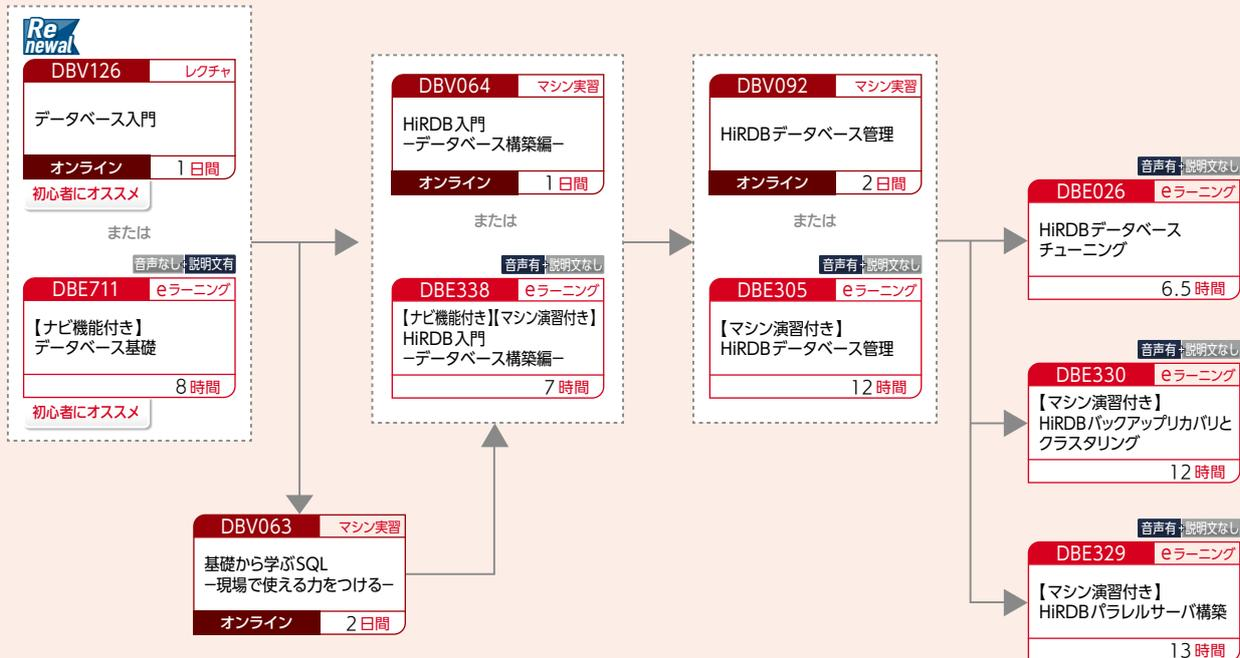
各コースの詳細(開催時間や注意事項など)、および最新情報は当社Webサイトに掲載しております。お申し込みの際はご確認ください。https://www.hitachi-ac.co.jp/



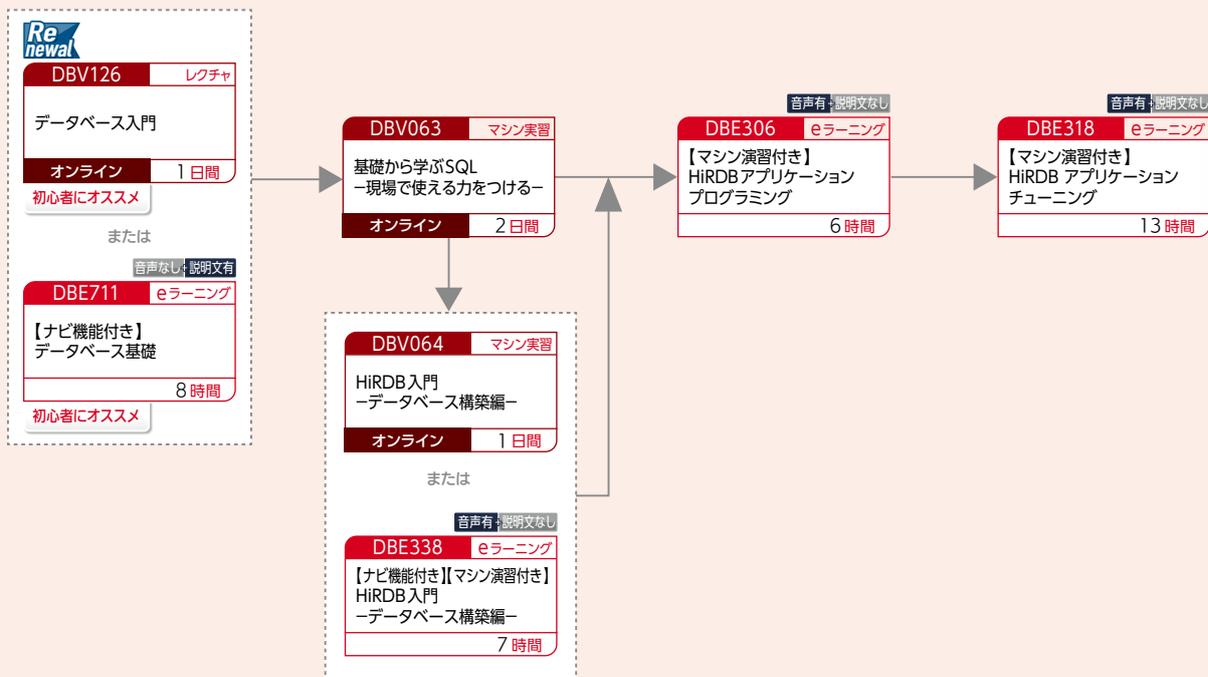
HiRDB

データベースマネジメントシステムであるHiRDBのシステム運用やアプリケーション開発を行ううえで必要となる知識と技術が修得できます。

● HiRDBを使用してデータベースを構築・運用する方



● HiRDBにアクセスするアプリケーションプログラムを開発する方



音声有+説明文有：説明画面と説明文（音声あり）で学習するタイプのeラーニングです。（説明文を音声で聞くことも可能です）

音声有+説明文なし：収録した講義画面と講師の音声で、集合研修に参加しているような臨場感ある受講ができるタイプのeラーニングです。（音声再生環境が必須です）

音声なし+説明文有：説明画面と説明文（音声なし）で学習するタイプのeラーニングです。（音声再生環境は不要です）

初心者におすすめ：コンピュータ未経験の方が前提知識なく学習できる当該分野の最初のコースです。



マシン実習
マシンを使用しながらの研修



グループ演習
グループ演習を中心とした研修



レクチャ
座学による研修



eラーニング
インターネット接続による自己学習

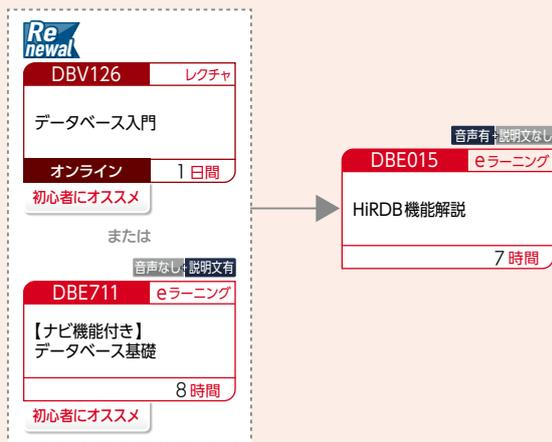


その他



バーチャルクラスルーム
インターネット接続によるオンライン研修

● HiRDBの機能概要を修得したい方



音声有、説明文有：説明画面と説明文（音声あり）で学習するタイプのeラーニングです。（説明文を音声で聞くことも可能です）

音声有、説明文なし：収録した講義画面と講師の音声で、集合研修に参加しているような臨場感ある受講ができるタイプのeラーニングです。（音声再生環境が必須です）

音声なし、説明文有：説明画面と説明文（音声なし）で学習するタイプのeラーニングです。（音声再生環境は不要です）

初心者におすすめ：コンピュータ未経験の方が前提知識なく学習できる当該分野の最初のコースです。

コースコード: DBV064 HiRDB **VCR**

HiRDB入門—データベース構築編—
【バーチャル・クラスルーム】

1日間

HiRDBを初めて使用するにあたって必要なHiRDBのアーキテクチャや、HiRDBにおけるユーザ・表・インデックスの概念、およびその定義方法に関する基礎知識を学習します。HiRDB講座の導入コースとしてお薦めです。

到達目標

- HiRDBシステムのアーキテクチャの概要を理解し説明できる。
- 定義系SQLを用いて、HiRDB上にユーザ、スキーマ、テーブル、ビュー、インデックスを作成できる。

対象者 HiRDBシステムの基礎的な知識を必要とする方、現在HiRDBの導入を検討している方。

前提知識 「データベース入門」コース、または【ナビ機能付き】データベース基礎」eラーニングコースを修了しているか、または同等の知識があること。

内容

- HiRDBの概要
- HiRDBインストール
- HiRDB環境設定
- HiRDBの開始と終了
- ユーザの作成
- スキーマの作成
- 表の作成
- インデックスの作成

受講料 ¥33,000 (税込)

コースコード: DBE338 HiRDB

<eラーニング>【ナビ機能付き】
HiRDB入門—データベース構築編—

7時間

HiRDBを初めて使用するにあたって必要なHiRDBのアーキテクチャやHiRDBにおけるユーザ・表・インデックスに関する基礎知識を、自席PCから演習マシンに接続し、実機演習を通して学習します。HiRDB講座の導入コースとしてお薦めです。

到達目標

- HiRDBシステムのアーキテクチャの概要を理解し説明できる。
- 定義系SQLを用いて、HiRDB上にユーザ、スキーマ、テーブル、ビュー、インデックスを作成できる。

対象者 ITエンジニア職、若手・中堅のHiRDB初学者の方で、データベース構築を基礎から学習したい方。

前提知識 「データベース入門」コース、または【ナビ機能付き】データベース基礎」eラーニングコースを修了しているか、または同等の知識があること。

内容

- HiRDBの概要
- HiRDBのインストール
- HiRDBの環境設定
- HiRDBの開始と終了
- ユーザの作成
- スキーマの作成
- 表の作成
- インデックスの作成
- 修了試験

受講料 ¥33,000 (税込)

コースコード: DBE015 HiRDB

<eラーニング>HiRDB機能解説

7時間

HiRDBの特長、システム構成およびデータベース活用のための各種機能について学習します。

到達目標

- HiRDBシステムのアーキテクチャの概要を理解し説明できる。
- HiRDBシステムの各種機能の概要を理解し説明できる。

対象者 HiRDBシステムの設計・運用を行う方、HiRDBシステムの導入を検討している方。

前提知識 「データベース入門」コース、または【ナビ機能付き】データベース基礎」eラーニングコースを修了しているか、または同等の知識があること。

内容

- 並列データベースの技術
- HiRDBの概要
- データベースの構造
- HiRDBの各種機能
- 修了試験

受講料 ¥26,950 (税込)

コースコード: DBV092 HiRDB **VCR**

HiRDBデータベース管理
【バーチャル・クラスルーム】

2日間

HiRDBのデータベース物理設計から環境構築、定期的な運用(バックアップ/リカバリ、再編成、セキュリティ等)など、データベース管理者として必要な基礎知識を学習します。

到達目標

- HiRDBシステムの設計を行える。
- HiRDBのコマンドを用いHiRDBシステムを構築できる。
- HiRDBシステムの基本的な管理作業の概要を理解し説明できる。

対象者 HiRDBのデータベース管理者としての基本的な知識を必要とする方。

前提知識 「基礎から学ぶSQL—現場で使える力をつける—」コースを修了しているか、または同等の知識があること。

内容

- HiRDBのアーキテクチャ
- 構築と運用要件の確認
- データベース設計
- データベース構築
- データベースセキュリティ
- データベースの運用と保守
- トラブルシューティング

受講料 ¥66,000 (税込)

コースコード: DBE305 HiRDB

<eラーニング>【マシン演習付き】
HiRDBデータベース管理

12時間

HiRDBのデータベース物理設計から環境構築、定期的な運用(バックアップ/リカバリ、再編成、セキュリティ等)など、データベース管理者として必要な基礎知識を、自席PCから演習マシンに接続し、実機演習を通して学習します。

到達目標

- HiRDBシステムの設計を行える。
- HiRDBのコマンドを用い、HiRDBシステムを構築できる。
- HiRDBシステムの基本的な管理作業の概要を理解し、説明できる。

対象者 HiRDBのデータベース管理者としての基本的な知識を必要とする方。

前提知識 「基礎から学ぶSQL—現場で使える力をつける—」コースを修了しているか、または同等の知識があること。

内容

- HiRDBのアーキテクチャ
- 構築と運用要件の確認
- データベース設計
- データベース構築
- データベースセキュリティ
- データベースの運用と保守
- トラブルシューティング
- 修了試験

受講料 ¥66,000 (税込)

コースコード: DBE306 HiRDB

<eラーニング>【マシン演習付き】
HiRDB アプリケーションプログラミング

6時間

HiRDBにアクセスするアプリケーションを開発するために必要な知識を、自席PCから演習マシンに接続し、実機演習を通して学習します。

到達目標 各種アプリケーション開発技術を用い、HiRDBにアクセスするアプリケーションを作成できる。

対象者 HiRDBにアクセスするアプリケーションを開発する方。

前提知識 「基礎から学ぶSQL—現場で使える力をつける—」コースを修了しているか、または同等の知識があること。

内容

- HiRDBのアーキテクチャ
- HiRDBのアプリケーションプログラミング概要
- 表のデータ型
- アプリケーションプログラムの実装
- ストアドプロシージャ、ストアドファンクションとトリガー
- データベースセキュリティ
- 修了試験

受講料 ¥33,000 (税込)

各コースの詳細(開催時間や注意事項など)、および最新情報は当社Webサイトに掲載しております。お申し込みの際はご確認ください。https://www.hitachi-ac.co.jp/

コースコード: DBE026 HiRDB

**<eラーニング>
HiRDBデータベースチューニング**
6.5時間

HiRDBを効率良く運用するために必要なパフォーマンス診断や、チューニング方法を学習します。

到達目標 HiRDBサーバ上の各種要素に対するパフォーマンス診断、チューニング方針を理解し、説明できる。

対象者 HiRDBのパフォーマンスチューニングの知識を必要とする方。

前提知識 「HiRDBデータベース管理」コース/eラーニングコースを修了しているか、または同等の知識があること。

内容

1. パフォーマンスチューニング概要
2. データベース設計
3. グローバルバッファのチューニング
4. ログバッファのチューニング
5. SQLオブジェクトバッファのチューニング
6. 修了試験

受講料 ¥30,800 (税込)

コースコード: DBE318 HiRDB

**<eラーニング>【マシン演習付き】
HiRDB アプリケーションチューニング**
13時間

HiRDBに適した処理効率の良い業務アプリケーションの開発技術や、アプリケーションのパフォーマンス診断およびチューニング方法を、自席PCから演習マシンに接続し、実機演習を通して学習します。

到達目標

- ・応用的なSQLを用い、HiRDBを効率的に使用するための技術を実装できる。
- ・HiRDBに接続するアプリケーションの、パフォーマンス診断、チューニング作業を行える。

対象者 HiRDBにアクセスする処理効率の良いアプリケーションの開発技術が必要とする方。

前提知識 「【マシン演習付き】HiRDBアプリケーションプログラミング」eラーニングコースを修了しているか、または同等の知識があること。

内容

1. SQLコーディングテクニック
 - (1) 応用的なSQL
 - (2) APの保守性/性能を高めるためのSQLの書き方
2. 排他制御
 - (1) 排他制御の概要
 - (2) Isolationレベルの制御
 - (3) デッドロック対策
3. アクセス効率の良いアプリケーションプログラムの作成
 - (1) アクセスパス
 - (2) SQLとインデックス
 - (3) SQL最適化
4. SQLチューニング
 - (1) 統計情報の収集
 - (2) SQLチューニング
 - (3) HiRDB SQL Tuning Advisorを使用したSQLチューニング
5. 修了試験

受講料 ¥88,000 (税込)

コースコード: DBE330 HiRDB

**<eラーニング>【マシン演習付き】
HiRDBバックアップリカバリとクラスタリング**
12時間

HiRDBを安定して運用するための技術や、各種障害に応じたリカバリ方法およびクラスタリング(系切り替え)技術を、自席PCから演習マシンに接続し、実機演習を通して学習します。

到達目標

- ・HiRDBシステムに対する各種バックアップ・リカバリ作業を行える。
- ・HiRDBシステムに対するクラスタリング技術の概要を理解し、説明できる。

対象者 HiRDB管理者として障害対策に関する知識を必要とする方。

前提知識 「HiRDBデータベース管理」コース/eラーニングコースを修了しているか、または同等の知識があること。

内容

1. バックアップリカバリとクラスタリングの概要
2. バックアップリカバリにあたっての基礎知識
3. データベースのバックアップ
4. データベースのリカバリ
5. システムファイルの障害対処
6. クラスタリングの概要
7. クラスタリング環境の構築と運用
8. 修了試験

受講料 ¥88,000 (税込)

コースコード: DBE329 HiRDB

**<eラーニング>【マシン演習付き】
HiRDBパラレルサーバ構築**
13時間

HiRDBパラレルサーバを使ったHiRDBシステムの構築や運用に必要な基礎知識を、自席PCから演習マシンに接続し、実機演習を通して学習します。

到達目標

- ・HiRDBパラレルサーバシステムの物理設計ができる。
- ・HiRDBパラレルサーバシステムの構築ができる。
- ・HiRDBパラレルサーバシステムが持つ機能について理解し、説明できる。

対象者 HiRDBのデータベース管理者としてHiRDBパラレルサーバシステムの構築に関する知識を必要とする方。


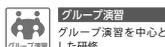
前提知識 「HiRDBデータベース管理」コース/eラーニングコースを修了しているか、または同等の知識があること。

内容

1. HiRDBパラレルサーバのアーキテクチャ
 - (1) HiRDBパラレルサーバの構成
 - (2) HiRDBパラレルサーバの特長
 - (3) HiRDBパラレルサーバの採用基準
2. 要件確認
 - (1) 要件確認の目的
 - (2) 要件確認項目一覧
 - (3) 項目の確認および調査
 - (4) BES数見積もりに必要な項目の確認および調査
3. BESとFESの配置方針と必要台数の見積り
 - (1) 基本的なサーバの配置方針
 - (2) BESの配置および必要台数の決定
 - (3) FESの配置および必要台数の決定
4. リソースの配置方針と容量見積り
 - (1) リソースの配置方針
 - (2) 容量見積り
5. データベース構築
 - (1) データベース構築手順
 - (2) サーバマシン環境・データベース環境の決定
 - (3) システム定義ファイルの作成
 - (4) HiRDBファイルシステム領域の作成
 - (5) システムファイルの作成
 - (6) RDエリアの作成とHiRDBシステムの開始
 - (7) 表の定義
6. HiRDBパラレルサーバのその他の機能
 - (1) 高性能を実現するHiRDBパラレルサーバの機能
 - (2) HiRDBパラレルサーバシステムにおけるHAクラスタ
7. 修了試験

受講料 ¥88,000 (税込)

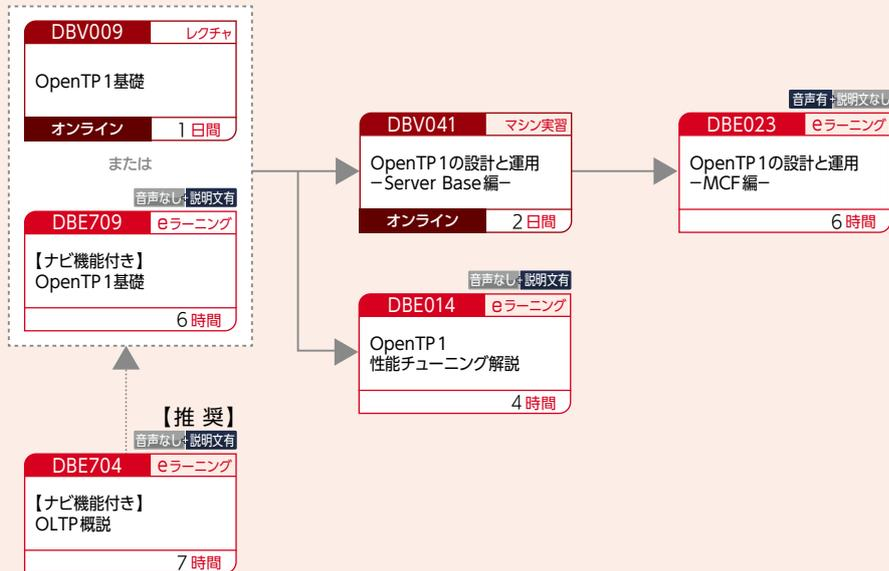
各コースの詳細(開催時間や注意事項など)、および最新情報は当社Webサイトに掲載しております。お申し込みの際はご確認ください。https://www.hitachi-ac.co.jp/



OpenTP1

TPモニタであるOpenTP1システムの構築や運用、およびアプリケーションを開発するうえで必要となる知識と技術が修得できます。

● OpenTP1を使用してOLTPシステムを構築・運用・設計する方



音声有+説明文有：説明画面と説明文（音声あり）で学習するタイプのeラーニングです。（説明文を音声で聞くことも可能です）

音声有+説明文なし：収録した講義画面と講師の音声で、集合研修に参加しているような臨場感ある受講ができるタイプのeラーニングです。（音声再生環境が必須です）

音声なし+説明文有：説明画面と説明文（音声なし）で学習するタイプのeラーニングです。（音声再生環境は不要です）

初心者におすすめ：コンピュータ未経験の方が前提知識なく学習できる当該分野の最初のコースです。



マシン実習
マシンを使用しながらの
研修



グループ演習
グループ演習を中心と
した研修



レクチャ
座学による研修



eラーニング
インターネット接続による
自己学習



その他



バーチャル・クラスルーム
インターネット接続による
オンライン研修

コースコード: DBV009 OpenTP1 **VCR**

OpenTP1基礎
【バーチャル・クラスルーム】

1日間

OLTPシステムの構築に必要なOLTPの基礎知識、およびTPモジュールとしてのOpenTP1の役割、構成、機能を学習します。

到達目標

- ・トランザクションの定義を説明できる。
- ・OLTPを説明できる。
- ・OpenTP1の機能を説明できる。

対象者 OpenTP1システムを構築・管理する方、OpenTP1システムにアクセスするアプリケーションを開発する方。

前提知識 OS、データベースおよびネットワークの基礎知識があること。

内容

1. OLTPの基礎知識
 - (1) クライアントサーバシステム
 - (2) OLTPの基礎知識
 - (3) インターネット連携
2. OpenTP1の機能
 - (1) アプリケーション間の通信形態
 - (2) リモートプロシジャコール (RPC)
 - (3) メッセージ送受信形態
 - (4) メッセージキューイング形態
 - (5) OpenTP1のプロセス制御
 - (6) トランザクション制御
3. OpenTP1の日常的な運用
 - (1) システムファイル
 - (2) OpenTP1の開始および終了

受講料 ¥33,000 (税込)

コースコード: DBE709 OpenTP1

<eラーニング>【ナビ機能付き】
OpenTP1基礎

6時間

OLTPシステムを構築するにあたり必要となるOLTPの基礎知識、およびTPモジュールとしてのOpenTP1の役割、構成、機能について学習します。

到達目標

- ・トランザクションの特徴とOLTPについて理解し説明できる。
- ・OpenTP1の役割、構成、機能について理解し説明できる。

対象者 OpenTP1システムを構築および管理する方、OpenTP1システムにアクセスするアプリケーションを開発する方。

前提知識 【ナビ機能付き】OLTP概説】eラーニングコースを修了しているか、または同等の知識があること。

内容

1. OLTPの基礎知識
 - (1) クライアントサーバシステム
 - (2) OLTPの基礎知識
 - (3) OpenTP1の特徴
 - (4) インターネット連携
2. OpenTP1の機能
 - (1) アプリケーション間の通信形態
 - (2) リモートプロシジャコール
 - (3) メッセージ送受信形態
 - (4) メッセージキューイング形態
 - (5) OpenTP1のプロセス制御
 - (6) トランザクション制御
 - (7) OpenTP1のソフトウェア製品
3. OpenTP1の日常的な運用
 - (1) システムファイル
 - (2) OpenTP1の運用
4. 修了試験

受講料 ¥20,900 (税込)

コースコード: DBV041 OpenTP1 **VCR**

OpenTP1の設計と運用
—Server Base編—
【バーチャル・クラスルーム】

2日間

OpenTP1によるOLTPシステムの構築に必要なOpenTP1のシステムの作成、運用方法を学習します。

到達目標

- ・OpenTP1のコマンドを用いOpenTP1システムを構築できる。
- ・OpenTP1システムの基本的な管理ができる。

対象者 OpenTP1システムを構築する方、OpenTP1システムを管理する方。

前提知識 「OpenTP1基礎」コース/eラーニングコースを修了しているか、または同等の知識があること。

内容

1. OpenTP1の概要
2. OpenTP1システム構築
3. システムファイルの作成
4. システム定義の作成
5. リソースマネージャの登録
6. OpenTP1の運用
7. ユーザサーバの設定と運用
8. システムファイルの障害対策
9. OpenTP1クライアントの設定

受講料 ¥88,000 (税込)

コースコード: DBE023 OpenTP1

<eラーニング>
OpenTP1の設計と運用—MCF編—

6時間

MCFを使用するOpenTP1のシステムの作成、運用方法について学習します。

到達目標

- ・OpenTP1のコマンドを用い、MCFの機能を実装したOpenTP1システムを構築できる。
- ・MCFの機能を実装したOpenTP1システムの基本的な管理作業ができる。

対象者 OpenTP1システムを構築する方、OpenTP1システムを管理する方。

前提知識 「OpenTP1設計と運用—Server Base編—」コースを修了しているか、または同等の知識があること。

内容

1. メッセージ送受信形態
2. OpenTP1システムの構築
3. ネットワークコミュニケーション定義の作成
4. OpenTP1の運用
5. 修了試験

受講料 ¥19,800 (税込)

コースコード: DBE014 OpenTP1

<eラーニング>
OpenTP1性能チューニング解説

4時間

OpenTP1における性能見積の考え方と、さまざまな性能チューニング方法について学習します。

到達目標

- ・OpenTP1における性能見積の考え方を理解し説明できる。
- ・さまざまな性能チューニング方法を理解し説明できる。

対象者 OpenTP1システムを管理する方。

前提知識 「OpenTP1基礎」コース/eラーニングコースを修了しているか、または同等の知識があること。

内容

1. OpenTP1の通信性能
2. OpenTP1のトランザクション性能
3. OpenTP1のプロセス・メモリ性能
4. OpenTP1の性能全般
5. 修了試験

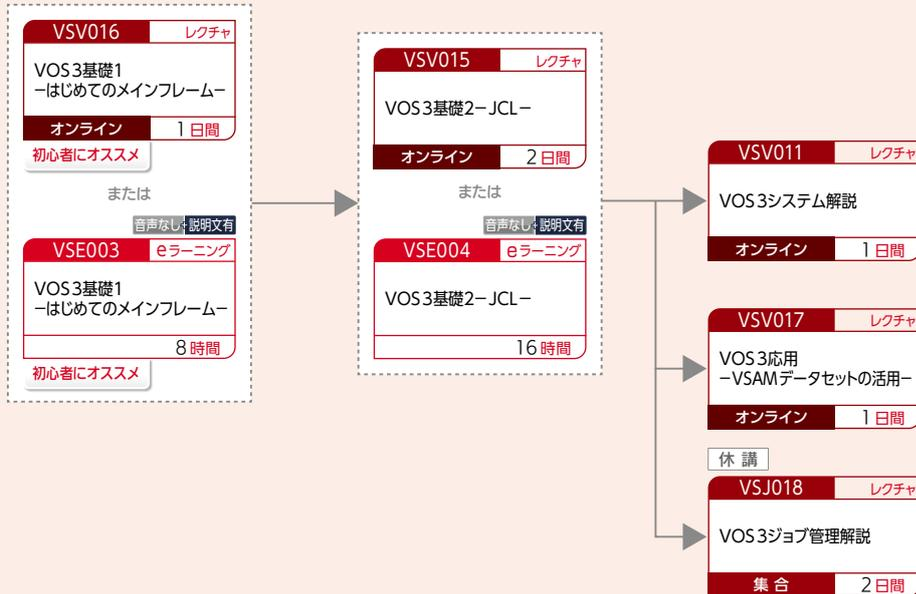
受講料 ¥11,000 (税込)

各コースの詳細(開催時間や注意事項など)、および最新情報は当社Webサイトに掲載しております。お申し込みの際はご確認ください。https://www.hitachi-ac.co.jp/

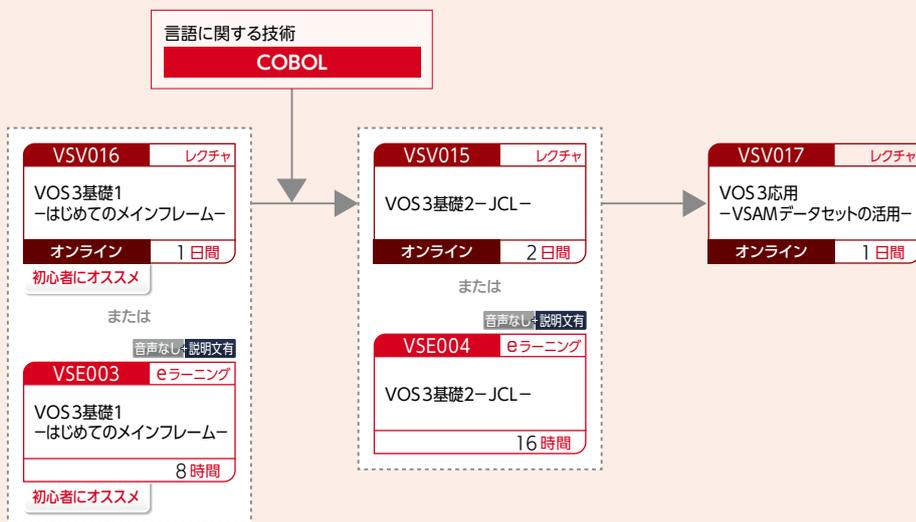
VOS3

日立メインフレーム OSであるVOS3の使用方法や機能、システム運用管理技術が修得できます。

● VOS3システムの運用設計および実装・運用する方



● VOS3システムでアプリケーションを開発する方



音声有+説明文有：説明画面と説明文（音声あり）で学習するタイプのeラーニングです。（説明文を音声で聞くことも可能です）

音声有+説明文なし：収録した講義画面と講師の音声で、集合研修に参加しているような臨場感ある受講ができるタイプのeラーニングです。（音声再生環境が必須です）

音声なし+説明文有：説明画面と説明文（音声なし）で学習するタイプのeラーニングです。（音声再生環境は不要です）

初心者におすすめ：コンピュータ未経験の方が前提知識なく学習できる当該分野の最初のコースです。

コースコード: VSV016 VOS3 **VCR**

VOS3基礎1
—はじめてのメインフレーム—
【バーチャル・クラスルーム】

1日間
 レクチャ

メインフレームシステムの構成要素（ハードウェア/ソフトウェア）、および日立メインフレームのオペレーティングシステムであるVOS3の基本的な機能を学習します。

到達目標

- ・メインフレームシステムの概要を説明できる。
- ・メインフレームシステムのデータ管理方式を説明できる。
- ・メインフレームシステムでのプログラム開発手順を説明できる。
- ・メインフレームシステムでのジョブの実行手順を説明できる。
- ・メインフレームシステムの運用管理機能を説明できる。

対象者 はじめてVOS3を学習する方で、今後アプリケーション開発や運用・管理をする方。

前提知識 特に必要としません。

内容

1. メインフレームシステムの概要
2. メインフレームシステムのデータ管理方式
3. メインフレームシステムでのプログラム開発手順
4. メインフレームシステムでのジョブの実行手順
5. メインフレームシステムの運用管理機能

受講料 ¥33,000 (税込)

コースコード: VSE003 VOS3

<eラーニング>
VOS3基礎1
—はじめてのメインフレーム—

8時間
 eラーニング

メインフレームシステムの構成要素（ハードウェア/ソフトウェア）、および日立メインフレームのオペレーティングシステムであるVOS3の基本的な機能を学習します。

到達目標

- ・メインフレームシステムの概要を説明できる。
- ・メインフレームシステムのデータ管理方式を説明できる。
- ・メインフレームシステムでのプログラム開発手順を説明できる。
- ・メインフレームシステムでのジョブの実行手順を説明できる。
- ・メインフレームシステムの運用管理機能を説明できる。

対象者 はじめてVOS3を学習する方で、今後アプリケーション開発や運用・管理をする方。

前提知識 特に必要としません。

内容

1. メインフレームシステムの概要
2. メインフレームシステムのデータ管理方式
3. メインフレームシステムでのプログラム開発手順
4. メインフレームシステムでのジョブの実行手順
5. メインフレームシステムの運用管理機能
6. 修了試験

受講料 ¥18,700 (税込)

コースコード: VSV015 VOS3 **VCR**

VOS3基礎2—JCL—
【バーチャル・クラスルーム】

2日間
 レクチャ

VOS3システムでジョブの実行に必要な基本的なJCL（ジョブ制御文）や、システムメッセージリストの見方を学習します。

到達目標

- ・JCL（ジョブ制御文）の役割を説明できる。
- ・JOB文、EXEC文、DD文を使用してジョブ制御文を作成できる。
- ・システムメッセージリストからジョブ実行に関する情報を読み取ることができる。

対象者 VOS3システムでJCL（ジョブ制御文）を使用したアプリケーション開発や運用を行う方、ジョブ制御文を基礎から学習したい方。

前提知識 「VOS3基礎1—はじめてのメインフレーム—」コース/eラーニングコースを修了しているか、または同等の知識があること。

内容

1. JCL（ジョブ制御文）の役割
2. ジョブの実行過程
3. ジョブ制御文
 - (1) JOB文
 - (2) EXEC文
 - (3) DD文
4. システムメッセージリストの見方

受講料 ¥61,600 (税込)

コースコード: VSE004 VOS3

<eラーニング>VOS3基礎2—JCL—

16時間
 eラーニング

VOS3システムでジョブの実行に必要な基本的なJCL（ジョブ制御文）や、システムメッセージリストの見方を学習します。

到達目標

- ・JCL（ジョブ制御文）の役割を説明できる。
- ・JOB文、EXEC文、DD文を使用してジョブ制御文を作成できる。
- ・システムメッセージリストからジョブ実行に関する情報を読み取ることができる。

対象者 VOS3システムでJCL（ジョブ制御文）を使用したアプリケーション開発や運用を行う方、ジョブ制御文を基礎から学習したい方。

前提知識 「VOS3基礎1—はじめてのメインフレーム—」コース/eラーニングコースを修了しているか、または同等の知識があること。

内容

1. JCL（ジョブ制御文）の役割
2. ジョブの実行過程
3. ジョブ制御文
 - (1) JOB文
 - (2) EXEC文
 - (3) DD文
4. システムメッセージリストの見方
5. 修了試験

受講料 ¥36,300 (税込)

コースコード: VSV011 VOS3 **VCR**

VOS3システム解説
【バーチャル・クラスルーム】

1日間
 レクチャ

VOS3システムを管理するために必要となるVOS3の基礎知識や機能を学習します。

到達目標

- ・VOS3システムの処理形態を説明できる。
- ・仮想空間の構成について説明できる。
- ・仮想空間と記憶装置（主記憶・補助記憶）の関係を説明できる。
- ・TRUSTの機能について説明できる。
- ・システム運用の自動化機能について説明できる。

対象者 VOS3システムを管理する方。

前提知識 「VOS3基礎2—JCL—」コース/eラーニングコースを修了しているか、または同等の知識があること。VOS3の利用経験が2年以上であると、より理解が深まります。

内容

1. VOS3の概要
2. 各種処理形態
 - (1) パッチ
 - (2) TSS
 - (3) DB/DC
3. 仮想記憶装置のしくみ
4. データ処理の高速化機能
 - (1) LPAの利用
 - (2) XPL
 - (3) VSAMHAF
 - (4) VIO
 - (5) SAMESF
5. セキュリティ管理機能（TRUST）
6. システム運用の自動化機能
 - (1) AOMPLUS
 - (2) HOPSS3
 - (3) JP1との連携

受講料 ¥33,000 (税込)

コースコード: VSV017 VOS3 **VCR**

VOS3応用
—VSAMデータセットの活用—
【バーチャル・クラスルーム】

1日間
 レクチャ

VOS3システムを管理、およびVOS3システムでアプリケーションプログラムを開発するうえで必要となるVSAMの基礎知識や機能を学習します。

到達目標

- ・VSAMデータセットの特長を説明できる。
- ・VSAMユーティリティの機能を説明できる。
- ・ライブラリ管理システム LIME E2の機能を説明できる。
- ・カタログの役割、機能を説明できる。

対象者 VOS3システムの運用を行う方、VOS3システムでアプリケーションの開発を行う方。


前提知識 「VOS3基礎2—JCL—」コース/eラーニングコースを修了しているか、または同等の知識があること。

内容

1. データセットとディスクボリューム
2. VSAMデータセットの特長
3. ライブラリ管理システムLIME E2の機能
4. データセットのカタログ機能
5. VSAMユーティリティの機能

受講料 ¥33,000 (税込)

各コースの詳細（開催時間や注意事項など）、および最新情報は当社Webサイトに掲載しております。お申し込みの際はご確認ください。https://www.hitachi-ac.co.jp/



コースコード: VSJ018 VOS3



VOS3ジョブ管理解説

休講

2日間

VOS3のシステム管理をするために必要となるJSS3の機能と設定方法を学習します。

到達目標

- ・ JSS3の機能を説明できる。
- ・ JSS3の起動の流れや仕組みを説明できる。
- ・ ジョブ入出力に関するパラメタを説明できる。
- ・ ジョブの実行スケジュールに関するパラメタを説明できる。

対象者

VOS3システムの運用管理に携わる方。

前提知識

「VOS3基礎2-JCL」コース/eラーニングコースを修了しているか、または同等の知識があること。

内容

1. JSS3の概要
2. JSS3の起動と初期設定
 - (1) JSS3起動用カタログドプロシジャ
 - (2) JSS3初期設定パラメタ
3. ジョブの実行管理
 - (1) ジョブの流れ
 - (2) ジョブの入力
 - (3) ジョブの実行スケジュール
 - (4) ジョブの実行制御
 - (5) ジョブ結果の出力
 - (6) スプールとジョブキューの管理

受講料

¥61,600 (税込)

各コースの詳細（開催時間や注意事項など）、および最新情報は当社Webサイトに掲載しております。お申し込みの際はご確認ください。 <https://www.hitachi-ac.co.jp/>



マシン実習
マシンを使用しながらの
研修



グループ演習
グループ演習を中心と
した研修



レクチャ
座学による研修



eラーニング
インターネット接続による
自己学習



その他



VCR バーチャル・クラスルーム
インターネット接続による
オンライン研修

XDM

日立メインフレーム DB/DCであるXDMの機能や設定、システム運用管理技術が修得できます。

● XDMを使用してリレーショナルデータベースを構築・運用・設計する方

OSに関する技術

VOS3

Re newal

DBV126 レクチャ

データベース入門

オンライン 1 日間

初心者におすすめ

または

音声なし 説明文有

DBE711 eラーニング

【ナビ機能付き】データベース基礎

8 時間

初心者におすすめ

休 講

DBJ104 レクチャ

XDMリレーショナルDB
機能と設定

集合 2 日間

または

音声有 説明文なし

DBE016 eラーニング

XDMリレーショナルDB
機能と設定
—環境構築編—

4 時間

音声有 説明文なし

DBE017 eラーニング

XDMリレーショナルDB
機能と設定
—データベース作成編—

4 時間

音声有 説明文なし

DBE018 eラーニング

XDMリレーショナルDB
機能と設定
—運用編—

4 時間

音声有 説明文なし

DBE028 eラーニング

XDMシステムの
設計と運用

18 時間

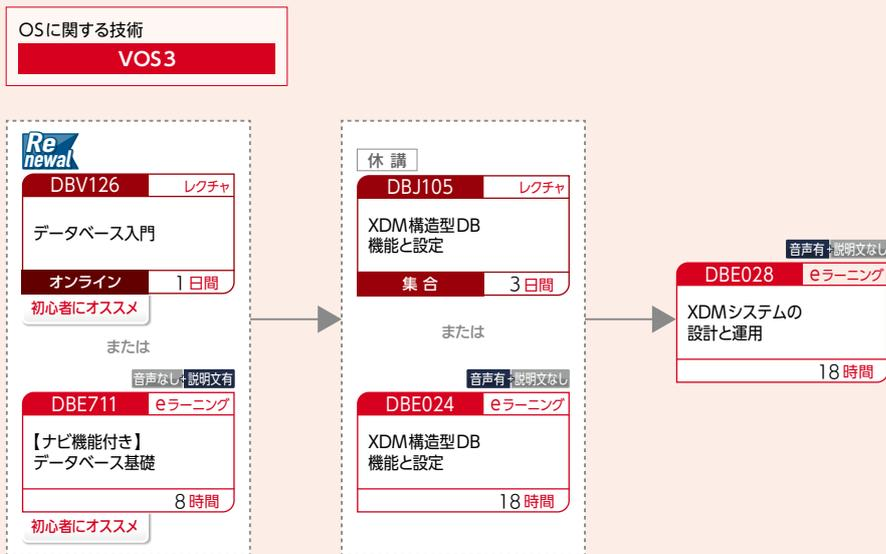
音声有 説明文有 : 説明画面と説明文(音声あり)で学習するタイプのeラーニングです。(説明文を音声で聞くことも可能です)

音声有 説明文なし : 収録した講義画面と講師の音声で、集合研修に参加しているような臨場感ある受講ができるタイプのeラーニングです。(音声再生環境が必須です)

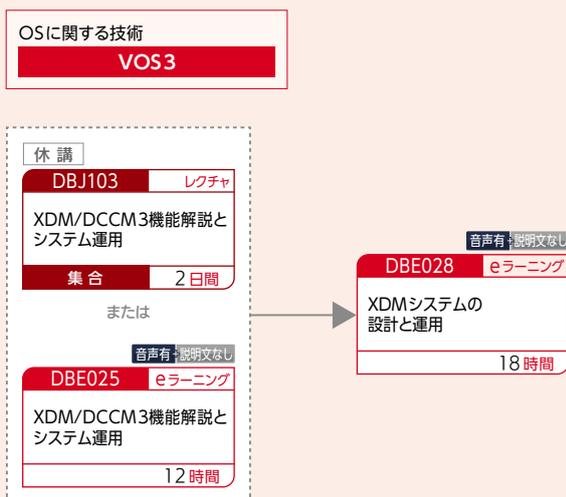
音声なし 説明文有 : 説明画面と説明文(音声なし)で学習するタイプのeラーニングです。(音声再生環境は不要です)

初心者におすすめ : コンピュータ未経験の方が前提知識なく学習できる当該分野の最初のコースです。

● XDMを使用して構造型データベースを構築・運用・設計する方



● XDM/DCCM3オンラインシステムを構築・運用・設計する方



音声有 + 説明文有 : 説明画面と説明文（音声あり）で学習するタイプのeラーニングです。（説明文を音声で聞くことも可能です）

音声有 + 説明文なし : 収録した講義画面と講師の音声で、集合研修に参加しているような臨場感ある受講ができるタイプのeラーニングです。（音声再生環境が必須です）

音声なし + 説明文有 : 説明画面と説明文（音声なし）で学習するタイプのeラーニングです。（音声再生環境は不要です）

初心者におすすめ : コンピュータ未経験の方が前提知識なく学習できる当該分野の最初のコースです。

コースコード: DBE016 XDM

<eラーニング>
XDMリレーショナルDB機能と設定
—環境構築編—

4時間

XDMリレーショナルデータベース(XDM/RD)システムを構築する際に必要なデータベースの構造と、XDM/RD空間を起動するのに必要な定義方法を学習します。

到達目標

- ・論理構造と物理構造を理解し説明できる。
- ・RD初期設定ユティリティで設定するオペランドを理解し説明できる。

対象者 XDMリレーショナルデータベースシステムを構築・運用する方。

前提知識 「データベース入門」コース、または【ナビ機能付き】データベース基礎」eラーニングコースを修了しているか、または同等の知識があること。

内容

1. XDMシステムの概要
2. データベースの論理構造と物理構造
 - (1) データベースの論理構造
 - (2) データベースの物理構造
3. XDM/RDシステムの作成
 - (1) XDM/RDシステムの作成手順
 - (2) XDM/RDシステムの作成の準備
 - (3) XDM/RDシステムの環境設定
4. 修了試験

受講料 ¥15,620 (税込)

コースコード: DBE017 XDM

<eラーニング>
XDMリレーショナルDB機能と設定
—データベース作成編—

4時間

XDMリレーショナルデータベースシステム(XDM/RD)を構築する際に必要なデータベースの構造やその定義方法を学習します。

到達目標

- ・論理構造と物理構造を理解し説明できる。
- ・表およびインデックスを定義に必要なオペランドを理解し説明できる。

対象者 XDMリレーショナルデータベースシステムを構築・運用する方。

前提知識 「データベース入門」コース、または【ナビ機能付き】データベース基礎」eラーニングコースを修了しているか、または同等の知識があること。

内容

1. XDMシステムの概要
2. データベースの論理構造と物理構造
 - (1) データベースの論理構造
 - (2) データベースの物理構造
3. データベースの作成
 - (1) 表の定義
 - (2) インデックスの定義
 - (3) データの初期ロードとインデックスの作成
 - (4) ビュー表の定義
4. 修了試験

受講料 ¥15,620 (税込)

コースコード: DBE018 XDM

<eラーニング>
XDMリレーショナルDB機能と設定
—運用編—

4時間

XDMリレーショナルデータベース(XDM/RD)システムを構築する際に必要なデータベースの構造と、XDM/RD空間を起動するのに必要な定義方法を学習します。

到達目標

- ・機密保護、排他制御を理解し説明できる。
- ・バッチUAP用ユーザ空間の起動制御文に必要なオペランドを理解し説明できる。

対象者 XDMリレーショナルデータベースシステムを構築・運用する方。

前提知識 「データベース入門」コース、または【ナビ機能付き】データベース基礎」eラーニングコースを修了しているか、または同等の知識があること。

内容

1. XDMシステムの概要
2. データベースの定義と作成
 - (1) データベースの論理構造
 - (2) データベースの物理構造
3. データベースの管理と保守
 - (1) データディクショナリ
 - (2) 機密保護
 - (3) 排他制御
4. データベースの運用
 - (1) XDM/RDシステムの起動と停止
 - (2) データベースの再編成
5. 修了試験

受講料 ¥15,620 (税込)

コースコード: DBJ104 XDM

XDMリレーショナルDB機能と設定 休講

2日間

XDMリレーショナルデータベースシステムを構築する際に必要なデータベースの構造やその定義方法、データベースの管理や維持の方法を学習します。

到達目標

- ・論理構造と物理構造を理解し、説明できる。
- ・表およびインデックスを定義できる。
- ・機密保護、排他制御を理解し、説明できる。
- ・バッチUAP用ユーザ空間を起動できる。

対象者 XDMリレーショナルデータベースシステムを構築・運用する方。

前提知識 「データベース入門」コース、または【ナビ機能付き】データベース基礎」eラーニングコースを修了しているか、または同等の知識があること。

内容

1. XDMシステムの概要
2. データベースの定義と作成
 - (1) データベースの論理構造
 - (2) データベースの物理構造
 - (3) XDM/RDシステムの作成
3. データベースの管理と保守
 - (1) データディクショナリ
 - (2) 機密保護
 - (3) 排他制御
4. データベースの運用
 - (1) XDM/RDシステムの起動と停止
 - (2) データベースの再編成

受講料 ¥55,000 (税込)

コースコード: DBE024 XDM

<eラーニング>
XDM構造型DB機能と設定

18時間

XDM構造型データベースシステムを構築する際に必要なデータベースの構造やその定義方法、データベースの管理や維持の方法を学習します。

到達目標

- ・スキーマ、格納スキーマの適切な構造を定義できる。
- ・データベース実行環境の適切なオプションを選択できる。
- ・データベースの構造変更等の保守ができる。

対象者 XDM構造型データベースシステムを構築・運用する方。

前提知識 「データベース入門」コース、または【ナビ機能付き】データベース基礎」eラーニングコースを修了しているか、または同等の知識があること。

内容

1. XDMシステムの概要
2. データベースの論理構造とデータ操作
3. データベースの格納構造と定義
4. データベースの物理構造と定義
5. プログラムからのデータベース利用
 - (1) 仮想構造
 - (2) データベースの操作機能
6. データベースの作成と保守
7. データベースの管理
 - (1) 排他制御
 - (2) コミット(同期点)処理
 - (3) データベースの障害回復

受講料 ¥55,000 (税込)

コースコード: DBJ105 XDM

XDM構造型DB機能と設定 休講

3日間

XDM構造型データベースシステムを構築する際に必要なデータベースの構造やその定義方法、データベースの管理や維持の方法を学習します。

到達目標

- ・スキーマ、格納スキーマの適切な構造を定義できる。
- ・データベース実行環境の適切なオプションを選択できる。
- ・データベースの構造変更等の保守ができる。

対象者 XDM構造型データベースシステムを構築・運用する方。


前提知識 「データベース入門」コース、または【ナビ機能付き】データベース基礎」eラーニングコースを修了しているか、または同等の知識があること。

内容

1. XDMシステムの概要
2. データベースの論理構造とデータ操作
3. データベースの格納構造と定義
4. データベースの物理構造と定義
5. プログラムからのデータベース利用
 - (1) 仮想構造
 - (2) データベースの操作機能
6. データベースの作成と保守
7. データベースの管理
 - (1) 排他制御
 - (2) コミット(同期点)処理
 - (3) データベースの障害回復

受講料 ¥82,500 (税込)

各コースの詳細(開催時間や注意事項など)、および最新情報は当社Webサイトに掲載しております。お申し込みの際はご確認ください。https://www.hitachi-ac.co.jp/



コースコード: DBE025 XDM

 **<eラーニング>
XDM/DCCM3機能解説と
システム運用**
12時間

XDMによるオンラインシステムを構築、運用するにあたり必要なXDM/DCCM3のメッセージ制御機能とオンラインシステム運用のための機能を説明します。

到達目標

- ・メッセージ制御についてさまざまなオプションを選択し、機能設定できる。
- ・トランザクション定義ができる。

対象者 XDM/DCCM3を使用したオンラインシステムを構築・運用する方。

前提知識 データベースおよびネットワークの基礎知識があること。

内 容

1. XDMシステムの概要
2. メッセージ制御
 - (1) メッセージ受信/送信処理
 - (2) UAPのローディング方式
 - (3) メッセージ編集など
3. オンラインの運用
 - (1) XDMシステムの開始と終了
 - (2) センタ運用
 - (3) 端末運用
4. XDM/DCCM3システム定義例

受講料 ¥37,400 (税込)

コースコード: DBJ103 XDM

 **XDM/DCCM3機能解説と
システム運用** 休 講
2日間

XDMによるオンラインシステムを構築、運用するにあたり必要なXDM/DCCM3のメッセージ制御機能とオンラインシステム運用のための機能を説明します。

到達目標

- ・メッセージ制御についてさまざまなオプションを選択し機能設定できる。
- ・トランザクション定義ができる。

対象者 XDM/DCCM3を使用したオンラインシステムを構築・運用する方。

前提知識 データベースおよびネットワークの基礎知識があること。

内 容

1. XDMシステムの概要
2. メッセージ制御
 - (1) メッセージ受信/送信処理
 - (2) UAPのローディング方式
 - (3) メッセージ編集など
3. オンラインの運用
 - (1) XDMシステムの開始と終了
 - (2) センタ運用
 - (3) 端末運用
4. XDM/DCCM3システム定義例

受講料 ¥55,000 (税込)

コースコード: DBE028 XDM

 **<eラーニング>
XDMシステムの設計と運用**
18時間

XDMによるオンラインシステムを構築、運用する際に必要な効果的なシステムの定義方法や運用の手順、およびそれらの作業方法を学習します。

到達目標

- ・XDM空間を起動できる。
- ・オンラインのさまざまなオプションを選択し性能改善できる。
- ・センタ運用のさまざまなオプションを選択し省力化が図れる。

対象者 XDMシステムの管理者としてシステムの定義作成や運用をする方。


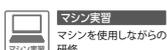
前提知識 「XDM構造型DB機能と設定」コース、または「XDMリレーショナルDB機能と設定」eラーニングコース(3コースすべて)と、「XDM/DCCM3機能解説とシステム運用」コースを修了し、かつVOS3の各種用語や機能についての知識があること。

内 容

1. 概要
2. XDMシステムの構築と運用
 - (1) XDM運用のポイント
3. XDMシステムの管理を支援するツール
 - (1) XDM/AOFE2
 - (2) XDM/PAF
4. XDMの設計指針
 - (1) 性能設計
 - (2) 信頼性設計
 - (3) DB設計
 - (4) DC設計

受講料 ¥78,650 (税込)

各コースの詳細(開催時間や注意事項など)、および最新情報は当社Webサイトに掲載しております。お申し込みの際はご確認ください。 <https://www.hitachi-ac.co.jp/>



日立ストレージ

日立ブロックストレージに関する製品・機能について必要な知識やスキルを修得できます。

● ストレージの基礎および周辺知識を知りたい方

【ストレージ】

音声なし・説明文有
eラーニング

CLE703

【ナビ機能付き】
ストレージ関連者向け
サーバ仮想化技術概説

3 時間

レクチャ

SLV076

日立ストレージ製品概要
-ストレージ基礎・
製品紹介編-

オンライン 1 日間

New

マシン実習

SLV087

初歩から学ぶ 日立ストレージ
GUI/CLIツール
-各ツールの操作を体験する-

オンライン 0.5 日間

New

レクチャ

SLV088

初歩から学ぶ
ストレージ構築のポイント

オンライン 0.5 日間

音声なし・説明文有
eラーニング

SJE708

【ナビ機能付き】
ストレージシステム基礎

8 時間

【周辺知識】

音声有・説明文なし
eラーニング

SJE705

【ナビ機能付き】
SAN概説

5 時間

音声有・説明文なし
eラーニング

SJE016

Fibre Channel 概説
-日立ストレージ・ホストの
接続を理解するために-

4 時間

音声有・説明文なし
eラーニング

SJE017

SATA 入門

2 時間

音声有・説明文なし
eラーニング

SJE028

SCSI 入門
-ストレージインタフェースを
理解するために-

2 時間

音声有・説明文なし
eラーニング

SJE018

SAS (Serial Attached SCSI)
入門-ストレージインタフェース
を理解するために-

2 時間

● 日立ストレージのハードウェア製品特長・構成を知りたい方

レクチャ

SLV076

日立ストレージ製品概要
-ストレージ基礎・
製品紹介編-

オンライン 1 日間

マシン実習

SLV077

日立ストレージハードウェア
-ミッドレンジストレージ編-

オンライン 1 日間

New

レクチャ

SLV088

初歩から学ぶ
ストレージ構築のポイント

オンライン 0.5 日間

※SLV077は、製品シミュレータを使用したストレージ設定操作が体験できます。

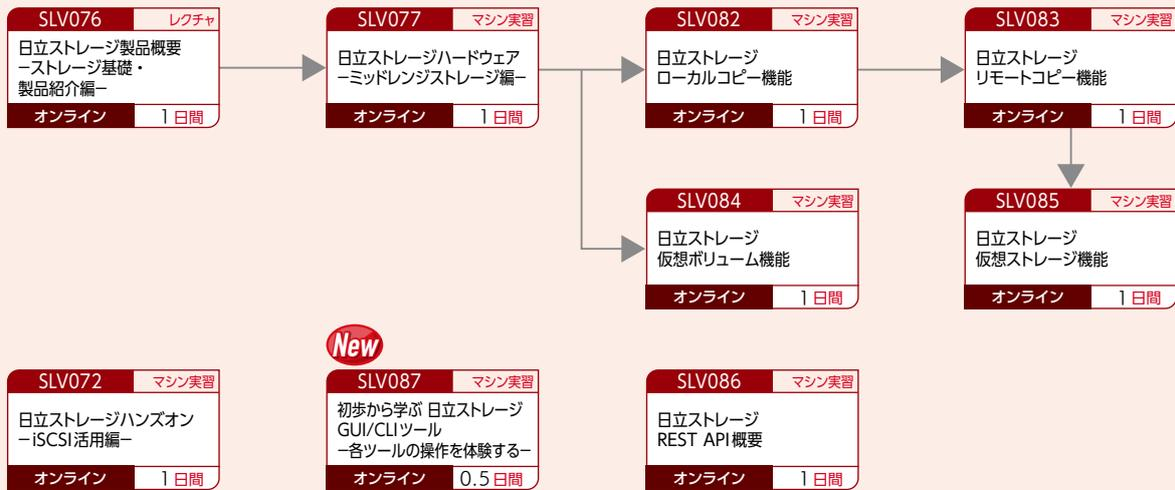
音声有・説明文有 : 説明画面と説明文(音声あり)で学習するタイプのeラーニングです。(説明文を音声で聞くことも可能です)

音声有・説明文なし : 収録した講義画面と講師の音声で、集合研修に参加しているような臨場感ある受講ができるタイプのeラーニングです。(音声再生環境が必須です)

音声なし・説明文有 : 説明画面と説明文(音声なし)で学習するタイプのeラーニングです。(音声再生環境は不要です)

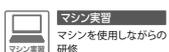
初心者におすすめ : コンピュータ未経験の方が前提知識なく学習できる当該分野の最初のコースです。

● 日立ストレージの各機能を使用したシステムの構築・運用技術を知りたい方



- 音声有・説明文有** : 説明画面と説明文(音声あり)で学習するタイプのeラーニングです。(説明文を音声で聞くことも可能です)
- 音声有・説明文なし** : 収録した講義画面と講師の音声で、集合研修に参加しているような臨場感ある受講ができるタイプのeラーニングです。(音声再生環境が必須です)
- 音声なし・説明文有** : 説明画面と説明文(音声なし)で学習するタイプのeラーニングです。(音声再生環境は不要です)

初心者におすすめ : コンピュータ未経験の方が前提知識なく学習できる当該分野の最初のコースです。



コースコード: SLV087 日立ストレージ **VCR**

初歩から学ぶ 日立ストレージGUI/CLIツール **New**
 マシン実習 1日 各ツールの操作を体験する【バーチャル・クラスルーム】

日立ストレージが提供する各種ツール(GUI/CLI)の導入方法および基本的な操作を学習します。オンラインで各種ツールを使用した演習を行います。

到達目標

- 日立ストレージの各種ツールを説明できる。
- 各種ツールの操作できる機能の違いが理解できる。
- GUIツールのインストールおよび操作ができる。
- CLIツールのインストールおよび操作ができる。

対象者 日立ストレージの設定を担当している方、およびこれから担当する方。

前提知識 特に必要としません。

内容

- GUI/CLIツール概要
- Hitachi Storage Advisor Embedded操作
 - 接続方法
 - サーバ登録、ボリューム作成、LUNマッピング操作など
- Storage Navigator操作
 - インストール、装置登録
 - ストレージ情報の確認
 - ボリューム作成、LUNマッピング操作など
- RAID Manager操作
 - インストール、定義ファイル編集
 - ストレージ情報の確認
 - ボリューム作成、LUNマッピング操作など
- REST API操作
 - ストレージ情報の確認
 - ボリューム作成、LUNマッピング操作など

受講料 ¥27,500 (税込)

コースコード: SLV088 日立ストレージ **VCR**

初歩から学ぶ ストレージ構築のポイント **New**
 レクチャ 1日 【バーチャル・クラスルーム】

日立ストレージの性能に関するポイントや、ストレージ障害発生時の装置状態、アラート情報の確認方法、ストレージシステム構築時に必要となるハードウェア、ソフトウェアなど、日立ストレージを使用したシステムを構築するために、知っておきたい内容を学習します。

到達目標

- 日立ストレージの性能に関するポイントが説明できる。
- 装置の状態、アラート情報の確認ができる。
- ストレージシステム構築に必要なハードウェア、ソフトウェアが理解できる。

対象者 日立ストレージを担当する営業、SEの方。

前提知識 日立ストレージに関する知識をお持ちのこと。

内容

- 日立ストレージ紹介
- 日立ストレージ性能ポイント
- 装置状態の確認
- ストレージ製品利用例

受講料 ¥27,500 (税込)

コースコード: SLV083 日立ストレージ **VCR**

日立ストレージ リモートコピー機能
 マシン実習 1日 【バーチャル・クラスルーム】

日立ストレージリモートコピー機能(TrueCopy、Universal Replicator)の基本機能、システム構成、ペア操作について学習します。

到達目標

- TrueCopyの知識を修得し、操作・設定ができる。
- Universal Replicatorの知識を修得し、操作・設定ができる。

対象者 日立ストレージのリモートコピー機能TrueCopy、Universal Replicatorの技術の修得をめざす方。

前提知識 「日立ストレージ ローカルコピー機能」コースを修了しているか、または同等の知識があること。

内容

- TrueCopy
 - 基本機能
 - 状態遷移 システム構成(RAID Manager含む) ペア操作
- Universal Replicator
 - 基本機能
 - 状態遷移 システム構成(RAID Manager含む) ペア操作
- 発展的なりリモートコピー構成

受講料 ¥38,500 (税込)

コースコード: SLV085 日立ストレージ **VCR**

日立ストレージ 仮想ストレージ機能
 マシン実習 1日 【バーチャル・クラスルーム】

global virtualizationの概要と、global virtualizationをベースとした機能であるnondisruptive migration、global-active deviceの基本機能、システム構成、操作について学習します。

到達目標

- global virtualizationの概要を修得し、操作・設定ができる。
- nondisruptive migrationやglobal-active deviceの知識を修得し、操作・設定ができる。

対象者 ストレージの仮想化機能global virtualizationの技術の修得をめざす方。

前提知識 「日立ストレージ リモートコピー機能」コースを修了しているか、または同等の知識があること。

内容

- global virtualization
 - 仮想ストレージ解説、仮想ストレージの作成
- nondisruptive migration
 - 基本機能
 - システム構成、操作(ボリューム移行)
- global-active device
 - 基本機能
 - システム構成、操作

受講料 ¥38,500 (税込)

コースコード: SLV076 日立ストレージ **VCR**

日立ストレージ製品概要
 レクチャ 1日 【バーチャル・クラスルーム】

Hitachi Storage Solutions製品の基礎知識、提案および見積りの手順について学習します。

到達目標

- Hitachi Storage Solutionsの基礎知識、提案、見積りに必要な事項を修得し、カタログを用いてHitachi Storage Solutionsの製品説明ができる。
- 顧客のニーズを把握できるようになる。

対象者 顧客に対しHitachi Storage Solutionsに関する最適なシステムの提案技術の修得をめざす営業・SEの方。

前提知識 特に必要としません。

内容

- ストレージと基礎知識
- ストレージ製品ラインアップと特徴
- 日立ストレージソフトウェアおよびソリューション
- 日立ストレージ管理ソフトウェア
- 日立ストレージ提案・見積り

受講料 ¥25,300 (税込)

コースコード: SJE708 日立ストレージ

<eラーニング>【ナビ機能付き】
 eラーニング 8時間 ストレージシステム基礎

ストレージ(ディスク、テープ)に関する基本事項を学習します。

到達目標 ストレージに関する基本的な用語を理解でき、業務に活用できる。

対象者 ストレージに関する業務をこれから始める方。

前提知識 特に必要としません。

内容

- ディスクシステムとは
 - ディスクシステムの位置付け
- ディスクシステム基礎技術
 - RAID技術
 - ストレージインタフェース(オープンシステム・メインフレーム)
 - ネットワークを使用したストレージ
 - サーバ関連事項
- テープバックアップ
 - バックアップの必要性、テープバックアップを実現する要素
 - テープ関連基礎知識
- 修了試験

受講料 ¥15,400 (税込)

各コースの詳細(開催時間や注意事項など)、および最新情報は当社Webサイトに掲載しております。お申し込みの際はご確認ください。https://www.hitachi-ac.co.jp/

コースコード: SLV077 日立ストレージ **VCR**

日立ストレージハードウェアミッドレンジストレージ編
【バーチャル・クラスルーム】

1日間

ハードウェアについては、製品ラインアップとオプション構成などハードウェアシステム構成ができる知識、ソフトウェア関連では、基本ソフトウェアの操作・設定ができる知識について学習します。なお、GUI操作も体験していただけます。

到達目標

- ハードウェアシステム構成ができる知識を修得できる。
- オープン系ソフトウェアの操作・設定ができる。

対象者 日立ミッドレンジストレージについて基本的な技術の修得をめざす方。

前提知識 「日立ストレージ製品概要—ストレージ基礎・製品紹介編—」コースを修了しているか、または同等の知識があること。

内容

- 日立ストレージ概要
- ハードウェア
 - 全体構成
 - ハードウェアコンポーネント
- 内部動作
 - Read・Write時の内部動作
- 基本ソフトウェア
 - Hitachi Storage Advisor Embedded
 - Device Manager-Storage Navigator
 - 基本ソフトウェア機能概要

受講料 ¥38,500 (税込)

コースコード: SLV082 日立ストレージ **VCR**

日立ストレージ ローカルコピー機能
【バーチャル・クラスルーム】

1日間

ShadowImage、Thin Imageの基本機能、RAID Managerおよびペア操作 (RAID Manager) について学習します。なお、バーチャル・クラスルームは、シミュレータを使用して実習を行います。

到達目標

- ShadowImageの知識を修得し、操作・設定ができる。
- Thin Imageの知識を修得し、操作・設定ができる。

対象者 日立ストレージのボリュームコピー系機能 ShadowImage、Thin Imageの技術の修得をめざす方。

前提知識 「日立ストレージハードウェアミッドレンジストレージ編—」コースを修了しているか、または同等の知識があること。

内容

- ShadowImage
 - 基本機能、ペア操作と状態遷移、ペア操作
- Thin Image
 - 基本機能、ペア操作と状態遷移、ペア操作
- RAID Manager概要
- ShadowImage、Thin Image操作

受講料 ¥55,000 (税込)

コースコード: SLV084 日立ストレージ **VCR**

日立ストレージ 仮想ボリューム機能
【バーチャル・クラスルーム】

1日間

日立ストレージの仮想化機能 Universal Volume Manager、Dynamic Provisioning、Dynamic Tieringの基本機能、システム構成、設定について学習します。なお、バーチャル・クラスルームは、シミュレータを使用して実習を行います。

到達目標

- Universal Volume Managerの知識を修得し、操作・設定ができる。
- Dynamic Provisioningの知識を修得し、操作・設定ができる。
- Dynamic Tieringの知識を修得し、操作・設定ができる。
- active flashの知識を修得し、操作・設定ができる。

対象者 日立ブロックストレージの仮想化機能 Universal Volume Manager、Dynamic Provisioning、Dynamic Tiering、active flashの技術の修得をめざす方。

前提知識 「日立ストレージハードウェアミッドレンジストレージ編—」コースを修了しているか、または同等の知識があること。

内容

- Universal Volume Manager (UVM)
 - 基本機能、システム設定・操作
 - データ移行概要
- Dynamic Provisioning (HDP)
 - 基本機能、システム構成
 - 操作 (仮想ボリューム、プール作成、ホスト接続)
- Dynamic Tiering (HDT)
 - 基本機能、システム構成、操作概要 (スケジューリングなど)
- Active flash
 - 基本機能、操作概要

受講料 ¥55,000 (税込)

コースコード: SLV072 日立ストレージ **VCR**

日立ストレージハンズオン—iSCSI活用編—
【バーチャル・クラスルーム】

1日間

仮想化環境下で、iSCSIストレージを使用するための設定、サーバ、ストレージ間でのiSCSIを使用した接続、また、日立ストレージのリモートコピー機能、外部ストレージ接続機能での筐体間接続にiSCSIを使用する際の接続方法、注意事項など実機を通して学習します。

到達目標

- 仮想化環境下でiSCSIストレージの導入方法を理解できる。
- サーバとストレージ間をiSCSIを使用して接続できる。
- 日立ストレージのリモートコピー機能、外部ストレージ接続機能でiSCSIを活用できる。

対象者

- 仮想化環境を構築される方。
- 日立ストレージをiSCSIインタフェースで導入される方。

前提知識

- サーバ仮想化に関する知識があること。
- 日立ストレージに関する知識があること。
- 日立ストレージのリモートコピー、外部ストレージ接続機能の知識があること。

内容

- iSCSI概要
 - iSCSIとは
 - iSCSI導入メリット
 - iSCSI技術要素 Target、iSCSI NAME、セキュリティ (CHAP認証)
- サーバ、iSCSIストレージ接続
 - 接続概要
 - チャップ認証設定
 - LUNセキュリティ設定
 - 接続実習
- 仮想化環境でのiSCSIストレージ導入
 - システム構成
 - データストア用ボリュームの作成から認識まで
 - 実習
- 日立ストレージ各種機能でのiSCSI活用
 - 外部ストレージ接続機能 (Universal Volume Manager) 機能概要、筐体間接続設定、注意事項
 - UVM接続実習
 - リモートコピー機能 (TrueCopy/Universal Replicator) 機能概要、筐体間接続設定、注意事項
 - リモートコピー接続実習
- iSCSI接続トラブルシューティング

受講料 ¥55,000 (税込)

コースコード: SLV086 日立ストレージ **VCR**

日立ストレージ REST API概要
【バーチャル・クラスルーム】

1日間

REST APIの基本的な使用方法から、ストレージの設定、管理方法をマシン実習を通して学習します。

到達目標

- REST APIの基本的な使用方法が理解できる。
- REST APIを使用してストレージの設定ができる。
- REST APIを使用してストレージの情報を確認できる。

対象者 ストレージの運用・管理を行う方。

前提知識 日立ストレージに関する知識をお持ちのこと。

内容

- REST APIとは
 - REST API概要
- REST API操作
 - RESTクライアントインストール
 - 認証 (ベーシック認証、セッション認証)
 - ストレージ情報確認、設定操作
- REST API演習
 - ストレージ設定、情報の確認などの演習

受講料 ¥38,500 (税込)

各コースの詳細 (開催時間や注意事項など)、および最新情報は当社Webサイトに掲載しております。お申し込みの際はご確認ください。 <https://www.hitachi-ac.co.jp/>

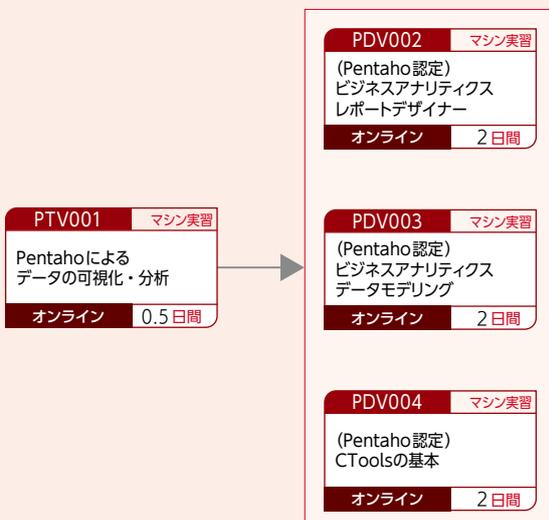
Pentaho

データ統合・分析基盤であるPentahoを使用したデータの統合処理や、分析・可視化に必要な機能や操作等の技術が修得できます。

● Pentahoを使ってデータ操作・参照したい方

PDV001	マシン実習
(Pentaho認定) ビジネスアナリティクス ユーザーコンソール	
オンライン	1日間

● PentahoのBI機能を使ったデータ分析をしたい方



● Pentahoを使用してデータ統合をしたい方



音声有・説明文有 : 説明画面と説明文(音声あり)で学習するタイプのeラーニングです。(説明文を音声で聞くことも可能です)

音声有・説明文なし : 収録した講義画面と講師の音声で、集合研修に参加しているような臨場感ある受講ができるタイプのeラーニングです。(音声再生環境が必須です)

音声なし・説明文有 : 説明画面と説明文(音声なし)で学習するタイプのeラーニングです。(音声再生環境は不要です)

初心者におすすめ : コンピュータ未経験の方が前提知識なく学習できる当該分野の最初のコースです。

コースコード: PDV001 Pentaho **VCR**

(Pentaho認定) ビジネスアナリティクス ユーザーコンソール
【バーチャル・クラスルーム】

1日間

ビジネス上の意思決定にビジネスインテリジェンスを利用するユーザーに対して、Pentaho製品の円滑なスタートを提供します。また、このコースはすべてのビジネス・アナリティクスとデータ統合の学習のための出発点となり、より高度なトピックのための前提条件となります。

到達目標 インタラクティブレポート、アナライザ、レポートデザイナー、およびダッシュボードデザイナーの主な機能を説明できる。

対象者 ビジネスユーザーの方、ビジネスアナリストをめざす方、データアナリスト・Pentaho管理者・Pentahoサポートを担当する方。

前提知識 特に必要としません。

内容

1. Pentahoビジネスアナリティクス入門
2. インタラクティブレポートによるレポート作成
3. アナライザによるレポート作成
4. ダッシュボードデザイナーによるダッシュボード作成

受講料 ¥110,000 (税込)

コースコード: PTV001 Pentaho **VCR**

Pentahoによるデータの可視化・分析
【バーチャル・クラスルーム】

0.5日

Pentahoのアナライザーレポート機能などを用いた、データの可視化および分析について学習します。

到達目標

- ・データ分析の処理方法であるOLAP(Online Analytical Processing)の概要を説明できる。
- ・Pentahoを用いてデータを可視化、分析できる。

対象者 Pentahoによるデータの可視化、分析について学びたい方。

前提知識 Microsoft Windowsの基本的な操作についての知識があること。

内容

1. Pentahoのデータ可視化、分析機能概要
 - (1) 概要
 - (2) アナライザーレポート機能
 - (3) その他のレポート機能
2. アナライザーレポート機能による可視化、分析
 - (1) OLAP分析の概要
 - (2) グラフ種別
 - (3) データ分析演習
3. データ分析演習
 - (1) 仮説の作成
 - (2) 分析と仮説の検証

受講料 ¥38,500 (税込)

コースコード: PDV002 Pentaho **VCR**

(Pentaho認定) ビジネスアナリティクス レポートデザイナー
【バーチャル・クラスルーム】

2日間

Pentahoレポートデザイナーにより、レポートのデザイン、作成、パブリッシュ方法を修得します。また、データソースへのアクセスからデザイン要素の追加までビジネスレポート作成に必要なすべてのステップを学習できます。

到達目標

- ・レポートデザイナーの主要な特徴を説明できる。
- ・データソースに接続してクエリーデザインツールによりレポートのためのクエリーが書ける。
- ・さまざまなデータを使用して要素をデザインできる。
- ・レポート要素をフォーマットして、条件フォーマットをレポート要素に適用できる。
- ・ハイパーリンクとパラメーターをレポートに追加できる。
- ・レポートデザイナーでチャートとサブレポートを使える。
- ・レポート内でリソースファイルを使うことができる。
- ・レポートウィザードを使ってレポートを作成できる。

対象者 ビジネスアナリストをめざす方、Pentahoサポートを担当する方。

前提知識 特に必要としません。

内容

1. Pentahoビジネスアナリティクス入門
2. レポートデザイナーによるレポート作成
3. 高度なレポートインテグレーション
4. レポートウィザードによるレポート作成

受講料 ¥209,000 (税込)

コースコード: PDV003 Pentaho **VCR**

(Pentaho認定) ビジネスアナリティクス データモデリング
【バーチャル・クラスルーム】

2日間

Pentahoメタデータエディターやスキーマワークベンチを使って、インタラクティブレポートやアナライザーで使用するデータモデルの作成を行います。

到達目標

- ・データソースウィザードを使用してCSVファイルからデータモデルを作成できる。
- ・Pentahoメタデータエディターを使って、複雑なDBテーブルやレポートデータに対するセキュリティパラメータの設定をするためのビジネス言語定義が行える。
- ・OLAP、ROLAP、ディメンショナル・モデリングを説明できる。
- ・Mondrianスキーマの機能と目的を説明できる。
- ・Pentahoアナライザーの基本的なキューブを作成するために、スキーマワークベンチを使える。
- ・ヒエラルキー・レベル・計算メンバーを含むスタースキーマを作成するために、スキーマワークベンチを使える。
- ・スキーマワークベンチ内でMondrianスキーマをテストするために基本的なMDXクエリーを書ける。
- ・Mondrianスキーマへのアクセスを管理するため、どのようにスキーマワークベンチのロールを使うか説明できる。

対象者 ビジネスアナリスト、データアナリストをめざす方、Pentahoサポートを担当する方。

前提知識 特に必要としません。

内容

1. Pentahoビジネスアナリティクス入門
2. Pentahoによるデータソースの動き
3. OLAP/ROLAPとディメンショナル・モデリング
4. スキーマワークベンチの使用

受講料 ¥209,000 (税込)

コースコード: PDV004 Pentaho **VCR**

(Pentaho認定) CToolsの基本
【バーチャル・クラスルーム】

2日間

リッチなユーザー体験を提供するピクセルパーフェクトなダッシュボードの作成方法について学習します。

到達目標

- ・ダッシュボードデザインのためのトップ・ボトムアプローチが説明できる。
- ・DCFのようなダッシュボードフレームワークの目的を説明できる。
- ・コアのCTools(CDA、CDE、CCC)が使えて、その目的が説明できる。
- ・CToolsの中で使用されるテクノロジーが説明できる。
- ・CToolsトレーニング環境が説明できる。
- ・CDEを使ったダッシュボードのためのレイアウトが作成できる。
- ・CDEのライフサイクルの背景となる主要コンセプトが説明できる。
- ・CDEデータソースパースペクティブが説明できる。
- ・Mondrianデータソースをダッシュボードに追加できる。
- ・CCCとCCC2が説明できる。
- ・チャートや表がダッシュボードに追加できる。
- ・チャートカスタマイズのための拡張ポイントを見つけるためドキュメントを使える。
- ・パラメータコンポーネントをダッシュボードに追加できる。
- ・セレクターやウィジェットをダッシュボードに追加できる。

対象者 ビジネスアナリストをめざす方。

前提知識 「(Pentaho認定) ビジネスアナリティクス」コースを修了しているか、または同等の知識があること。

内容

1. ダッシュボードデザイン
2. CToolsのアーキテクチャ
3. CDF/CDE入門
4. CDAによるダッシュボードデータソースの作成
5. ダッシュボードへのコンポーネント追加
6. CCCによるチャートの設定
7. コンポーネント間の相互利用
8. CCGとCDAのエクスポート機能

受講料 ¥209,000 (税込)

コースコード: PTV002 Pentaho **VCR**

データ加工・統合入門
—Pentahoを用いて—
【バーチャル・クラスルーム】

1日間

データ統合に必要なETL処理について、データ加工の考え方やポイントを学習します。また、PentahoのPDI(Pentaho Data Integration)機能を使用した、ETL処理の定義・実行操作を学習します。

到達目標

- ・データ統合を目的としたETL(Extract/Transform/Load)処理のポイントを説明できる。
- ・Pentahoを用いてETL処理を定義・実行できる。

対象者 業務でデータ統合を実現する方法を学びたい方、Pentahoを使用したシステムの提案、導入を担当する営業、SEの方。


前提知識 Microsoft Windowsの基本的な操作についての知識があること。

内容

1. ETL概要
 - (1) ETLとは
 - (2) ETLにおけるデータ加工のポイント
2. Pentaho概要
 - (1) Pentahoの概要と構成
 - (2) PDIの用語・概念
3. データの名寄せ
 - (1) 名寄せとは
 - (2) 名寄せのポイント
 - (3) PDIでの設定・実行例
 - (4) 演習
4. データのクレンジング
 - (1) クレンジングとは
 - (2) クレンジングのポイント
 - (3) PDIでの設定・実行例
 - (4) 演習

受講料 ¥66,000 (税込)

各コースの詳細(開催時間や注意事項など)、および最新情報は当社Webサイトに掲載しております。お申し込みの際はご確認ください。https://www.hitachi-ac.co.jp/



コースコード: PDV005 Pentaho

VCR



(Pentaho認定) データ統合の基本 【バーチャル・クラスルーム】

3日間

Pentahoデータ統合を活用し、生産性を向上させるスキルを修得できます。また、Pentahoのデータ統合機能を使用して、さまざまなアプリケーションにデータを配信する方法を学習できます。

到達目標

- ステップやホップを含む基本的なデータ変換の作成、プレビュー、実行ができる。
- データ変換の結果をメトリクスビューやログビューで確認できる。
- 基本的なセキュリティを含むPentahoエンタープライズレポジトリを設定できる。
- Pentahoエンタープライズレポジトリを使用できる。
- データ変換ステップのためのエラーハンドリングができる。
- データベース接続を作成してデータベース探索が行える。
- データ変換の作成が行える。
- ストリーム上での複雑な計算を行うデータ変換の作成できる。
- パラメータや環境変数を使った繰り返しのデータ変換を作成できる。
- データ補正データクレンジングにPentahoデータ統合を使用できる。
- 異なるデータソースへデータをロードできる。
- ジョブを作成できる。
- データ変換やジョブのためのログを設定し、結果を検証できる。
- Pentahoデータ統合、Pentahoエンタープライズコンソールから、スケジュールしてモニタリングできる。

対象者

データアナリストをめざす方。

前提知識

特に必要としません。

内容

1. 基本的なデータ変換の作成、プレビュー、実行
2. メトリクスビューやログビュー
3. Pentahoエンタープライズレポジトリ
4. エラーハンドリング
5. データベース接続
6. 各種データ変換
7. データ統合
8. ジョブの作成

受講料

¥308,000 (税込)

各コースの詳細(開催時間や注意事項など)、および最新情報は当社Webサイトに掲載しております。お申し込みの際はご確認ください。<https://www.hitachi-ac.co.jp/>



マシン実習
マシンを使用しながらの
研修



グループ演習
グループ演習を中心と
した研修



レクチャ
座学による研修



eラーニング
インターネット接続による
自己学習



その他



バーチャル・クラスルーム
インターネット接続による
オンライン研修

HITACHI

Inspire the Next

各種研修サービスに関するお問い合わせ

地 区	T E L	F A X
東 京	03-5471-8962	03-5471-2564
大 阪	06-4797-7360	06-4797-7361
名 古 屋	052-269-8940	052-261-8276
広 島	082-546-6172	082-546-6173
福 岡	092-844-7522	092-844-7580

日立講習会お問い合わせ窓口 ▶ <https://www.hitachi-ac.co.jp/inquiry/index.html>